

CUENTA PÚBLICA - MUNICIPIO ARANDAS

ESTADO DE SITUACIÓN FINANCIERA

DEL 1 DE ENERO AL 31 DE DICIEMBRE DE 2022

CTA.	CONCEPTO	2022	2021	CTA	CONCEPTO	2022	2021
10000	ACTIVO			20000	PASIVO		
11000	ACTIVO CIRCULANTE			21000	PASIVO CIRCULANTE		
11100	EFFECTIVO Y EQUIVALENTES	12,872,712.63	18,201,521.57	21100	CUENTAS POR PAGAR A CORTO PLAZO	1,577,152.51	1,039,635.82
11110	Efectivo	111,550.00	87,000.00	21110	Servicios personales por pagar a corto plazo	0.00	0.00
11120	Bancos/Tesorería	12,620,229.91	18,021,649.81	21120	Proveedores por pagar a corto plazo	0.00	0.00
11130	Bancos/Dependencias y otros	0.00	0.00	21130	Contratistas por obras públicas por pagar a corto plazo	0.00	0.00
11140	Inversiones temporales (hasta 3 meses)	0.00	71.33	21140	Participaciones y aportaciones por pagar a corto plazo	0.00	0.00
11150	Fondos con afectación específica	140,932.72	92,800.43	21150	Transferencias otorgadas por pagar a corto plazo	0.00	0.00
11160	Depósitos de fondos de terceros en garantía y/o administración	0.00	0.00	21160	Intereses, comisiones y otros gastos de la deuda pública por pagar a corto plazo	0.00	0.00
11190	Otros efectivos y equivalentes	0.00	0.00	21170	Retenciones y contribuciones por pagar a corto plazo	1,577,152.51	1,039,635.82
11200	DERECHOS A RECIBIR EFFECTIVO O EQUIVALENTES	582,655.35	438,962.54	21180	Devoluciones de la ley de ingresos por pagar a corto plazo	0.00	0.00
11210	Inversiones financieras de corto plazo	0.00	0.00	21190	Otras cuentas por pagar a corto plazo	0.00	0.00
11220	Cuentas por cobrar a corto plazo	504,832.11	369,968.98	21200	DOCUMENTOS POR PAGAR A CORTO PLAZO	0.00	0.00
11230	Deudores diversos por cobrar a corto plazo	77,823.24	68,993.56	21210	Documentos comerciales por pagar a corto plazo	0.00	0.00
11240	Ingresos por recuperar a corto plazo	0.00	0.00	21220	Documentos con contratistas por obras públicas por pagar a corto plazo	0.00	0.00
11250	Deudores por anticipos de la tesorería a corto plazo	0.00	0.00	21290	Otros documentos por pagar a corto plazo	0.00	0.00
11260	Préstamos otorgados a corto plazo	0.00	0.00	21300	PORCIÓN A CORTO PLAZO DE LA DEUDA PÚBLICA A LARGO PLAZO	0.00	0.00
11290	Otros derechos a recibir efectivo o equivalentes a corto plazo	0.00	0.00	21310	Porción a corto plazo de la deuda pública interna	0.00	0.00
11300	DERECHOS A RECIBIR BIENES O SERVICIOS	0.00	0.00	21320	Porción a corto plazo de la deuda pública externa	0.00	0.00
11310	Anticipo a proveedores por adquisición de bienes y prestación de servicios a corto plazo	0.00	0.00	21330	Porción a corto plazo de arrendamiento financiero	0.00	0.00
11320	Anticipo a proveedores por adquisición de bienes inmuebles y muebles a corto plazo	0.00	0.00	21400	TÍTULOS Y VALORES A CORTO PLAZO	0.00	0.00
11330	Anticipo a proveedores por adquisición de bienes intangibles a corto plazo	0.00	0.00	21410	Títulos y valores de la deuda pública interna a corto plazo	0.00	0.00
11340	Anticipo a contratistas por obras públicas a corto plazo	0.00	0.00	21420	Títulos y valores de la deuda pública externa a corto plazo	0.00	0.00
11390	Otros derechos a recibir bienes o servicios a corto plazo	0.00	0.00	21500	PASIVOS DIFERIDOS A CORTO PLAZO	0.00	0.00
11400	INVENTARIOS	0.00	0.00	21510	Ingresos cobrados por adelantado a corto plazo	0.00	0.00
11410	Inventario de mercancías para venta	0.00	0.00	21520	Intereses cobrados por adelantado a corto plazo	0.00	0.00
11420	Inventario de mercancías terminadas	0.00	0.00	21590	Otros pasivos diferidos a corto plazo	0.00	0.00
11430	Inventario de mercancías en proceso de elaboración	0.00	0.00	21600	FONDOS Y BIENES DE TERCEROS EN GARANTÍA Y/O ADMINISTRACIÓN A CORTO PLAZO	0.00	0.00
11440	Inventario de materias primas, materiales y suministros para producción	0.00	0.00	21610	Fondos en garantía a corto plazo	0.00	0.00
11450	Bienes en tránsito	0.00	0.00	21620	Fondos en administración a corto plazo	0.00	0.00
11500	ALMACENES	0.00	0.00	21630	Fondos contingentes a corto plazo	0.00	0.00
11510	Almacén de materiales y suministro para el consumo	0.00	0.00	21640	Fondos de fideicomisos, mandatos y contratos análogos a corto plazo	0.00	0.00
11600	ESTIMACIÓN POR PÉRDIDA O DETERIORO DE ACTIVOS CIRCULANTES	0.00	0.00	21650	Otros fondos de terceros en garantía y/o administración a corto plazo	0.00	0.00
11610	Estimaciones para cuentas incobrables por derechos a recibir efectivo o equivalentes	0.00	0.00	21660	Valores y bienes en garantía a corto plazo	0.00	0.00
11620	Estimación por deterioro de inventarios	0.00	0.00	21700	PROVISIONES A CORTO PLAZO	0.00	0.00
11900	OTROS ACTIVOS CIRCULANTES	0.00	0.00	21710	Provisión para demandas y juicios a corto plazo	0.00	0.00
11910	Valores en garantía	0.00	0.00	21720	Provisión para contingencias a corto plazo	0.00	0.00
11920	Bienes en garantía (excluye depósitos de fondos)	0.00	0.00	21790	Otras provisiones a corto plazo	0.00	0.00
11930	Bienes derivados de embargos, decomisos, aseguramientos y dación en pago	0.00	0.00	21900	OTROS PASIVOS A CORTO PLAZO	0.00	0.00
11940	Adquisición con fondos de terceros	0.00	0.00	21910	Ingresos por clasificar	0.00	0.00
				21920	Recaudación por participar	0.00	0.00
				21990	Otros pasivos circulantes	0.00	0.00
12000	ACTIVO NO CIRCULANTE				PASIVOS CIRCULANTES	1,577,152.51	1,039,635.82
12100	INVERSIONES FINANCIERAS A LARGO PLAZO	0.00	0.00				
12110	Inversiones a largo plazo	0.00	0.00	22000	PASIVO NO CIRCULANTE		
12120	Títulos y valores a largo plazo	0.00	0.00	22100	CUENTAS POR PAGAR A LARGO PLAZO	0.00	0.00
12130	Fideicomisos, mandatos y contratos análogos	0.00	0.00	22110	Proveedores por pagar a largo plazo	0.00	0.00
12140	Participaciones y aportaciones de capital	0.00	0.00	22120	Contratistas por obras públicas por pagar a largo plazo	0.00	0.00
12200	DERECHOS A RECIBIR EFFECTIVO O EQUIVALENTES A LARGO PLAZO	0.00	0.00	22200	DOCUMENTOS POR PAGAR A LARGO PLAZO	0.00	0.00
12210	Documentos por cobrar a largo plazo	0.00	0.00	22210	Documentos comerciales por pagar a largo plazo	0.00	0.00
12220	Deudores diversos a largo plazo	0.00	0.00	22220	Documentos con contratistas por obras públicas por pagar a largo plazo	0.00	0.00
12230	Ingresos por recuperar a largo plazo	0.00	0.00	22290	Otros documentos por pagar a largo plazo	0.00	0.00
12240	Préstamos otorgados a largo plazo	0.00	0.00	22300	DEUDA PÚBLICA A LARGO PLAZO	14,587,671.60	16,998,356.86
12290	Otros derechos a recibir efectivo o equivalentes a largo plazo	0.00	0.00	22310	Títulos y valores de la deuda pública interna a largo plazo	0.00	0.00
12300	BIENES INMUEBLES, INFRAESTRUCTURA Y CONSTRUCCIONES EN PROCESO	48,963,610.07	48,963,610.07	22320	Títulos y valores de la deuda pública externa a largo plazo	0.00	0.00
12310	Terrenos	4,546,939.48	4,546,939.48	22330	Préstamos de la deuda pública interna por pagar a largo plazo	14,587,671.60	16,998,356.86
12320	Viviendas	0.00	0.00	22340	Préstamos de la deuda pública externa por pagar a largo plazo	0.00	0.00
12330	Edificios no habitacionales	41,868,885.35	41,868,885.35	22350	Arrendamiento financiero por pagar a largo plazo	0.00	0.00
12340	Infraestructura	2,547,785.24	2,547,785.24	22400	PASIVOS DIFERIDOS A LARGO PLAZO	0.00	0.00
12350	Construcciones en proceso en bienes de dominio público	0.00	0.00	22410	Créditos diferidos a largo plazo	0.00	0.00
12360	Construcciones en proceso en bienes propios	0.00	0.00	22420	Intereses cobrados por adelantado a largo plazo	0.00	0.00
12390	Otros bienes inmuebles	0.00	0.00	22490	Otros pasivos diferidos a largo plazo	0.00	0.00
12400	BIENES MUEBLES	56,646,142.36	50,506,824.56	22500	FONDOS Y BIENES DE TERCEROS EN GARANTÍA Y/O ADMINISTRACIÓN A LARGO PLAZO	0.00	0.00
12410	Mobiliario y equipo de administración	9,278,822.61	8,822,736.33	22510	Fondos en garantía a largo plazo	0.00	0.00
12420	Mobiliario y equipo educacional y recreativo	2,612,862.20	2,469,259.17	22520	Fondos en administración a largo plazo	0.00	0.00
12430	Equipo e instrumental médico y de laboratorio	2,146,788.73	1,597,923.13	22530	Fondos contingentes a largo plazo	0.00	0.00
12440	Vehículos y equipo de transporte	34,044,482.38	29,282,731.38	22540	Fondos de fideicomisos, mandatos y contratos análogos a largo plazo	0.00	0.00
12450	Equipo de defensa y seguridad	1,122,104.20	1,122,104.20	22550	Otros fondos de terceros en garantía y/o administración a largo plazo	0.00	0.00

000001

CUENTA PÚBLICA - MUNICIPIO ARANDAS
ESTADO DE SITUACIÓN FINANCIERA
DEL 1 DE ENERO AL 31 DE DICIEMBRE DE 2022

CTA.	CONCEPTO	2022	2021	CTA	CONCEPTO	2022	2021
12460	Maquinaria, otros equipos y herramientas	7,166,842.24	6,951,070.35	22560	Valores y bienes en garantía a largo plazo	0.00	0.00
12470	Colecciones, obras de arte y objetos valiosos	274,240.00	261,000.00	22600	PROVISIONES A LARGO PLAZO	0.00	0.00
12480	Activos biológicos	0.00	0.00	22610	Provisión para demandas y juicios a largo plazo	0.00	0.00
12500	ACTIVOS INTANGIBLES	2,792,305.46	2,792,305.46	22620	Provisión para pensiones a largo plazo	0.00	0.00
12510	Software	2,746,367.14	2,746,367.14	22630	Provisión para contingencias a largo plazo	0.00	0.00
12520	Patentes, marcas y derechos	0.00	0.00	22690	Otras provisiones a largo plazo	0.00	0.00
12530	Concesiones y franquicias	0.00	0.00				
12540	Licencias	45,938.32	45,938.32				
12590	Otros activos intangibles	0.00	0.00				
12600	DEPRECIACIÓN, DETERIORO Y AMORTIZACIÓN ACUMULADA DE BIENES	-54,214,994.18	-46,754,694.55	30000	HACIENDA PÚBLICA/ PATRIMONIO		
12610	Depreciación acumulada de bienes inmuebles	-12,277,560.57	-10,883,326.69	31000	HACIENDA PÚBLICA/ PATRIMONIO CONTRIBUIDO	0.00	0.00
12620	Depreciación acumulada de infraestructura	-815,291.28	-713,379.87	31100	Aportaciones	0.00	0.00
12630	Depreciación acumulada de bienes muebles	-38,329,836.87	-32,398,858.53	31200	Donaciones de capital	0.00	0.00
12640	Deterioro acumulado de activos biológicos	0.00	0.00	31300	Actualización de la hacienda pública/patrimonio	0.00	0.00
12650	Amortización acumulada de activos intangibles	-2,792,305.46	-2,759,129.46	32000	HACIENDA PÚBLICA/PATRIMONIO GENERADO	51,477,607.58	56,110,536.97
12700	ACTIVOS DIFERIDOS	0.00	0.00	32100	Resultado del ejercicio (ahorro/desahorro)	-4,632,929.39	7,780,055.47
12710	Estudios, formulación y evaluación de proyectos	0.00	0.00	32200	Resultado de ejercicios anteriores	56,110,536.97	48,330,481.50
12720	Derechos sobre bienes en régimen de arrendamiento financiero	0.00	0.00	32300	REVALUOS	0.00	0.00
12730	Gastos pagados por adelantado a largo plazo	0.00	0.00	32310	Revalúo de bienes inmuebles	0.00	0.00
12740	Anticipos a largo plazo	0.00	0.00	32320	Revalúo de bienes muebles	0.00	0.00
12750	Beneficios al retiro de empleados pagados por adelantado	0.00	0.00	32330	Revalúo de bienes intangibles	0.00	0.00
12790	Otros activos diferidos	0.00	0.00	32390	Otros revalúos	0.00	0.00
12800	ESTIMACIÓN POR PÉRDIDA O DETERIORO DE ACTIVOS NO CIRCULANTES	0.00	0.00	32400	RESERVAS	0.00	0.00
12810	Estimaciones por pérdida de cuentas incobrables de documentos por cobrar a largo plazo	0.00	0.00	32410	Reservas de patrimonio	0.00	0.00
12820	Estimaciones por pérdida de cuentas incobrables de deudores diversos por cobrar a largo plazo	0.00	0.00	32420	Reservas territoriales	0.00	0.00
12830	Estimaciones por pérdida de cuentas incobrables de ingresos por cobrar a largo plazo	0.00	0.00	32430	Reservas por contingencias	0.00	0.00
12840	Estimaciones por pérdida de cuentas incobrables de préstamos otorgados a largo plazo	0.00	0.00	32500	RECTIFICACIONES DE RESULTADOS DE EJERCICIOS ANTERIORES	0.00	0.00
12890	Estimaciones por pérdida de otras cuentas incobrables a largo plazo	0.00	0.00	32510	Cambios en políticas contables	0.00	0.00
12900	OTROS ACTIVOS NO CIRCULANTES	0.00	0.00	32520	Cambios por errores contables	0.00	0.00
12910	Bienes en concesión	0.00	0.00	33000	EXCESO O INSUFICIENCIA EN LA ACTUALIZACIÓN DE LA HACIENDA PÚBLICA / PATRIMONIO	0.00	0.00
12920	Bienes en arrendamiento financiero	0.00	0.00	33100	Resultado por posición monetaria	0.00	0.00
12930	Bienes en comodato	0.00	0.00	33200	Resultado por tenencia de activos no monetarios	0.00	0.00
	ACTIVOS NO CIRCULANTES	54,187,063.71	55,508,045.54		TOTAL HACIENDA PÚBLICA / PATRIMONIO	51,477,607.58	56,110,536.97
	TOTAL DEL ACTIVO	67,642,431.69	74,148,529.65		SUMA DE PASIVO Y PATRIMONIO / HACIENDA PÚBLICA	67,642,431.69	74,148,529.65

Bajo protesta de decir verdad declaramos que los estados financieros y sus notas, son razonablemente correctos y son responsabilidad del emisor.

SELLO

C. ANA ISABEL BAÑUELOS RAMIREZ
PRESIDENTE MUNICIPAL



L.C.P. JUANA GONZALEZ HERNANDEZ
ENCARGADA DE LA HACIENDA PÚBLICA MUNICIPAL



000002

CUENTA PÚBLICA - MUNICIPIO ARANDAS
ESTADO DE SITUACIÓN FINANCIERA DETALLADO - LDF
DEL 1 DE ENERO AL 31 DE DICIEMBRE DE 2022

CTA.	DESCRIPCIÓN	2022	2021	CTA.	DESCRIPCIÓN	2022	2021
10000	ACTIVO			20000	PASIVO		
11000	ACTIVO CIRCULANTE			21000	PASIVO CIRCULANTE		
11100	EFFECTIVO Y EQUIVALENTES	12,872,712.63	18,201,521.57	21100	CUENTAS POR PAGAR A CORTO PLAZO	1,577,152.51	1,539,635.82
11110	Efectivo	111,550.00	87,000.00	21110	Servicios personales por pagar a corto plazo	0.00	0.00
11120	Bancos/Tesorería	12,620,229.91	18,021,649.81	21120	Proveedores por pagar a corto plazo	0.00	0.00
11130	Bancos/Dependencias y otros	0.00	0.00	21130	Contratistas por obras públicas por pagar a corto plazo	0.00	0.00
11140	Inversiones temporales (hasta 3 meses)	0.00	71.33	21140	Participaciones y aportaciones por pagar a corto plazo	0.00	0.00
11150	Fondos con afectación específica	140,932.72	92,800.43	21150	Transferencias otorgadas por pagar a corto plazo	0.00	0.00
11160	Depósitos de fondos de terceros en garantía y/o administración	0.00	0.00	21160	Intereses, comisiones y otros gastos de la deuda pública por pagar a corto plazo	0.00	0.00
11190	Otros efectivos y equivalentes	0.00	0.00	21170	Retenciones y contribuciones por pagar a corto plazo	1,577,152.51	1,039,635.82
11200	DERECHOS A RECIBIR EFECTIVO O EQUIVALENTES	582,655.35	438,962.54	21180	DEVOLUCIONES DE LA LEY DE INGRESOS POR PAGAR A CORTO PLAZO	0.00	0.00
11210	Inversiones financieras de corto plazo	0.00	0.00	21190	Otras cuentas por pagar a corto plazo	0.00	0.00
11220	Cuentas por cobrar a corto plazo	504,832.11	369,968.98	21200	DOCUMENTOS POR PAGAR A CORTO PLAZO	0.00	0.00
11230	Deudores diversos por cobrar a corto plazo	77,823.24	68,993.56	21210	Documentos comerciales por pagar a corto plazo	0.00	0.00
11240	Ingresos por recuperar a corto plazo	0.00	0.00	21220	Documentos con contratistas por obras públicas por pagar a corto plazo	0.00	0.00
11250	Deudores por anticipos de la tesorería a corto plazo	0.00	0.00	21290	Otros documentos por pagar a corto plazo	0.00	0.00
11260	Préstamos otorgados a corto plazo	0.00	0.00	21300	PORCIÓN A CORTO PLAZO DE LA DEUDA PÚBLICA A LARGO PLAZO	0.00	0.00
11290	Otros derechos a recibir efectivo o equivalentes a corto plazo	0.00	0.00	21310	Porción a corto plazo de la deuda pública interna	0.00	0.00
11300	DERECHOS A RECIBIR BIENES O SERVICIOS	0.00	0.00	21320	Porción a corto plazo de la deuda pública externa	0.00	0.00
11310	Anticipo a proveedores por adquisición de bienes y prestación de servicios a corto plazo	0.00	0.00	21330	Porción a corto plazo de arrendamiento financiero	0.00	0.00
11320	Anticipo a proveedores por adquisición de bienes inmuebles y muebles a corto plazo	0.00	0.00	21400	TÍTULOS Y VALORES A CORTO PLAZO	0.00	0.00
11330	Anticipo a proveedores por adquisición de bienes intangibles a corto plazo	0.00	0.00	21410	Títulos y valores de la deuda pública interna a corto plazo	0.00	0.00
11340	Anticipo a contratistas por obras públicas a corto plazo	0.00	0.00	21420	Títulos y valores de la deuda pública externa a corto plazo	0.00	0.00
11390	Otros derechos a recibir bienes o servicios a corto plazo	0.00	0.00	21500	PASIVOS DIFERIDOS A CORTO PLAZO	0.00	0.00
11400	INVENTARIOS	0.00	0.00	21510	Ingresos cobrados por adelantado a corto plazo	0.00	0.00
11410	Inventario de mercancías para venta	0.00	0.00	21520	Intereses cobrados por adelantado a corto plazo	0.00	0.00
11420	Inventario de mercancías terminadas	0.00	0.00	21590	Otros pasivos diferidos a corto plazo	0.00	0.00
11430	Inventario de mercancías en proceso de elaboración	0.00	0.00	21600	FONDOS Y BIENES DE TERCEROS EN GARANTÍA Y/O ADMINISTRACIÓN A CORTO PLAZO	0.00	0.00
11440	Inventario de materias primas, materiales y suministros para producción	0.00	0.00	21610	Fondos en garantía a corto plazo	0.00	0.00
11450	Bienes en tránsito	0.00	0.00	21620	Fondos en administración a corto plazo	0.00	0.00
11500	ALMACENES	0.00	0.00	21630	Fondos contingentes a corto plazo	0.00	0.00
11510	Almacén de materiales y suministro para el consumo	0.00	0.00	21640	Fondos de fideicomisos, mandatos y contratos análogos a corto plazo	0.00	0.00
11600	ESTIMACIÓN POR PÉRDIDA O DETERIORO DE ACTIVOS CIRCULANTES	0.00	0.00	21650	Otros fondos de terceros en garantía y/o administración a corto plazo	0.00	0.00
11610	Estimaciones para cuentas incobrables por derechos a recibir efectivo o equivalentes	0.00	0.00	21660	Valores y bienes en garantía a corto plazo	0.00	0.00
11620	Estimación por deterioro de inventarios	0.00	0.00	21700	PROVISIONES A CORTO PLAZO	0.00	0.00
11900	OTROS ACTIVOS CIRCULANTES	0.00	0.00	21710	Provisión para demandas y juicios a corto plazo	0.00	0.00
11910	Valores en garantía	0.00	0.00	21720	Provisión para contingencias a corto plazo	0.00	0.00
11920	Bienes en garantía (excluye depósitos de fondos)	0.00	0.00	21790	Otras provisiones a corto plazo	0.00	0.00
11930	Bienes derivados de embargos, decomisos, aseguramientos y dación en pago	0.00	0.00	21900	OTROS PASIVOS A CORTO PLAZO	0.00	0.00
22940	Adquisición con fondos de terceros	0.00	0.00	21910	Ingresos por clasificar	0.00	0.00
	ACTIVOS CIRCULANTES	13,455,367.98	18,640,484.11	21920	Recaudación por participar	0.00	0.00
				21990	Otros pasivos circulantes	0.00	0.00
12000	ACTIVO NO CIRCULANTE				PASIVOS CIRCULANTES	1,577,152.51	1,039,635.82
12100	INVERSIONES FINANCIERAS A LARGO PLAZO	0.00	0.00	22000	PASIVO NO CIRCULANTE		
12110	Inversiones a largo plazo	0.00	0.00	22100	CUENTAS POR PAGAR A LARGO PLAZO	0.00	0.00
12120	Títulos y valores a largo plazo	0.00	0.00	22110	Proveedores por pagar a largo plazo	0.00	0.00
12130	Fideicomisos, mandatos y contratos análogos	0.00	0.00	22120	Contratistas por obras públicas por pagar a largo plazo	0.00	0.00
12140	Participaciones y aportaciones de capital	0.00	0.00	22200	DOCUMENTOS POR PAGAR A LARGO PLAZO	0.00	0.00
12200	DERECHOS A RECIBIR EFECTIVO O EQUIVALENTES A LARGO PLAZO	0.00	0.00	22210	Documentos comerciales por pagar a largo plazo	0.00	0.00
12210	Documentos por cobrar a largo plazo	0.00	0.00	22220	Documentos con contratistas por obras públicas por pagar a largo plazo	0.00	0.00
12220	Deudores diversos a largo plazo	0.00	0.00	22290	Otros documentos por pagar a largo plazo	0.00	0.00
12230	Ingresos por recuperar a largo plazo	0.00	0.00	22300	DEUDA PÚBLICA A LARGO PLAZO	14,587,671.60	15,998,356.86
12240	Préstamos otorgados a largo plazo	0.00	0.00	22310	Títulos y valores de la deuda pública interna a largo plazo	0.00	0.00
12290	Otros derechos a recibir efectivo o equivalentes a largo plazo	0.00	0.00	22320	Títulos y valores de la deuda pública externa a largo plazo	0.00	0.00
12300	BIENES INMUEBLES, INFRAESTRUCTURA Y CONSTRUCCIONES EN PROCESO	48,963,610.07	48,963,610.07	22330	Préstamos de la deuda pública interna por pagar a largo plazo	14,587,671.60	15,998,356.86
12310	Terrenos	4,546,939.48	4,546,939.48	22340	Préstamos de la deuda pública externa por pagar a largo plazo	0.00	0.00
12320	Viviendas	0.00	0.00	22350	Arrendamiento financiero por pagar a largo plazo	0.00	0.00
12330	Edificios no habitacionales	41,868,885.35	41,868,885.35	22400	PASIVOS DIFERIDOS A LARGO PLAZO	0.00	0.00
12340	Infraestructura	2,547,785.24	2,547,785.24	22410	Créditos diferidos a largo plazo	0.00	0.00
12350	Construcciones en proceso en bienes de dominio público	0.00	0.00	22420	Intereses cobrados por adelantado a largo plazo	0.00	0.00
12360	Construcciones en proceso en bienes propios	0.00	0.00	22490	Otros pasivos diferidos a largo plazo	0.00	0.00
12390	Otros bienes inmuebles	0.00	0.00	22500	FONDOS Y BIENES DE TERCEROS EN GARANTÍA Y/O ADMINISTRACIÓN A LARGO PLAZO	0.00	0.00
12400	BIENES MUEBLES	56,646,142.36	50,506,824.56	22510	Fondos en garantía a largo plazo	0.00	0.00
12410	Mobiliario y equipo de administración	9,278,822.61	8,822,796.33	22520	Fondos en administración a largo plazo	0.00	0.00
12420	Mobiliario y equipo educacional y recreativo	2,632,862.20	2,469,259.11				

000003

CUENTA PÚBLICA - MUNICIPIO ARANDAS
ESTADO DE SITUACIÓN FINANCIERA DETALLADO - LDF
DEL 1 DE ENERO AL 31 DE DICIEMBRE DE 2022

CTA.	DESCRIPCIÓN	2022	2021	CTA	DESCRIPCIÓN	2022	2021
12430	Equipo e instrumental médico y de laboratorio	2,146,788.73	1,597,923.13	22530	Fondos contingentes a largo plazo	0.00	0.00
12440	Vehículos y equipo de transporte	34,044,482.38	29,282,731.38	22540	Fondos de fideicomisos, mandatos y contratos análogos a largo plazo	0.00	0.00
12450	Equipo de defensa y seguridad	1,122,104.20	1,122,104.20	22550	Otros fondos de terceros en garantía y/o administración a largo plazo	0.00	0.00
12460	Maquinaria, otros equipos y herramientas	7,166,842.24	6,951,070.35	22560	Valores y bienes en garantía a largo plazo	0.00	0.00
12470	Colecciones, obras de arte y objetos valiosos	274,240.00	261,000.00	22600	PROVISIONES A LARGO PLAZO	0.00	0.00
12480	Activos biológicos	0.00	0.00	22610	Provisión para demandas y juicios a largo plazo	0.00	0.00
12500	ACTIVOS INTANGIBLES	2,792,305.46	2,792,305.46	22620	Provisión para pensiones a largo plazo	0.00	0.00
12510	Software	2,746,367.14	2,746,367.14	22630	Provisión para contingencias a largo plazo	0.00	0.00
12520	Patentes, marcas y derechos	0.00	0.00	22690	Otras provisiones a largo plazo	0.00	0.00
12530	Concesiones y franquicias	0.00	0.00				
12540	Licencias	45,938.32	45,938.32				
12590	Otros activos intangibles	0.00	0.00				
12600	DEPRECIACIÓN, DETERIORO Y AMORTIZACIÓN ACUMULADA DE BIENES	-54,214,994.18	-46,754,694.55	30000	HACIENDA PÚBLICA/ PATRIMONIO		
12610	Depreciación acumulada de bienes inmuebles	-12,277,560.57	-10,883,326.69	31000	HACIENDA PÚBLICA/ PATRIMONIO CONTRIBUIDO	0.00	0.00
12620	Depreciación acumulada de infraestructura	-815,291.28	-713,379.87	31100	Aportaciones	0.00	0.00
12630	Depreciación acumulada de bienes muebles	-38,329,836.87	-32,398,858.53	31200	Donaciones de capital	0.00	0.00
12640	Deterioro acumulado de activos biológicos	0.00	0.00	31300	Actualización de la hacienda pública/patrimonio	0.00	0.00
12650	Amortización acumulada de activos intangibles	-2,792,305.46	-2,759,129.46	32000	HACIENDA PÚBLICA/PATRIMONIO GÉNÉRADO	51,477,607.58	56,110,536.97
12700	ACTIVOS DIFERIDOS	0.00	0.00	32100	Resultado del ejercicio (aborro/desahorro)	-4,632,929.39	7,780,955.47
12710	Estudios, formulación y evaluación de proyectos	0.00	0.00	32200	Resultado de ejercicios anteriores	56,110,536.97	48,330,481.50
12720	Derechos sobre bienes en régimen de arrendamiento financiero	0.00	0.00	32300	REVALUOS	0.00	0.00
12730	Gastos pagados por adelantado a largo plazo	0.00	0.00	32310	Revaluó de bienes inmuebles	0.00	0.00
12740	Anticipos a largo plazo	0.00	0.00	32320	Revaluó de bienes muebles	0.00	0.00
12750	Beneficios al retiro de empleados pagados por adelantado	0.00	0.00	32330	Revaluó de bienes intangibles	0.00	0.00
12790	Otros activos diferidos	0.00	0.00	32390	Otros revaluos	0.00	0.00
12800	ESTIMACIÓN POR PÉRDIDA O DETERIORO DE ACTIVOS NO CIRCULANTES	0.00	0.00	32400	RESERVAS	0.00	0.00
12810	Estimaciones por pérdida de cuentas incobrables de documentos por cobrar a largo plazo	0.00	0.00	32410	Reservas de patrimonio	0.00	0.00
12820	Estimaciones por pérdida de cuentas incobrables de deudores diversos por cobrar a largo plazo	0.00	0.00	32420	Reservas territoriales	0.00	0.00
12830	Estimaciones por pérdida de cuentas incobrables de ingresos por cobrar a largo plazo	0.00	0.00	32430	Reservas por contingencias	0.00	0.00
12840	Estimaciones por pérdida de cuentas incobrables de préstamos otorgados a largo plazo	0.00	0.00	32500	RECTIFICACIONES DE RESULTADOS DE EJERCICIOS ANTERIORES	0.00	0.00
12890	Estimaciones por pérdida de otras cuentas incobrables a largo plazo	0.00	0.00	32510	Cambios en políticas contables	0.00	0.00
12900	OTROS ACTIVOS NO CIRCULANTES	0.00	0.00	32520	Cambios por errores contables	0.00	0.00
12910	Bienes en concesión	0.00	0.00	33000	EXCESO O INSUFICIENCIA EN LA ACTUALIZACIÓN DE LA HACIENDA PÚBLICA / PATRIMONIO	0.00	0.00
12920	Bienes en arrendamiento financiero	0.00	0.00	33100	Resultado por posición monetaria	0.00	0.00
12930	Bienes en comodato	0.00	0.00	33200	Resultado por tenencia de activos no monetarios	0.00	0.00
					TOTAL HACIENDA PÚBLICA / PATRIMONIO	51,477,607.58	56,110,536.97
	ACTIVOS NO CIRCULANTES	54,187,063.71	55,508,045.54		SUMA DE PASIVO Y PATRIMONIO / HACIENDA PÚBLICA	67,642,431.69	74,148,529.65
	TOTAL DEL ACTIVO	67,642,431.69	74,148,529.65				

Bajo protesta de decir verdad declaramos que los Estados Financieros y sus Notas son razonablemente correctos y responsabilidad del emisor.

SELLO

C. ANA ISABEL BAÑUELOS RAMIREZ
PRESIDENTE MUNICIPAL



L.C.P. ILIANA GONZALEZ HERNANDEZ
ENCARGADA DE LA HACIENDA PÚBLICA MUNICIPAL




000004

CUENTA PÚBLICA - MUNICIPIO ARANDAS
ESTADO DE VARIACIÓN DE LA HACIENDA PÚBLICA
DEL 1 DE ENERO AL 31 DE DICIEMBRE DE 2022

CONCEPTO	Hacienda pública/patrimonio contribuido	Hacienda pública/patrimonio generado de ejercicios anteriores	Hacienda pública/patrimonio generado del ejercicio	Exceso o insuficiencia en la actualización de la Hacienda pública/patrimonio	TOTAL
Hacienda pública / patrimonio contribuido neto de 2021	0.00				0.00
Aportaciones	0.00				0.00
Donaciones de capital	0.00				0.00
Actualización de la hacienda pública/patrimonio	0.00				0.00
Hacienda pública / patrimonio generado neto de 2021		48,330,481.50	7,780,055.47		56,110,536.97
Resultados del ejercicio (ahorro/desahorro)			7,780,055.47		7,780,055.47
Resultados de ejercicios anteriores		48,330,481.50			48,330,481.50
Revalúos		0.00			0.00
Reservas		0.00			0.00
Rectificaciones de resultados de ejercicios anteriores		0.00			0.00
Exceso o insuficiencia en la actualización de la Hacienda pública/patrimonio neto 2021				0.00	0.00
Resultado por posición monetaria				0.00	0.00
Resultado por tenencia de activos no monetarios				0.00	0.00
Hacienda pública / patrimonio neto final de 2021	0.00	48,330,481.50	7,780,055.47	0.00	56,110,536.97
Cambios en la hacienda pública/patrimonio contribuido neto de 2022	0.00				0.00
Aportaciones	0.00				0.00
Donaciones de capital	0.00				0.00
Actualización de la hacienda pública/patrimonio	0.00				0.00
Variaciones de la hacienda pública/patrimonio generado neto de 2022		7,780,055.47	-12,412,984.86		-4,632,929.39
Resultados del ejercicio (ahorro/desahorro)			-4,632,929.39		-4,632,929.39
Resultados de ejercicios anteriores		7,780,055.47	-7,780,055.47		0.00
Revalúos			0.00		0.00
Reservas			0.00		0.00
Rectificaciones de resultados de ejercicios anteriores			0.00		0.00
Cambios en el exceso o insuficiencia en la actualización de la hacienda pública/patrimonio neto de 2022				0.00	0.00
Resultados por posición monetaria				0.00	0.00
Resultados por terceros de activos no monetarios				0.00	0.00
Hacienda pública/patrimonio neto final de 2022	0.00	56,110,536.97	-4,632,929.39	0.00	51,477,607.58

Bajo protesta de decir verdad declaramos que los estados financieros y sus notas, son razonablemente correctos y son responsabilidad del emisor.



C. ANA ISABEL BAÑUELOS RAMIREZ
 PRESIDENTE MUNICIPAL




L.C.P. JUANA GONZALEZ HERNANDEZ

ENCARGADA DE LA HACIENDA PÚBLICA MUNICIPAL





000005

CUENTA PÚBLICA - MUNICIPIO ARANDAS
ESTADO DE FLUJOS DE EFECTIVO
DEL 1 DE ENERO AL 31 DE DICIEMBRE DE 2022

CONCEPTO	2022	2021
Flujos de efectivo de las actividades de operación		
Origen	329,516,470.09	291,789,147.86
Impuestos	45,605,802.58	37,973,290.64
Cuotas y aportaciones de seguridad social	0.00	0.00
Contribuciones de mejoras	0.00	0.00
Derechos	23,517,139.92	19,809,735.66
Productos	20,362,245.44	13,804,001.27
Aprovechamientos	1,974,972.18	1,685,184.45
Ingresos por venta de bienes y prestación servicios	0.00	0.00
Participaciones, aportaciones, convenios, incentivos derivados de la colaboración fiscal y fondos distintos de aportaciones	238,056,309.97	218,516,995.84
Transferencias, asignaciones, subsidios y subvenciones, y pensiones y jubilaciones	0.00	0.00
Otros orígenes de operación	0.00	0.00
Aplicación	245,300,428.70	209,361,175.92
Servicios personales	108,911,279.04	102,621,543.66
Materiales y suministros	56,931,832.32	45,761,968.37
Servicios generales	42,880,058.19	34,481,264.57
Transferencias internas y asignaciones al sector público	0.00	0.00
Transferencias al resto del sector público	10,756,048.64	10,460,062.34
Subsidios y subvenciones	0.00	0.00
Ayudas sociales	16,003,149.33	7,291,551.49
Pensiones y jubilaciones	9,818,061.18	8,744,785.49
Transferencias a fideicomisos, mandatos y contratos análogos	0.00	0.00
Transferencias a la seguridad social	0.00	0.00
Donativos	0.00	0.00
Transferencias al exterior	0.00	0.00
Participaciones	0.00	0.00
Aportaciones	0.00	0.00
Convenios	0.00	0.00
Otros aplicaciones de operación	0.00	0.00
Flujos netos de efectivo por actividades de operación	84,216,041.39	82,427,971.94
Flujos de efectivo de las actividades de inversión		
Origen	0.00	0.00
Bienes inmuebles, infraestructura y construcciones en proceso	0.00	0.00
Bienes muebles	0.00	0.00
Otros Orígenes de inversión	0.00	0.00
Aplicación	86,093,790.30	74,364,647.24
Bienes inmuebles, infraestructura y construcciones en proceso	79,954,472.50	67,423,690.58
Bienes muebles	6,139,317.80	6,940,956.66
Otras aplicaciones de inversión	0.00	0.00
Flujos netos de efectivo por actividades de inversión	-86,093,790.30	-74,364,647.24
Flujo de efectivo de las actividades de financiamiento		
Origen	537,516.69	0.00
Endeudamiento neto	0.00	0.00
Interno	0.00	0.00
Externo	0.00	0.00
Otros orígenes de financiamiento	537,516.69	0.00
Aplicación	3,988,576.72	3,658,989.71
Servicios de la deuda	3,844,883.91	3,137,226.16
Interno	3,844,883.91	3,137,226.16
Externo	0.00	0.00
Otras aplicaciones de financiamiento	143,692.81	521,763.55
Flujos netos de efectivo por actividades de financiamiento	-3,451,060.03	-3,658,989.71
Incremento/diminución neta en el efectivo y equivalentes al efectivo	-5,328,808.94	4,404,334.99
Efectivo y equivalentes al efectivo al inicio del ejercicio	18,201,521.57	13,797,186.58
Efectivo y equivalentes al efectivo al final del ejercicio	12,872,712.63	18,201,521.57

Bajo protesta de decir verdad declaramos que los estados financieros y sus notas, son razonablemente correctos y son responsabilidad del emisor.


C. ANA ISABEL BAÑUELOS RAMIREZ
 PRESIDENTE MUNICIPAL


L.C.P. JUANA GONZALEZ HERNANDEZ
 ENCARGADA DE LA HACIENDA PUBLICA MUNICIPAL



PRESIDENCIA MUNICIPAL
 GOBIERNO MUNICIPAL | Arandas



HACIENDA PÚBLICA
 GOBIERNO MUNICIPAL | Arandas



000006

CUENTA PÚBLICA - MUNICIPIO ARANDAS
NOTAS A LOS ESTADOS FINANCIEROS
DE DESGLOSE
DEL 1 DE ENERO AL 31 DE DICIEMBRE DE 2022

Notas al Estado de Situación Financiera

* Los fondos de afectación específica se componen de la siguiente manera:

a) Fondo de infraestructura social municipal	32,312.12
b) Fondo de fortalecimiento municipal	18,405.67
c) Fondo de fortalecimiento municipal	90,197.91
d) Talleres casa de la cultura	17.02

Los otros derechos a recibir en efectivo o equivalentes a largo plazo son depósitos en garantía a favor del municipio.

* Todas las cuentas por pagar tienen un vencimiento menor a 90 días.

Notas al Estado de Actividades

* El concepto de ingresos de otros derechos se integra por:

a) Derechos de pasaporte	3,091,478.76
b) Permisos para fiestas	220,105.00
c) Permisos para perifoneos	960.00
d) Permisos de ecología	110,911.00
e) Derechos varios	123,853.50

* El concepto de ingresos de productos diversos se integra por:

a) Formas impresas	3,452,825.74
b) Fletes	20,000.00
c) Licencias para giros comerciales	1,149,229.92
d) Productos financieros	2,919,504.50
e) Servicios de pensión	94,900.00
f) Bajas de licencias municipales	5,052.00
g) Ingresos del hospital	9,334,259.54
h) Donativos	51,481.00
i) Otros reintegros	19,223.51
k) Ingresos por fiestas del municipios	958,375.00
l) Otros	2,357,394.23

* Las remuneraciones al personal de carácter permanente se componen de las partidas:


a) Dietas	6,088,740.00
b) Sueldos base al personal permanente	66,279,658.37

* Los servicios básicos se componen de las partidas:

a) Energía eléctrica	16,779,407.89
b) Gas	43,830.28
c) Telefonía tradicional	1,135,309.52
d) Telefonía celular	13,847.01


000007

e) Servicios de telecomunicaciones	5,585.01
f) Servicio de internet	9,008.92
g) Servicio postal y telegráfico	109,104.11



C. ANA ISABEL BAÑUELOS
RAMIREZ

PRESIDENTE MUNICIPAL



L.C.R. JUANA GONZALEZ
HERNANDEZ

ENCARGADA DE LA HACIENDA
PUBLICA MUNICIPAL



PRESIDENCIA
MUNICIPAL
GOBIERNO MUNICIPAL | Arandas



A S E J 2 0 2 2 - 1 7 - 2 6 - 0 4 - 2 0 2 3 - 1



**HACIENDA
PÚBLICA**
GOBIERNO MUNICIPAL | Arandas



Bajo protesta de decir verdad declaramos que los Estados Financieros y sus Notas son razonablemente correctos y responsabilidad del emisor.

000008

CUENTA PÚBLICA - MUNICIPIO ARANDAS
NOTAS A LOS ESTADOS FINANCIEROS
DE MEMORIA
(CUENTAS DE ORDEN)
DEL 1 DE ENERO AL 31 DE DICIEMBRE DE 2022


El presupuesto municipal lleva un avance como a continuación se describe:

Ingresos

Ley de ingresos estimada	282,246,300
Modificaciones a la ley de ingresos	53,154,725
Ley de ingresos devengada	329,516,470
Ley de ingresos recaudada	329,516,470


Egresos

Presupuesto inicial	282,246,300
Modificaciones al presupuesto	53,154,725
Presupuesto por ejercer	161,922
Presupuesto devengado	335,239,103
Presupuesto pagado	335,239,103



C. ANA ISABEL BAÑUELOS
RAMIREZ

PRESIDENTE MUNICIPAL



L.C.P. JUANA GONZALEZ
HERNANDEZ

ENCARGADA DE LA HACIENDA
PÚBLICA MUNICIPAL



PRESIDENCIA
MUNICIPAL
GOBIERNO MUNICIPAL | Arandas



HACIENDA
PÚBLICA
GOBIERNO MUNICIPAL | Arandas



A 5 E / 2 0 2 2 - 1 7 - 2 6 - 0 4 - 2 0 2 3 - 1

Bajo protesta de decir verdad declaramos que los Estados Financieros y sus Notas son razonablemente correctos y responsabilidad del emisor.

000009

**CUENTA PÚBLICA - MUNICIPIO ARANDAS
NOTAS A LOS ESTADOS FINANCIEROS
DE GESTIÓN ADMINISTRATIVA
DEL 1 DE ENERO AL 31 DE DICIEMBRE DE 2022**

Información General

* El MUNICIPIO DE ARANDAS, es una entidad gubernamental municipal. Fue erigido Municipio el 9 de Julio de 1875, con domicilio en la calle Francisco Mora No. 76, colonia centro, código postal 47180, en el Estado de Jalisco. Su registro federal de contribuyentes es MAR8501012Y9.

* El objetivo social es atender a las necesidades básicas de la población.

* Su actividad principal es administrar los recursos públicos municipales de manera eficiente.

* El ejercicio fiscal es 2022.

* Tiene la obligación fiscal de retener y enterar el impuesto sobre la renta de sueldos y salarios, servicios profesionales y arrendamiento.

* La autoridad máxima del Municipio es el Cabildo (Ayuntamiento), encabezado por el Presidente Municipal.

Bases de elaboración y políticas de contabilidad.


* Los estados financieros se han elaborado de conformidad con la Normatividad emitida por el Consejo Nacional de Armonización Contable (CONAC).

* Las cantidades están expresadas en pesos mexicanos.


Deuda Pública

La deuda pública se integra de la siguiente forma:

- Banobras \$ 14,587,671.60


C. ANA ISABEL BAÑUELOS
RAMIREZ

PRESIDENTE MUNICIPAL


L.C.P. JUANA GONZALEZ
HERNANDEZ

ENCARGADA DE LA HACIENDA
PÚBLICA MUNICIPAL



Bajo protesta de decir verdad declaramos que los Estados Financieros y sus Notas son razonablemente correctos y responsabilidad del emisor.



PRESIDENCIA
MUNICIPAL
GOBIERNO MUNICIPAL | Arandas



000010




HACIENDA
PÚBLICA
GOBIERNO MUNICIPAL | Arandas



CUENTA PÚBLICA - MUNICIPIO ARANDAS
CONCILIACIÓN ENTRE LOS INGRESOS PRESUPUESTARIOS Y CONTABLES
DEL 1 DE ENERO AL 31 DE DICIEMBRE DE 2022

CONCEPTO	IMPORTE
1. Total de ingresos presupuestarios	329,516,470.09
2. Ingresos contables no presupuestarios	0.00
2.1 Ingresos financieros	0.00
2.2 Incremento por variaciones de inventarios	0.00
2.3 Disminución del exceso de estimación por pérdida o deterioro u obsolescencia	0.00
2.4 Disminución del exceso de provisiones	0.00
2.5 Otros ingresos y beneficios varios	0.00
2.6 Otros ingresos contables no presupuestarios	0.00
3. Ingresos presupuestarios no contables	0.00
3.1 Aprovechamientos patrimoniales	0.00
3.2 Ingresos derivados de financiamientos	0.00
3.3 Otros ingresos presupuestarios no contables	0.00
4. Total de ingresos contables	329,516,470.09

Bajo protesta de decir verdad declaramos que los estados financieros y sus notas, son razonablemente correctos y son responsabilidad del emisor.


C. ANA ISABEL BAÑUELOS RAMIREZ
PRESIDENTE MUNICIPAL




L.C.P. JUANA GONZALEZ HERNANDEZ
ENCARGADA DE LA HACIENDA PUBLICA MUNICIPAL



000011

CUENTA PÚBLICA - MUNICIPIO ARANDAS
CONCILIACIÓN ENTRE LOS EGRESOS PRESUPUESTARIOS Y LOS GASTOS CONTABLES
DEL 1 DE ENERO AL 31 DE DICIEMBRE DE 2022

CONCEPTO	IMPORTE
1. Total de egresos presupuestarios	335,239,102.91
2. Egresos presupuestarios no contables	88,504,475.56
2.1 Materias primas y materiales de producción y comercialización	0.00
2.2 Materiales y suministros	0.00
2.3 Mobiliario y equipo de administración	469,326.28
2.4 Mobiliario y equipo educacional y recreativo	143,603.03
2.5 Equipo e instrumental médico y de laboratorio	548,865.60
2.6 Vehículos y equipo de transporte	4,761,751.00
2.7 Equipo de defensa y seguridad	0.00
2.8 Maquinaria, otros equipos y herramientas	215,771.89
2.9 Activos biológicos	0.00
2.10 Bienes inmuebles	0.00
2.11 Activos intangibles	0.00
2.12 Obras públicas en bienes de dominio público	79,954,472.50
2.13 Obras públicas en bienes propios	0.00
2.14 Acciones y participaciones de capital	0.00
2.15 Compra de títulos y valores	0.00
2.16 Concesión de préstamos	0.00
2.17 Inversiones en fideicomisos, mandatos y otros análogos	0.00
2.18 Provisiones para contingencias y otras erogaciones especiales	0.00
2.19 Amortización de la deuda pública	2,410,685.26
2.20 Adeudos de ejercicios fiscales anteriores (ADEFAS)	0.00
2.21 Otros egresos presupuestales no contables	0.00
3. Gastos contables no presupuestales	87,414,772.13
3.1 Estimaciones, depreciaciones, deterioros, obsolescencias y amortizaciones	7,460,299.63
3.2 Provisiones	0.00
3.3 Disminución de inventarios	0.00
3.4 Aumento por insuficiencia de estimaciones por pérdida o deterioro u obsolescencias	0.00
3.5 Aumento por insuficiencia de provisiones	0.00
3.6 Otros gastos	0.00
3.7 Otros gastos contables no presupuestales	79,954,472.50
4. Total de gastos contables	334,149,399.48

Bajo protesta de decir verdad declaramos que los estados financieros y sus notas, son razonablemente correctos y son responsabilidad del emisor.


C. ANA ISABEL BAÑUELOS RAMIREZ
PRESIDENTE MUNICIPAL


L.C.P. JUANA GONZALEZ HERNANDEZ
ENCARGADA DE LA HACIENDA PÚBLICA MUNICIPAL



PRESIDENCIA MUNICIPAL
 GOBIERNO MUNICIPAL | Arandas



HACIENDA PÚBLICA
 GOBIERNO MUNICIPAL | Arandas



000012

CUENTA PÚBLICA - MUNICIPIO ARANDAS
ESTADO ANALÍTICO DEL ACTIVO
DEL 1 DE ENERO AL 31 DE DICIEMBRE DE 2022

CONCEPTO	SALDO INICIAL	CARGO DEL PERIODO	ABONO DEL PERIODO	SALDO FINAL	VARIACIÓN DEL PERIODO
Activo	74,148,529.65	987,576,437.55	994,082,535.51	67,642,431.69	-6,506,097.96
Activo circulante	18,640,484.11	901,482,647.25	906,667,763.38	13,455,367.98	-5,185,116.13
Efectivo y equivalentes	18,201,521.57	551,618,137.59	556,946,946.53	12,872,712.63	-5,328,808.94
Derechos a recibir efectivo o equivalentes	438,962.54	349,864,509.66	349,720,816.85	582,655.35	143,692.81
Derechos a recibir bienes o servicios	0.00	0.00	0.00	0.00	0.00
Inventarios	0.00	0.00	0.00	0.00	0.00
Almacenes	0.00	0.00	0.00	0.00	0.00
Estimación por pérdida o deterioro de activos circulantes	0.00	0.00	0.00	0.00	0.00
Otros activos circulantes	0.00	0.00	0.00	0.00	0.00
Activo no circulante	55,508,045.54	86,093,790.30	87,414,772.13	54,187,063.71	-1,320,981.83
Inversiones financieras a largo plazo	0.00	0.00	0.00	0.00	0.00
Derechos a recibir efectivo o equivalentes a largo plazo	0.00	0.00	0.00	0.00	0.00
Bienes inmuebles, infraestructura y construcciones en proceso	48,963,610.07	79,954,472.50	79,954,472.50	48,963,610.07	0.00
Bienes muebles	50,506,824.56	6,139,317.80	0.00	56,646,142.36	6,139,317.80
Activos intangibles	2,792,305.46	0.00	0.00	2,792,305.46	0.00
Depreciación, deterioro y amortización acumulada de bienes	-46,754,694.55	0.00	7,460,299.63	-54,214,994.18	-7,460,299.63
Activos diferidos	0.00	0.00	0.00	0.00	0.00
Estimación por pérdida o deterioro de activos no circulantes	0.00	0.00	0.00	0.00	0.00
Otros activos no circulantes	0.00	0.00	0.00	0.00	0.00

Bajo protesta de decir verdad declaramos que los estados financieros y sus notas, son razonablemente correctos y son responsabilidad del emisor.

C. ANA ISABEL BAÑUELOS RAMIREZ

PRESIDENTE MUNICIPAL



PRESIDENCIA MUNICIPAL
 GOBIERNO MUNICIPAL | Arandas



L.C.P. JUANA GONZALEZ HERNANDEZ

ENCARGADA DE LA HACIENDA PUBLICA MUNICIPAL



HACIENDA PÚBLICA
 GOBIERNO MUNICIPAL | Arandas



000013

CUENTA PÚBLICA - MUNICIPIO ARANDAS
ESTADO DE ACTIVIDADES
DEL 1 DE ENERO AL 31 DE DICIEMBRE DE 2022

CTA.	CONCEPTO	2022	2021
40000	INGRESOS Y OTROS BENEFICIOS		
41000	INGRESOS DE GESTIÓN	91,460,160.12	73,272,152.02
41100	IMPUESTOS	45,605,802.58	37,973,230.64
41110	Impuestos sobre los Ingresos	351,706.00	0.00
41110-1	Impuestos sobre espectáculos públicos	351,706.00	0.00
41120	Impuestos sobre el patrimonio	44,064,122.14	36,886,345.75
41120-1	Impuesto predial	25,686,117.78	23,374,662.23
41120-2	Impuestos sobre transmisiones patrimoniales	18,378,004.36	13,511,683.52
41120-3	Impuestos sobre negocios jurídicos	0.00	0.00
41130	Impuestos sobre la producción, el consumo y las transacciones	0.00	0.00
41140	Impuestos al comercio exterior	0.00	0.00
41150	Impuestos sobre nóminas y asimilables	0.00	0.00
41160	Impuestos ecológicos	0.00	0.00
41170	Accesorios de impuestos	1,189,974.44	1,086,884.89
41170-1	Recargos	1,003,682.38	972,184.09
41170-2	Actualizaciones	0.00	0.00
41170-3	Multas	186,292.06	114,700.80
41170-4	Gastos de ejecución	0.00	0.00
41170-5	Otros no especificados	0.00	0.00
41180	Impuestos no comprendidos en la ley de ingresos vigente, causados en ejercicio fiscales anteriores pendientes de liquidar o pago	0.00	0.00
41180-1	Impuestos no comprendidos en la ley de ingresos vigente, causados en ejercicio fiscales anteriores pendientes de liquidar o pago	0.00	0.00
41190	Otros impuestos	0.00	0.00
41190-1	Otros impuestos	0.00	0.00
41200	CUOTAS Y APORTACIONES DE SEGURIDAD SOCIAL	0.00	0.00
41210	Aportaciones para fondos de vivienda	0.00	0.00
41220	Cuotas para la seguridad social	0.00	0.00
41230	Cuotas de ahorro para el retiro	0.00	0.00
41240	Accesorios de cuotas y aportaciones de seguridad social	0.00	0.00
41290	Otras cuotas y aportaciones para la seguridad social	0.00	0.00
41300	CONTRIBUCIONES DE MEJORAS	0.00	0.00
41310	Contribuciones de mejoras por obras públicas	0.00	0.00
41310-1	Contribuciones de mejoras por obras públicas	0.00	0.00
41320	Contribuciones de mejoras no comprendidas en la ley de ing. vigente, causadas en ejercicios fiscales anteriores pendientes de liq. o pago	0.00	0.00
41320-1	Contribuciones de mejoras no comprendidas en la ley de ing. vigente, causadas en ejercicios fiscales anteriores pendientes de liq. o pago	0.00	0.00
41400	DERECHOS	23,517,139.92	19,809,735.66
41410	Derechos por el uso, goce, aprovechamiento o explotación de bienes de dominio público	8,535,722.26	4,648,623.70
41410-1	Derechos por el uso del piso	2,190,412.00	1,740,341.20
41410-2	Derechos por el uso de los estacionamientos	0.00	0.00
41410-3	Derechos de uso de cementerios y panteones municipales	4,453,297.12	2,490,286.00
41410-4	Derechos de concesiones y demás inmuebles de propiedad municipal	1,892,018.14	417,996.50
41420	Derechos a los hidrocarburos (derogada)	0.00	0.00
41430	Derechos por prestación de servicios	11,256,168.40	12,204,111.96
41430-1	Derechos de licencias y permisos de giros	3,236,339.40	2,818,647.00
41430-2	Derechos de licencias y permisos de anuncios	517,248.43	243,752.62
41430-3	Derechos de licencias de construcción, reconstrucción, reparación o demolición de obras	2,233,793.27	3,206,142.73
41430-4	Derechos de regularizaciones de los registros de obra	0.00	0.00
41430-5	Derechos de alineamiento, designación de número oficial e inspección	161,391.00	161,339.09
41430-6	Derechos de licencias de cambio de régimen de propiedad y urbanización	918,567.63	3,322,677.49
41430-7	Derechos de servicios de obra	0.00	0.00
41430-8	Derechos de servicios de sanidad	191,082.00	205,311.00
41430-9	Derechos de servicio de limpieza, recolección, traslado, tratamiento y disposición final de residuos	314,981.88	176,916.72
41430-10	Derechos de agua potable, drenaje, alcantarillado, tratamiento y disposición final de aguas residuales	0.00	0.00
41430-11	Derechos del rastro	0.00	0.00
41430-12	Derechos del registro civil	409,490.00	332,656.00
41430-13	Derechos de las certificaciones	1,671,700.00	437,807.90
41430-14	Derechos de los servicios de catastro	1,601,574.79	1,298,861.41
41440	Accesorios de derecho	177,941.00	150,441.00
41440-2	Recargos	28,886.88	55,000.00
41440-2	Actualizaciones	0.00	0.00
41440-3	Multas	568,575.00	120,438.00
41440-4	Gastos de ejecución	0.00	0.00
41440-5	Otros no especificados	0.00	0.00
41450	Derechos no comprendidos en la ley de ingresos vigente, causados en ejercicios fiscales anteriores pendientes de liquidación o pago	0.00	0.00
41450-1	Derechos no comprendidos en la ley de ingresos vigente, causados en ejercicios fiscales anteriores pendientes de liquidación o pago	0.00	0.00
41490	Otros derechos	3,547,308.26	2,806,559.00
41490-1	Otros derechos:	3,547,308.26	2,806,559.00
41500	PRODUCTOS	28,362,245.88	13,804,001.27
41510	Productos	28,362,245.88	13,804,001.27
41510-1	Uso, goce, aprovechamiento o explotación de bienes de dominio privado	0.00	0.00
41510-2	Productos diversos	28,362,245.88	13,804,001.27
41520	Enajenación de bienes muebles no sujetos a ser inventariados (derogada)	0.00	0.00
41530	Reservas de productos (derogada)	0.00	0.00
41540	Productos no comprendidos en la ley de ingresos vigente, causados en ejercicios fiscales anteriores pendientes de liquidación o pago	0.00	0.00
41540-1	Productos no comprendidos en la ley de ingresos vigente, causados en ejercicios fiscales anteriores pendientes de liquidación o pago	0.00	0.00
41590	Otros productos que generan ingresos corrientes (derogada)	0.00	0.00
41600	APROVECHAMIENTOS	1,974,972.18	1,685,184.05
41610	Inventivos derivados de la colaboración fiscal (derogada)	0.00	0.00
41620	Multas	1,506,606.53	1,154,280.95
41620-1	Multas	1,506,606.53	1,154,280.95
41630	Indemnizaciones	0.00	0.00
41630-1	Indemnizaciones	0.00	0.00
41640	Reintegros	0.00	0.00
41640-1	Reintegros	0.00	0.00
41650	Aprovechamientos provenientes de obras públicas	468,365.65	530,903.51
41650-1	Aprovechamientos provenientes de obras públicas	468,365.65	530,903.51
41660	Aprovechamientos no comprendidos en la ley de ing. vigente, causados en ejercicios fiscales anteriores pendientes de liquidación o pago	0.00	0.00
41660-1	Aprovechamientos no comprendidos en la ley de ing. vigente, causados en ejercicios fiscales anteriores pendientes de liquidación o pago	0.00	0.00
41670	Aprovechamientos por aportaciones y cesporaciones (derogada)	0.00	0.00
41680	Accesorios de aprovechamiento	0.00	0.00
41680-1	Recargos	0.00	0.00
41680-2	Actualizaciones	0.00	0.00
41680-3	Multas	0.00	0.00
41680-4	Gastos de ejecución	0.00	0.00

000014

CUENTA PÚBLICA - MUNICIPIO ARANDAS
ESTADO DE ACTIVIDADES
DEL 1 DE ENERO AL 31 DE DICIEMBRE DE 2022

CTA.	CONCEPTO	2022	2021
41680-5	Otros no especificados	0.00	0.00
41690	Otros aprovechamientos	0.00	0.00
41690-1	Otros aprovechamientos	0.00	0.00
41700	INGRESOS POR VENTAS DE BIENES Y PRESTACIÓN DE SERVICIOS	0.00	0.00
41710	Ingresos por venta de bienes y prestación de servicios de instituciones públicas de seguridad social	0.00	0.00
41710-1	Ingresos por venta de bienes y prestación de servicios de instituciones públicas de seguridad social	0.00	0.00
41720	Ingresos por venta de bienes y prestación de servicios de empresas productivas del estado	0.00	0.00
41730	Ingresos por venta de bienes y prestación de servicios de entidades paraestatales y fideicomisos no empresariales y no financieros	0.00	0.00
41730-1	Ingresos por venta de bienes y prestación de servicios de entidades paraestatales y fideicomisos no empresariales y no financieros	0.00	0.00
41740	Ingresos por venta de bienes y prestación de servicios de entidades paraestatales empresariales no financieras con participación estatal mayoritaria	0.00	0.00
41750	Ing. por vta. de bienes y prestación de servicios de entidades paraestatales empresariales financieras monetarias con participación estatal mayoritaria	0.00	0.00
41760	Ing. por vta. de bienes y prestación de servicios de entidades paraestatales empresariales financ. no monetarias con participación estatal mayoritaria	0.00	0.00
41770	Ingresos por venta de bienes y prestación de servicios de fideicomisos financieros públicos con participación estatal mayoritaria	0.00	0.00
41770-1	Ingresos por venta de bienes y prestación de servicios de fideicomisos financieros públicos con participación estatal mayoritaria	0.00	0.00
41780	Ingresos por venta de bienes y prestación de servicios de los poderes legislativo y judicial, y de los órganos autónomos	0.00	0.00
41900	ING. NO COM. EN LAS FRAC. DE LA LEY DE ING. CAUSADOS EN EJERC. FISC. ANTERIORES PENDIENTES DE LIQ. O PAGO (DEROGADO)	0.00	0.00
41910	Impuestos no comprendidos en las frac. de la ley de ingresos causados en ejercicios fiscales anteriores pendientes de liquidación o pago (derogada)	0.00	0.00
41920	Contrib. de mejor., derecho, produc. y aprovecha. no comprend. en las frac. de la ley de Ing. causad. en ejerc. fisc. ante. pend. de liq. o pago (derogada)	0.00	0.00
42000	PART. APORT. CONV. INCEN. DERIV. DE LA COLAB. FISC. FONDOS DISTINTOS DE APORT. TRANSF. ASIG. SUB Y SUBVE. Y PENS. Y JUB.	238,056,309.97	218,516,995.84
42100	PARTIC. APORT. CONVENIOS, INCENTIVOS DERIVADOS DE LA COLABORACIÓN FISCAL Y FONDOS DISTINTOS DE APORTACIONES.	238,056,309.97	218,516,995.84
42110	Participaciones	148,128,300.19	134,147,244.55
42110-1	Fondo general de participaciones (federal)	100,274,598.54	88,017,477.91
42110-2	Fondo de fomento municipal (federal)	15,392,460.58	15,401,240.82
42110-3	Fondo de fiscalización y recaudación (federal)	5,234,073.03	4,904,899.63
42110-4	Fondo de compensación (federal)	260,670.40	1,543,521.08
42110-5	Fondo de extracción de hidrocarburos (federal)	0.00	0.00
42110-6	Impuesto especial sobre producción y servicios (federal)	2,780,966.82	2,442,138.15
42110-7	0.136% de la recaudación federal participable (federal)	0.00	0.00
42110-8	3.17% sobre extracción de petróleo (federal)	0.00	0.00
42110-9	Gasolinas y diésel (federal)	2,190,058.52	2,039,557.48
42110-10	Fondo del impuesto sobre la renta (federal)	9,297,146.00	10,033,348.48
42110-11	Fondo de estabilización de los ingresos de las entidades federativas (federal)	0.00	0.00
42110-12	Participaciones del estado	12,698,326.30	9,765,061.00
42120	Aportaciones	84,650,870.25	77,479,595.44
42120-1	Fondo de aportaciones para la infraestructura social municipal	24,280,548.59	23,689,338.25
42120-2	Fondo de aportaciones para el fortalecimiento municipal	60,370,321.66	53,790,257.19
42130	Convenios	1,299,000.00	3,545,000.00
42130-1	Convenios de protección social en salud	0.00	0.00
42130-2	Convenios de descentralizados	0.00	0.00
42130-3	Convenio de reasignación	0.00	0.00
42130-456	Otros convenios y subsidios	1,299,000.00	3,545,000.00
42140	Incentivos derivados de la colaboración fiscal	3,978,139.53	3,945,155.85
42140-1	Tenencia o uso de vehículos	36.03	1,726.50
42140-2	Fondo de compensación ISAN	440,934.18	430,622.04
42140-3	Impuesto sobre automóviles nuevos	2,856,805.58	2,253,077.53
42140-4	Fondo de compensación de repesos-intermedios	0.00	0.00
42140-5	Otros incentivos económicos	680,363.74	659,729.78
42150	Fondos distintos de aportaciones	0.00	0.00
42150-1	Fondo para entidades federativas y municipios productores de hidrocarburos	0.00	0.00
42150-2	Fondo minero	0.00	0.00
42200	TRANSFERENCIAS, ASIGNACIONES, SUBSIDIOS Y SUBVENCIONES, PENSIONES Y JUBILACIONES	0.00	0.00
42210	Transferencias y asignaciones	0.00	0.00
42210-12	Transferencias y asignaciones	0.00	0.00
42220	Transferencias del sector público (derogada)	0.00	0.00
42230	Subsidios y subvenciones	0.00	0.00
42230-12	Subsidios y subvenciones	0.00	0.00
42240	Ayudas sociales (derogada)	0.00	0.00
42250	Pensiones y jubilaciones	0.00	0.00
42250-1	Pensiones y jubilaciones	0.00	0.00
42260	Transferencias del exterior (derogada)	0.00	0.00
42270	Transferencias del fondo mexicano del petróleo para la estabilización y el desarrollo	0.00	0.00
42270-1	Transferencias del fondo mexicano del petróleo para la estabilización y el desarrollo	0.00	0.00
43000	OTROS INGRESOS Y BENEFICIOS	0.00	0.00
43100	INGRESOS FINANCIEROS	0.00	0.00
43110	Intereses ganados de títulos, valores y demás instrumentos financieros	0.00	0.00
43130	Otros ingresos financieros	0.00	0.00
43200	INCREMENTO POR VARIACIÓN DE INVENTARIOS	0.00	0.00
43210	Incremento por variación de inventarios de mercancías para venta	0.00	0.00
43220	Incremento por variación de inventarios de mercancías terminadas	0.00	0.00
43230	Incremento por variación de inventarios de mercancías en proceso de elaboración	0.00	0.00
43240	Incremento por variación de inventarios de materias primas, materiales y suministros para producción	0.00	0.00
43250	Incremento por variación de almacén de mercancías primas, materiales y suministros de consumo	0.00	0.00
43300	DISMINUCIÓN DEL EXCESO DE ESTIMACIONES POR PÉRDIDA O DETERIORO U OBSOLESCENCIA	0.00	0.00
43310	Disminución del Exceso de Estimaciones por Pérdida o Deterioro u Obsolescencia	0.00	0.00
43400	DISMINUCIÓN DEL EXCESO DE PROVISIONES	0.00	0.00
43410	Disminución del exceso de provisiones	0.00	0.00
43900	OTROS INGRESOS Y BENEFICIOS VARIOS	0.00	0.00
43910	Otros ingresos de ejercicios anteriores (derogada)	0.00	0.00
43920	Bonificaciones y descuentos obtenidos	0.00	0.00
43930	Diferencias por tipo de cambio a favor	0.00	0.00
43940	Diferencias de cotizaciones a favor en valores negociables	0.00	0.00
43950	Resultado por posición monetaria	0.00	0.00
43960	Utilidades por participación patrimonial	0.00	0.00
43970	Diferencias por reestructuración de deuda pública a favor	0.00	0.00
43990	Otros ingresos y beneficios varios	0.00	0.00
	TOTAL DE INGRESOS	329,516,470.09	291,789,147.86
50000	GASTOS Y OTRAS PÉRDIDAS		
51000	GASTOS DE FUNCIONAMIENTO	208,723,169.55	182,864,776.60
51100	SERVICIOS PERSONALES	108,911,279.04	102,621,543.66
51110	Remuneraciones al personal de carácter permanente	72,368,398.37	67,490,753.38
51110-1	Dietas	6,088,740.00	5,808,069.37
51110-2	Haberes	0.00	0.00
51110-3	Sueldos base al personal permanente	66,279,658.37	61,682,684.01
51110-4	Remuneraciones por adscripción laboral en el extranjero	0.00	0.00

000015

CUENTA PÚBLICA - MUNICIPIO ARANDAS
ESTADO DE ACTIVIDADES
DEL 1 DE ENERO AL 31 DE DICIEMBRE DE 2022

CTA.	CONCEPTO	2022	2021
51120	Remuneraciones al personal de carácter transitorio	17,910,791.51	19,535,389.01
51120-1	Honorarios asimilables a salarios	622,163.39	650,109.57
51120-2	Sueldos base al personal eventual	17,288,628.12	18,885,279.44
51120-3	Retribuciones por servicios de carácter social	0.00	0.00
51120-4	Retribución a los representantes de los trabajadores y de los patronos en la Junta de Conciliación y Arbitraje	0.00	0.00
51130	Remuneraciones adicionales y especiales	12,945,117.26	11,304,441.82
51130-1	Primas por años de servicios efectivos prestados	0.00	0.00
51130-2	Primas de vacaciones, dominical y gratificación de fin de año	10,800,393.74	10,114,982.37
51130-3	Horas extraordinarias	1,618,631.98	856,614.42
51130-4	Compensaciones	526,091.54	332,845.03
51130-5	Sobrehoberes	0.00	0.00
51130-6	Asignaciones de técnico, de mando, por comisión, de vuelo y de técnico especial	0.00	0.00
51130-7	Honorarios especiales	0.00	0.00
51130-8	Participaciones por vigilancia en el cumplimiento de la leyes y custodia de valores	0.00	0.00
51140	Seguridad social	425,494.00	475,814.00
51140-1	Aportaciones de seguridad social	92,950.00	129,700.00
51140-2	Aportaciones a fondos de vivienda	0.00	0.00
51140-3	Aportaciones al sistema para el retiro	0.00	0.00
51140-4	Aportaciones para seguros	332,544.00	346,114.00
51150	Otras prestaciones sociales y económicas	5,261,477.90	3,815,145.45
51150-1	Cuotas para el fondo de ahorro y fondo de trabajo	0.00	0.00
51150-2	Indemnizaciones	3,021,133.69	1,874,336.85
51150-3	Prestaciones y haberes de retiro	735,576.00	631,696.00
51150-4	Prestaciones contractuales	0.00	0.00
51150-5	Apoyos a la capacitación de los servidores públicos	0.00	0.00
51150-6	Otras prestaciones sociales y económicas	1,504,768.21	1,309,112.60
51160	Pago de estímulos a servidores públicos	0.00	0.00
51160-1	Estímulos	0.00	0.00
51160-2	Recompensas	0.00	0.00
51200	MATERIALES Y SUMINISTROS	56,931,832.32	45,761,968.37
51210	Materiales de administración, emisión de documentos y artículos oficiales	3,539,296.88	3,135,869.13
51210-1	Materiales, útiles y equipos menores de oficina	1,645,244.18	1,461,766.95
51210-2	Materiales y útiles de impresión y reproducción	16,240.00	8,294.00
51210-3	Material estadístico y geográfico	0.00	0.00
51210-4	Materiales, útiles y equipos menores de tecnologías de la información y comunicaciones	370,184.06	344,132.42
51210-5	Material impreso e información digital	2,625.02	5,345.28
51210-6	Material de limpieza	715,967.34	570,058.32
51210-7	Materiales y útiles de enseñanza	850.00	0.00
51210-8	Materiales para el registro e identificación de bienes y personas	787,986.28	746,272.16
51220	Alimentos y utensilios	805,312.06	611,252.69
51220-1	Productos alimenticios para personas	803,660.05	610,934.69
51220-2	Productos alimenticios para animales	0.00	0.00
51220-3	Utensilios para el servicio de alimentación	1,652.01	318.00
51230	Materias primas y materiales de producción y comercialización	0.00	0.00
51230-1	Productos alimenticios, agropecuarios y forestales adquiridos como materia prima	0.00	0.00
51230-2	Insumos textiles adquiridos como materia prima	0.00	0.00
51230-3	Productos de papel, cartón e impresos adquiridos como materia prima	0.00	0.00
51230-4	Combustibles, lubricantes, aditivos, carbón y sus derivados adquiridos como materia prima	0.00	0.00
51230-5	Productos químicos, farmacéuticos y de laboratorio adquiridos como materia prima	0.00	0.00
51230-6	Productos metálicos y a base de minerales no metálicos adquiridos como materia prima	0.00	0.00
51230-7	Productos de cuero, piel, plástico y hule adquiridos como materia prima	0.00	0.00
51230-8	Mercancías adquiridas para su comercialización	0.00	0.00
51230-9	Otros productos adquiridos como materia prima	0.00	0.00
51240	Materiales y artículos de construcción y de reparación	9,662,665.31	8,027,884.77
51240-1	Productos minerales no metálicos	690,083.17	685,157.41
51240-2	Cemento y productos de concreto	513,607.46	498,715.84
51240-3	Cul, yeso y productos de yeso	14,340.25	66,809.88
51240-4	Madera y productos de madera	41,647.24	31,538.57
51240-5	Vidrio y productos de vidrio	0.00	1,682.00
51240-6	Material eléctrico y electrónico	3,027,052.06	2,397,330.00
51240-7	Artículos metálicos para la construcción	840,933.75	628,427.24
51240-8	Materiales complementarios	61,451.02	6,431.04
51240-9	Otros materiales y artículos de construcción y reparación	4,473,550.36	3,711,792.79
51250	Productos químicos, farmacéuticos y de laboratorio	8,792,018.70	6,477,567.10
51250-1	Productos químicos básicos	0.00	0.00
51250-2	Fertilizantes, pesticidas y otros agroquímicos	64,942.00	114,201.21
51250-3	Medicinas y productos farmacéuticos	5,369,782.93	4,045,752.14
51250-4	Materiales, accesorios y suministros médicos	2,900,967.29	1,959,803.04
51250-5	Materiales, accesorios y suministros de laboratorio	456,326.48	357,142.71
51250-6	Fibras sintéticas, hules plásticos y derivadas	0.00	0.00
51250-7	Otros productos químicos	0.00	670.00
51260	Combustibles, lubricantes y aditivos	26,787,494.95	21,741,306.86
51260-1	Combustibles, lubricantes y aditivos	26,787,494.95	21,741,306.86
51260-2	Carbón y sus derivados	0.00	0.00
51270	Vestuario, blancos, prendas de protección y artículos deportivos	842,859.96	584,971.03
51270-1	Vestuario y uniformes	450,135.57	323,517.57
51270-2	Prendas de seguridad y protección personal	29,989.54	84,528.18
51270-3	Artículos deportivos	295,442.57	145,277.22
51270-4	Productos textiles	0.00	0.00
51270-5	Blancos y otros productos textiles, excepto prendas de vestir	67,292.28	31,648.06
51280	Materiales y suministros para seguridad	0.00	28,942.00
51280-1	Sustancias y materiales explosivos	0.00	0.00
51280-2	Materiales de seguridad pública	0.00	28,942.00
51280-3	Prendas de protección para seguridad pública y nacional	0.00	0.00
51290	Herramientas, refacciones y accesorios menores	6,502,184.46	5,154,174.79
51290-1	Herramientas menores	63,889.40	60,020.00
51290-2	Refacciones y accesorios menores de edificios	20,972.82	25,421.35
51290-3	Refacciones y accesorios menores de mobiliaria y equipo de administración, educacional y recreativo	11,471.80	32,861.03
51290-4	Refacciones y accesorios menores de equipo de cómputo y tecnologías de la información	153,053.55	179,130.34
51290-5	Refacciones y accesorios menores de equipo e instrumental médico y de laboratorio	1,239.70	0.00
51290-6	Refacciones y accesorios menores de equipo de transporte	4,714,918.14	3,771,320.14
51290-7	Refacciones y accesorios menores de equipo de defensa y seguridad	0.00	0.00
51290-8	Refacciones y accesorios menores de maquinaria y otros equipos	1,536,639.05	1,085,421.93
51290-9	Refacciones y accesorios menores otros bienes muebles	0.00	0.00

000016

CUENTA PÚBLICA - MUNICIPIO ARANDAS
ESTADO DE ACTIVIDADES
DEL 1 DE ENERO AL 31 DE DICIEMBRE DE 2022

CTA.	CONCEPTO	2022	2021
51300	SERVICIOS GENERALES	42,880,058.19	34,481,264.57
51310	Servicios básicos	18,096,092.74	16,134,376.51
51310-1	Energía eléctrica	16,779,407.89	14,797,289.17
51310-2	Gas	43,830.28	47,707.23
51310-3	Agua	0.00	0.00
51310-4	Telefonía tradicional	1,135,309.52	1,196,108.89
51310-5	Telefonía celular	13,847.01	4,169.00
51310-6	Servicios de telecomunicaciones y satélites	5,585.01	10,440.00
51310-7	Servicios de acceso de Internet, redes y procesamiento de información	9,008.92	19,322.74
51310-8	Servicios postales y telegráficos	109,104.11	59,339.48
51310-9	Servicios integrales y otros servicios	0.00	0.00
51320	Servicios de arrendamiento	1,752,565.74	1,919,599.81
51320-1	Arrendamiento de terrenos	0.00	0.00
51320-2	Arrendamiento de edificios	946,495.44	950,777.57
51320-3	Arrendamiento de mobiliario y equipo de administración, educacional y recreativo	806,070.30	952,557.61
51320-4	Arrendamiento de equipo e instrumental médico y de laboratorio	0.00	25,064.63
51320-5	Arrendamiento de equipo de transporte	0.00	0.00
51320-6	Arrendamiento de maquinaria, otros equipos y herramientas	0.00	1,200.00
51320-7	Arrendamiento de activos intangibles	0.00	0.00
51320-8	Arrendamiento financiero	0.00	0.00
51320-9	Otros arrendamientos	0.00	0.00
51330	Servicios profesionales, científicos, técnicos y otros servicios	4,390,684.77	3,928,826.46
51330-1	Servicios legales, de contabilidad, auditoría y relacionados	327,941.75	429,151.25
51330-2	Servicios de diseño, arquitectura, ingeniería y actividades relacionadas	147,552.00	56,260.00
51330-3	Servicios de consultoría administrativa, procesos, técnica y en tecnologías de la información	103,310.23	70,736.40
51330-4	Servicios de capacitación	57,855.00	22,554.77
51330-5	Servicios de investigación científica y desarrollo	3,297,203.55	3,114,644.04
51330-6	Servicios de apoyo administrativo, traducción, fotocopiado e impresión	0.00	0.00
51330-7	Servicios de protección y seguridad	0.00	0.00
51330-8	Servicios de vigilancia	0.00	0.00
51330-9	Servicios profesionales, científicos y técnicos integrales	456,822.24	235,480.00
51340	Servicios financieros, bancarios y comerciales	1,963,335.42	1,506,120.70
51340-1	Servicios financieros y bancarios	37,506.51	27,862.65
51340-2	Servicios de cobranza, investigación crediticia y similar	0.00	0.00
51340-3	Servicios de recaudación, traslado y custodia de valores	0.00	0.00
51340-4	Seguros de responsabilidad patrimonial y fianzas	23,015.85	21,835.55
51340-5	Seguro de bienes patrimoniales	1,854,093.06	1,401,462.50
51340-6	Almacenaje, envase y embalaje	0.00	0.00
51340-7	Fletes y maniobras	48,720.00	54,960.00
51340-8	Comisiones por ventas	0.00	0.00
51340-9	Servicios financieros, bancarios y comerciales integrales	0.00	0.00
51350	Servicios de instalación, reparación, mantenimiento y conservación	7,543,968.60	5,784,441.13
51350-1	Conservación y mantenimiento menor de inmuebles	2,385,688.14	954,920.41
51350-2	Instalación, reparación y mantenimiento de mobiliario y equipo de administración, educacional y recreativo	48,907.22	32,428.96
51350-3	Instalación, reparación y mantenimiento de equipo de cómputo y tecnología de la información	15,103.20	20,802.56
51350-4	Instalación, reparación y mantenimiento de equipo e instrumental médico y de laboratorio	38,154.16	32,746.80
51350-5	Reparación y mantenimiento de equipo de transporte	3,591,463.20	3,417,896.52
51350-6	Reparación y mantenimiento de equipo de defensa y seguridad	0.00	0.00
51350-7	Instalación, reparación y mantenimiento de maquinaria, otros equipos y herramienta	647,102.54	635,661.64
51350-8	Servicios de limpieza y manejo de desechos	29,965.66	18,109.92
51350-9	Servicios de jardinería y fumigación	788,484.48	671,874.32
51360	Servicios de comunicación social y publicidad	1,760,976.83	1,738,608.00
51360-1	Difusión por radio, televisión y otros medios de mensajes sobre programas y actividades gubernamentales	1,760,976.83	1,738,608.00
51360-2	Difusión por radio, televisión y otros medios de mensajes comerciales para promover la venta de bienes o servicios	0.00	0.00
51360-3	Servicios de creatividad, preproducción y producción de publicidad, excepto Internet	0.00	0.00
51360-4	Servicios de revelado de fotografías	0.00	0.00
51360-5	Servicios de la industria fílmica, del sonido y del video	0.00	0.00
51360-6	Servicio de creación y difusión de contenido exclusivamente a través de Internet	0.00	0.00
51360-7	Otros servicios de información	0.00	0.00
51370	Servicios de traslado y viáticos	479,231.50	410,089.57
51370-1	Pasajes aéreos	49,960.00	66,279.32
51370-2	Pasajes terrestres	0.00	0.00
51370-3	Pasajes marítimos, lacustres y fluviales	0.00	0.00
51370-4	Autotransporte	0.00	0.00
51370-5	Viáticos en el país	429,271.50	343,810.25
51370-6	Viáticos en el extranjero	0.00	0.00
51370-7	Gastos de instalación y traslado de menaje	0.00	0.00
51370-8	Servicios integrales de traslado y viáticos	0.00	0.00
51370-9	Otros servicios de traslado y hospedaje	0.00	0.00
51380	Servicios oficiales	6,296,390.87	2,801,193.10
51380-1	Gastos de ceremonial	14,020.00	4,520.00
51380-2	Gastos de orden social y cultural	6,119,599.86	2,677,365.84
51380-3	Congresos y convenciones	0.00	0.00
51380-4	Exposiciones	0.00	0.00
51380-5	Gastos de representación	162,771.01	119,307.26
51390	Otros servicios generales	596,811.72	258,009.29
51390-1	Servicios funerarios y de cementerios	0.00	5,000.00
51390-2	Impuestos y derechos	504,596.79	103,000.00
51390-3	Impuestos y derechos de importación	0.00	0.00
51390-4	Sentencias y resoluciones por autoridad competente	0.00	44,326.69
51390-5	Penas, multas, accesorios y actualizaciones	0.00	0.00
51390-6	Otros gastos por responsabilidades	0.00	0.00
51390-7	Utilidades	0.00	0.00
51390-8	Impuesto sobre nómina y otros que se deriven de una relación laboral	0.00	0.00
51390-9	Otros servicios generales	92,214.93	105,682.69
52000	TRANSFERENCIAS, ASIGNACIONES, SUBSIDIOS Y OTRAS AYUDAS	36,577,259.15	26,496,399.32
52100	TRANSFERENCIAS INTERNAS Y ASIGNACIONES AL SECTOR PÚBLICO	0.00	0.00
52110	Asignaciones al sector público	0.00	0.00
52110-1	Asignaciones presupuestarias al Poder Ejecutivo	0.00	0.00
52110-2	Asignaciones presupuestarias al Poder Legislativo	0.00	0.00
52110-3	Asignaciones presupuestarias al Poder Judicial	0.00	0.00
52110-4	Asignaciones presupuestarias a Organos Autónomos	0.00	0.00
52110-5	Transferencias internas otorgadas a entidades paraestatales no empresariales y no financieras	0.00	0.00
52110-6	Transferencias internas otorgadas a entidades paraestatales empresariales y no financieras	0.00	0.00

000017

CUENTA PÚBLICA - MUNICIPIO ARANDAS
ESTADO DE ACTIVIDADES
DEL 1 DE ENERO AL 31 DE DICIEMBRE DE 2022

CTA.	CONCEPTO	2022	2021
52110-7	Transferencias internas otorgadas a fideicomisos públicos empresariales y no financieras	0.00	0.00
52110-8	Transferencias internas otorgadas a instituciones paraestatales públicas financieras	0.00	0.00
52110-9	Transferencias internas otorgadas a fideicomisos públicos financieros	0.00	0.00
52120	Transferencias internas al sector público	0.00	0.00
52200	TRANSFERENCIAS AL RESTO DEL SECTOR PÚBLICO	10,756,048.64	10,460,062.34
52210	Transferencias a entidades paraestatales	10,756,048.64	10,460,062.34
52210-1	Transferencias otorgadas a entidades paraestatales no empresariales y no financieras	10,756,048.64	10,460,062.34
52210-2	Transferencias otorgadas para entidades paraestatales empresariales y no financieras	0.00	0.00
52210-3	Transferencias otorgadas para instituciones paraestatales públicas financieras	0.00	0.00
52220-12	Transferencias a entidades federativas y municipios	0.00	0.00
52300	SUBSIDIOS Y SUBVENCIONES	0.00	0.00
52310	Subsidios	0.00	0.00
52310-1	Subsidios a la producción	0.00	0.00
52310-2	Subsidios a la distribución	0.00	0.00
52310-3	Subsidios a la inversión	0.00	0.00
52310-4	Subsidios a la prestación de servicios públicos	0.00	0.00
52310-5	Subsidios para cubrir diferenciales de tasas de interés	0.00	0.00
52310-6	Subsidios a la vivienda	0.00	0.00
52310-7	Subsidios a entidades federativas y municipios	0.00	0.00
52310-8	Otros subsidios	0.00	0.00
52320	Subvenciones	0.00	0.00
52320-1	Subvenciones al consumo	0.00	0.00
52400	AYUDAS SOCIALES	16,003,149.33	7,291,551.49
52410	Ayudas sociales a personas	12,385,539.40	3,890,343.85
52410-1	Ayudas sociales a personas	12,385,539.40	3,890,343.85
52420	Becas	0.00	0.00
52420-1	Becas y otras ayudas para programas de capacitación	0.00	0.00
52430	Ayudas sociales a instituciones	3,617,609.93	3,401,207.64
52430-1	Ayudas sociales a instituciones de enseñanza	2,124,600.10	2,096,418.89
52430-2	Ayudas sociales a actividades científicas y académicas	0.00	0.00
52430-3	Ayudas sociales a instituciones sin fines de lucro	1,493,009.83	1,304,788.75
52430-4	Ayudas sociales a cooperativas	0.00	0.00
52430-5	Ayudas sociales a entidades de interés público	0.00	0.00
52440	Ayudas sociales por desastres naturales y otros siniestros	0.00	0.00
52440-1	Ayudas por desastres naturales y otros siniestros	0.00	0.00
52500	PENSIONES Y JUBILACIONES	9,818,061.18	8,744,785.49
52510	Pensiones	0.00	0.00
52510-1	Pensiones	0.00	0.00
52520	Jubilaciones	9,818,061.18	8,744,785.49
52520-1	Jubilaciones	9,818,061.18	8,744,785.49
52590	Otras pensiones y jubilaciones	0.00	0.00
52590-1	Otras pensiones y jubilaciones	0.00	0.00
52600	TRANSFERENCIAS A FIDEICOMISOS, MANDATOS Y CONTRATOS ANÁLOGOS	0.00	0.00
52610	Transferencias a fideicomisos, mandatos y contratos análogos al gobierno	0.00	0.00
52610-1	Transferencias a fideicomisos del Poder Ejecutivo	0.00	0.00
52610-2	Transferencias a fideicomisos del Poder Legislativo	0.00	0.00
52610-3	Transferencias a fideicomisos del Poder Judicial	0.00	0.00
52620	Transferencias a fideicomisos, mandatos y contratos análogos a entidades paraestatales	0.00	0.00
52610-1	Transferencias a fideicomisos públicos de entidades paraestatales no empresariales y no financieras	0.00	0.00
52610-2	Transferencias a fideicomisos públicos de entidades paraestatales empresariales y no financieras	0.00	0.00
52610-3	Transferencias a fideicomisos de instituciones públicas financieras	0.00	0.00
52610-4	Otras transferencias a fideicomisos	0.00	0.00
52700	TRANSFERENCIAS A LA SEGURIDAD SOCIAL	0.00	0.00
52710	Transferencias por obligaciones de ley	0.00	0.00
52710-1	Transferencias por obligación de ley	0.00	0.00
52800	DONATIVOS	0.00	0.00
52810	Donativos a instituciones sin fines de lucro	0.00	0.00
52810-1	Donativos a instituciones sin fines de lucro	0.00	0.00
52820	Donativos a entidades federativas y municipios	0.00	0.00
52820-1	Donativos a entidades federativas	0.00	0.00
52830	Donativos a fideicomisos, mandatos y contratos análogos privados	0.00	0.00
52830-1	Donativos a fideicomisos privados	0.00	0.00
52840	Donativos a fideicomisos, mandatos y contratos análogos estatales	0.00	0.00
52840-1	Donativos a fideicomisos estatales	0.00	0.00
52850	Donativos internacional	0.00	0.00
52850-1	Donativos internacional	0.00	0.00
52900	TRANSFERENCIAS AL EXTERIOR	0.00	0.00
52910	Transferencias al exterior a gobiernos extranjeros y organismos internacionales	0.00	0.00
52910-1	Transferencias para gobiernos extranjeros	0.00	0.00
52910-2	Transferencias para organismos internacionales	0.00	0.00
52920	Transferencias al sector privado externo	0.00	0.00
52920-1	Transferencias para el sector privado externo	0.00	0.00
53000	PARTICIPACIONES Y APORTACIONES	0.00	0.00
53100	PARTICIPACIONES	0.00	0.00
53110	Participaciones de la federación a entidades federativas y municipios	0.00	0.00
53110-1	Fondo general de participaciones	0.00	0.00
53110-2	Otros conceptos participables de la Federación a entidades federativas	0.00	0.00
53110-3	Fondo de fomento municipal	0.00	0.00
53120	Participaciones de las entidades federativas a los municipios	0.00	0.00
53120-1	Participaciones de las entidades federativas a los municipios	0.00	0.00
53120-2	Otros conceptos participables de la Federación a municipios	0.00	0.00
53120-3	Convenios de colaboración administrativa	0.00	0.00
53200	APORTACIONES	0.00	0.00
53210	Aportaciones de la federación a entidades federativas y municipios	0.00	0.00
53210-1	Aportaciones de la Federación a las entidades federativas	0.00	0.00
53210-2	Aportaciones de la Federación a municipios	0.00	0.00
53210-3	Aportaciones previstas en leyes y decretos al sistema de protección social	0.00	0.00
53210-4	Aportaciones previstas en leyes y decretos compensatorias a entidades federativas y municipios	0.00	0.00
53220	Aportaciones de las entidades federativas a los municipios	0.00	0.00
53220-1	Aportaciones de las entidades federativas a los municipios	0.00	0.00
53300	CONVENIOS	0.00	0.00
53310	Convenios de reasignación	0.00	0.00
53310-1	Convenios de reasignación	0.00	0.00
53320	Convenios de descentralización y otros	0.00	0.00

000018

CUENTA PÚBLICA - MUNICIPIO ARANDAS
ESTADO DE ACTIVIDADES
 DEL 1 DE ENERO AL 31 DE DICIEMBRE DE 2022

CTA.	CONCEPTO	2022	2021
5320-1	Convenios de descentralización	0.00	0.00
5320-2	Otros convenios	0.00	0.00
54000	INTERESES, COMISIONES Y OTROS GASTOS DE LA DEUDA PÚBLICA	1,434,198.65	1,060,400.08
54100	INTERESES DE LA DEUDA PÚBLICA	1,434,198.65	1,060,400.08
54110	Intereses de la deuda pública interna	1,434,198.65	1,060,400.08
54110-1	Intereses de la deuda interna con instituciones de crédito	1,434,198.65	1,060,400.08
54110-2	Intereses derivados de la colocación de títulos y valores	0.00	0.00
54110-3	Intereses por arrendamientos financieros nacionales	0.00	0.00
54120	Intereses de la deuda pública externa	0.00	0.00
54120-1	Intereses de la deuda externa con instituciones de crédito	0.00	0.00
54120-2	Intereses de la deuda con organismos financieros internacionales	0.00	0.00
54120-3	Intereses de la deuda bilateral	0.00	0.00
54120-4	Intereses derivados de la colocación de títulos y valores en el exterior	0.00	0.00
54120-5	Intereses por arrendamientos financieros internacionales	0.00	0.00
54200	COMISIONES DE LA DEUDA PÚBLICA	0.00	0.00
54210	Comisiones de la deuda pública interna	0.00	0.00
54210-1	Comisiones de la deuda pública interna	0.00	0.00
54220	Comisiones de la deuda pública externa	0.00	0.00
54220-1	Comisiones de la deuda pública externa	0.00	0.00
54300	GASTOS DE LA DEUDA PÚBLICA	0.00	0.00
54310	Gastos de la deuda pública interna	0.00	0.00
54310-1	Gastos de la deuda pública interna	0.00	0.00
54320	Gastos de la deuda pública externa	0.00	0.00
54320-1	Gastos de la deuda pública externa	0.00	0.00
54400	COSTO POR COBERTURAS	0.00	0.00
54410	Costo por coberturas	0.00	0.00
54410-1	Costo por coberturas	0.00	0.00
54500	APOYOS FINANCIEROS	0.00	0.00
54510	Apoyos financieros a intermediarios	0.00	0.00
54510-1	Apoyos financieros a intermediarias	0.00	0.00
54520	Apoyos financieros a ahorradores y deudores del sistema financiero nacional	0.00	0.00
54520-1	Apoyos financieros a ahorradores y deudores del sistema financiero nacional	0.00	0.00
55000	OTROS GASTOS Y PÉRDIDAS EXTRAORDINARIAS	7,460,299.63	6,163,825.81
55100	ESTIMACIONES, DEPRECIACIONES, DETERIOROS, OBSOLESCENCIA Y AMORTIZACIONES	7,460,299.63	6,163,825.81
55110	Estimaciones por pérdida o deterioro de activos circulantes	0.00	0.00
55120	Estimaciones por pérdida o deterioro de activo no circulante	0.00	0.00
55130	Depreciación de bienes inmuebles	1,394,233.88	1,394,233.88
55140	Depreciación de infraestructura	101,911.41	101,911.41
55150	Depreciación de bienes muebles	5,930,978.34	4,621,860.52
55160	Deterioro de los activos biológicos	0.00	0.00
55170	Amortización de activos intangibles	33,176.00	45,820.00
55180	Disminución de bienes por pérdida, obsolescencia y deterioro	0.00	0.00
55200	PROVISIONES	0.00	0.00
55210	Provisiones de pasivos a corto plazo	0.00	0.00
55220	Provisiones de pasivos a largo plazo	0.00	0.00
55300	DISMINUCIÓN DE INVENTARIOS	0.00	0.00
55310	Disminución de inventarios de mercancías para venta	0.00	0.00
55320	Disminución de inventarios de mercancías terminadas	0.00	0.00
55330	Disminución de inventarios de mercancías en proceso de elaboración	0.00	0.00
55340	Disminución de inventarios de materias primas, materiales y suministros para producción	0.00	0.00
55350	Disminución de almacén de materiales y suministros de consumo	0.00	0.00
55400	AUMENTO POR INSUFICIENCIA DE ESTIMACIONES POR PÉRDIDA O DETERIORO U OBSOLESCENCIA	0.00	0.00
55410	Aumento por insuficiencia de estimaciones por pérdida o deterioro u obsolescencia	0.00	0.00
55500	AUMENTO POR INSUFICIENCIA DE PROVISIONES	0.00	0.00
55510	Aumento por insuficiencia de provisiones	0.00	0.00
55900	OTROS GASTOS	0.00	0.00
55910	Gastos de ejercicios anteriores	0.00	0.00
55920	Pérdidas por responsabilidades	0.00	0.00
55930	Bonificaciones y descuentos otorgados	0.00	0.00
55940	Diferencias por tipo de cambio negativas	0.00	0.00
55950	Diferencias de cotizaciones negativas en valores negociables	0.00	0.00
55960	Resultado por posición monetaria	0.00	0.00
55970	Pérdidas por participación patrimonial	0.00	0.00
55980	Diferencias por reestructuración de deuda pública negativas	0.00	0.00
55990	Otros gastos varios	0.00	0.00
56000	INVERSIÓN PÚBLICA	79,954,472.50	67,423,690.58
56100	INVERSIÓN PÚBLICA NO CAPITALIZABLE	79,954,472.50	67,423,690.58
56110	Construcción en bienes no capitalizables	79,954,472.50	67,423,690.58
	TOTAL DE GASTOS Y OTRAS PERDIDAS	334,149,399.48	284,009,092.39
	RESULTADO DEL EJERCICIO (AHORRO/DESAHORRO)	4,632,929.39	7,780,055.47

Bajo protesta de decir verdad declaramos que los estados financieros y sus notas son razonablemente correctos y son responsabilidad del emisor.

SELLO


 C. ANA ISABEL BAÑUELOS RAMIREZ
 PRESIDENTE MUNICIPAL




 L.C.P. JUANA GONZALEZ HERNANDEZ
 ENCARGADA DE LA HACIENDA PÚBLICA MUNICIPAL



PRESIDENCIA MUNICIPAL
 GOBIERNO MUNICIPAL | Arandas



HACIENDA PÚBLICA
 GOBIERNO MUNICIPAL | Arandas



000019

CUENTA PÚBLICA - MUNICIPIO ARANDAS
ESTADO ANALÍTICO DE INGRESOS
DEL 1 DE ENERO AL 31 DE DICIEMBRE DE 2022

RUBRO DE INGRESOS	INGRESO					DIFERENCIA
	ESTIMADO	AMPLIACIÓN Y REDUCCIÓN	MODIFICADO	DEVENGADO	RECAUDADO	
Impuestos	35,574,000.00	15,912,764.00	51,486,764.00	45,605,802.58	45,605,802.58	10,031,802.58
Impuestos sobre los ingresos	164,850.00	187,000.00	351,850.00	351,706.00	351,706.00	186,856.00
Impuestos sobre patrimonio	34,440,000.00	15,504,764.00	49,944,764.00	44,064,122.14	44,064,122.14	9,624,122.14
Impuestos sobre la producción, el consumo y las transacciones	0.00	0.00	0.00	0.00	0.00	0.00
Impuestos al comercio exterior	0.00	0.00	0.00	0.00	0.00	0.00
Impuestos sobre nóminas y asimilables	0.00	0.00	0.00	0.00	0.00	0.00
Impuestos ecológicos	0.00	0.00	0.00	0.00	0.00	0.00
Accesorios	969,150.00	221,000.00	1,190,150.00	1,189,974.44	1,189,974.44	220,824.44
Otros impuestos	0.00	0.00	0.00	0.00	0.00	0.00
Impuestos no comprendidos en la ley de ingresos vigente, causados en ejercicios fiscales anteriores pendientes de liquidar o pago	0.00	0.00	0.00	0.00	0.00	0.00
Cuotas y aportaciones de seguridad social	0.00	0.00	0.00	0.00	0.00	0.00
Aportaciones para fondos de vivienda	0.00	0.00	0.00	0.00	0.00	0.00
Cuotas para la seguridad social	0.00	0.00	0.00	0.00	0.00	0.00
Cuotas de ahorro para el retiro	0.00	0.00	0.00	0.00	0.00	0.00
Otras cuotas y aportaciones para la seguridad social	0.00	0.00	0.00	0.00	0.00	0.00
Accesorios de cuotas y aportaciones de seguridad social	0.00	0.00	0.00	0.00	0.00	0.00
Contribuciones de mejora	0.00	0.00	0.00	0.00	0.00	0.00
Contribuciones de mejoras por obras públicas	0.00	0.00	0.00	0.00	0.00	0.00
Contribuciones de mejoras no comprendidas en la ley de ingresos vigente, causadas en ejercicios fiscales anteriores pendientes de liquidación o pago	0.00	0.00	0.00	0.00	0.00	0.00
Derechos	13,637,925.00	9,881,500.00	23,519,425.00	23,517,139.92	23,517,139.92	9,879,214.92
Derechos por el uso, goce, aprovechamiento o explotación de bienes de dominio público	3,500,700.00	5,036,000.00	8,536,700.00	8,535,722.26	8,535,722.26	5,035,022.26
Derecho a los hidrocarburos (derogado)	0.00	0.00	0.00	0.00	0.00	0.00
Derechos por prestación de servicios	7,677,075.00	3,580,000.00	11,257,075.00	11,256,168.40	11,256,168.40	3,579,093.40
Otros derechos	2,302,650.00	1,245,000.00	3,547,650.00	3,547,308.26	3,547,308.26	1,244,658.26
Accesorios	157,500.00	20,500.00	178,000.00	177,941.00	177,941.00	20,441.00
Derechos no comprendidos en la ley de ingresos vigente, causados en ejercicios fiscales anteriores pendientes de liquidación o pago	0.00	0.00	0.00	0.00	0.00	0.00
Productos	15,435,000.00	4,928,000.00	20,363,000.00	20,362,245.44	20,362,245.44	4,927,245.44
Productos	15,435,000.00	4,928,000.00	20,363,000.00	20,362,245.44	20,362,245.44	4,927,245.44
Productos de capital (derogado)	0.00	0.00	0.00	0.00	0.00	0.00
Productos no comprendidos en la ley de ingresos vigente, causados en ejercicios fiscales anteriores pendientes de liquidación o pago	0.00	0.00	0.00	0.00	0.00	0.00
Aprovechamientos	2,646,525.00	-671,000.00	1,975,525.00	1,974,972.18	1,974,972.18	-671,552.82
Aprovechamientos	2,646,525.00	-671,000.00	1,975,525.00	1,974,972.18	1,974,972.18	-671,552.82
Aprovechamientos patrimoniales	0.00	0.00	0.00	0.00	0.00	0.00
Accesorios de aprovechamientos	0.00	0.00	0.00	0.00	0.00	0.00
Aprovechamientos no comprendidos en la ley de ingresos vigente, causados en ejercicios fiscales anteriores pendientes de liquidación o pago	0.00	0.00	0.00	0.00	0.00	0.00
Ingresos por venta de bienes, prestación de servicios y otros ingresos	0.00	0.00	0.00	0.00	0.00	0.00
Ingresos por venta de bienes y prestación de servicios de instituciones públicas de seguridad social	0.00	0.00	0.00	0.00	0.00	0.00
Ingresos por venta de bienes y prestación de servicios de empresas productivas del estado	0.00	0.00	0.00	0.00	0.00	0.00
Ingresos por venta de bienes y prestación de servicios de entidades paraestatales y fideicomisos no empresariales y no financieros	0.00	0.00	0.00	0.00	0.00	0.00
Ingresos por venta de bienes y prestación de servicios de entidades paraestatales empresariales y no financieros con participación estatal mayoritaria	0.00	0.00	0.00	0.00	0.00	0.00
Ingresos por venta de bienes y prestación de servicios de entidades paraestatales empresariales financieras monetarias con participación estatal mayoritaria	0.00	0.00	0.00	0.00	0.00	0.00
Ingresos por venta de bienes y prestación de servicios de entidades paraestatales empresariales financieras no monetarias con participación estatal mayoritaria	0.00	0.00	0.00	0.00	0.00	0.00
Ingresos por venta de bienes y prestación de servicios de fideicomisos financieros públicos con participación estatal mayoritaria	0.00	0.00	0.00	0.00	0.00	0.00
Ingresos por venta de bienes y prestación de servicios de los poderes legislativo y judicial, y de los órganos autónomos	0.00	0.00	0.00	0.00	0.00	0.00
Otros ingresos	0.00	0.00	0.00	0.00	0.00	0.00
Participaciones, aportaciones, convenios, incentivos derivados de la colaboración fiscal y fondos distintos	214,952,850.00	23,103,461.00	238,056,311.00	238,056,309.97	238,056,309.97	23,103,459.97
Participaciones	129,570,000.00	18,558,301.00	148,128,301.00	148,128,300.19	148,128,300.19	18,558,300.19
Aportaciones	83,072,850.00	1,578,021.00	84,650,871.00	84,650,870.25	84,650,870.25	1,578,020.25
Convenios	0.00	1,299,000.00	1,299,000.00	1,299,000.00	1,299,000.00	1,299,000.00
Incentivos derivados de la colaboración fiscal	2,310,000.00	1,668,139.00	3,978,139.00	3,978,139.53	3,978,139.53	1,668,139.53
Fondos distintos de aportaciones	0.00	0.00	0.00	0.00	0.00	0.00
Transferencias, asignaciones, subsidios y subvenciones, y pensiones y jubilaciones	0.00	0.00	0.00	0.00	0.00	0.00
Transferencias y asignaciones	0.00	0.00	0.00	0.00	0.00	0.00
Transferencias al resto del sector público (derogado)	0.00	0.00	0.00	0.00	0.00	0.00
Subsidios y subvenciones	0.00	0.00	0.00	0.00	0.00	0.00

000020

Ayudas sociales (derogado)	0.00	0.00	0.00	0.00	0.00	0.00
Pensiones y jubilaciones	0.00	0.00	0.00	0.00	0.00	0.00
Transferencias a fideicomisos, mandatos y análogos (derogado)	0.00	0.00	0.00	0.00	0.00	0.00
Transferencias del fondo mexicano del petróleo para la estabilización y el desarrollo	0.00	0.00	0.00	0.00	0.00	0.00
Ingresos derivados de financiamiento	0.00	0.00	0.00	0.00	0.00	0.00
Endeudamiento interno	0.00	0.00	0.00	0.00	0.00	0.00
Endeudamiento externo	0.00	0.00	0.00	0.00	0.00	0.00
Financiamiento interno	0.00	0.00	0.00	0.00	0.00	0.00
TOTAL	282,246,300.00	53,154,725.00	335,401,025.00	329,516,470.09	329,516,470.09	
					Ingresos Excedentes	47,270,170.09

Bajo protesta de decir verdad declaramos que los estados financieros y sus notas, son razonablemente correctos y son responsabilidad del emisor.

C. ANA ISABEL BARRILLO MARTINEZ
PRESIDENTE MUNICIPAL

L.C.P. JUANA GONZALEZ HERNANDEZ
ENCARGADA DE LA HACIENDA PUBLICA MUNICIPAL



000021

CUENTA PÚBLICA - MUNICIPIO ARANDAS
ESTADO ANALÍTICO DE INGRESOS POR FUENTE DE FINANCIAMIENTO
DEL 1 DE ENERO AL 31 DE DICIEMBRE DE 2022

RUBRO DE INGRESOS	INGRESOS					DIFERENCIA
	ESTIMADO	AMPLACIONES Y REDUCCIONES	MODIFICADO	DEVENGADO	RECAUDADO	
Ingresos del municipio	282,246,300.00	53,154,725.00	335,401,025.00	329,516,470.09	329,516,470.09	47,270,170.09
Impuestos	35,574,000.00	15,912,764.00	51,486,764.00	45,605,802.58	45,605,802.58	10,031,802.58
Cuotas y aportaciones de seguridad social	0.00	0.00	0.00	0.00	0.00	0.00
Contribuciones de mejoras	0.00	0.00	0.00	0.00	0.00	0.00
Derechos	13,637,925.00	9,881,500.00	23,519,425.00	23,517,139.92	23,517,139.92	9,879,214.92
Productos	15,435,000.00	4,928,000.00	20,363,000.00	20,362,245.44	20,362,245.44	4,927,245.44
Aprovechamientos	2,646,525.00	-671,000.00	1,975,525.00	1,974,972.18	1,974,972.18	-671,552.82
Participaciones, aportaciones, convenios, incentivos derivados de la colaboración fiscal y fondos distintos de aportaciones	214,952,850.00	23,103,461.00	238,056,311.00	238,056,309.97	238,056,309.97	23,103,459.97
Transferencias, asignaciones, subsidios y subvenciones, y pensiones y jubilaciones	0.00	0.00	0.00	0.00	0.00	0.00
Ingresos de los entes públicos del sector paramunicipal, así como de las empresas productivas del municipio	0.00	0.00	0.00	0.00	0.00	0.00
Cuotas y aportaciones de seguridad social	0.00	0.00	0.00	0.00	0.00	0.00
Productos	0.00	0.00	0.00	0.00	0.00	0.00
Ingresos por ventas de bienes, prestación de servicios y otros ingresos	0.00	0.00	0.00	0.00	0.00	0.00
Transferencias, asignaciones, subsidios y subvenciones, y pensiones y jubilaciones	0.00	0.00	0.00	0.00	0.00	0.00
Ingresos derivados de financiamiento	0.00	0.00	0.00	0.00	0.00	0.00
Ingresos derivados de financiamientos	0.00	0.00	0.00	0.00	0.00	0.00
TOTAL	282,246,300.00	53,154,725.00	335,401,025.00	329,516,470.09	329,516,470.09	47,270,170.09
					Ingresos excedentes	47,270,170.09

Bajo protesta de decir verdad declaramos que los estados financieros y sus notas, son razonablemente correctos y son responsabilidad del emisor.

C. ANA ISABEL BAÑUELOS RAMIREZ

PRESIDENTE MUNICIPAL



PRESIDENCIA MUNICIPAL
GOBIERNO MUNICIPAL | Arandas



L.C.P. JUANA GONZALEZ HERNANDEZ

ENCARGADA DE LA HACIENDA PUBLICA MUNICIPAL



HACIENDA PÚBLICA
GOBIERNO MUNICIPAL | Arandas



000022

CUENTA PÚBLICA - MUNICIPIO ARANDAS
ESTADO ANALÍTICO DE INGRESOS DETALLADO - LDF
 DEL 1 DE ENERO AL 31 DE DICIEMBRE DE 2022

RUBRO DE INGRESOS	INGRESO					DIFERENCIA
	ESTIMADO	AMPLIACIÓN Y REDUCCIÓN	MODIFICADO	DEVENGADO	RECAUDADO	
INGRESOS DE LIBRE DISPOSICIÓN						
Impuestos	35,574,000.00	15,912,764.00	51,486,764.00	45,605,802.58	45,605,802.58	10,031,802.58
Cuotas y aportaciones de seguridad social	0.00	0.00	0.00	0.00	0.00	0.00
Contribuciones de mejoras	0.00	0.00	0.00	0.00	0.00	0.00
Derechos	13,637,925.00	9,881,500.00	23,519,425.00	23,517,139.92	23,517,139.92	9,879,214.92
Productos	15,435,000.00	4,928,000.00	20,363,000.00	20,362,245.44	20,362,245.44	4,927,245.44
Aprovechamientos	2,646,525.00	-674,000.00	1,972,525.00	1,974,972.18	1,974,972.18	-671,552.82
Ingresos por ventas de bienes y servicios	0.00	0.00	0.00	0.00	0.00	0.00
Participaciones	122,535,000.00	12,894,974.00	135,429,974.00	135,429,973.89	135,429,973.89	12,894,973.89
Fondo general de participaciones	88,735,000.00	11,539,596.00	100,274,596.00	100,274,598.54	100,274,598.54	11,539,598.54
Fondo de fomento municipal	15,000,000.00	392,461.00	15,392,461.00	15,392,460.58	15,392,460.58	392,460.58
Fondo de fiscalización y recaudación	4,800,000.00	434,074.00	5,234,074.00	5,234,073.03	5,234,073.03	434,073.03
Fondo de compensación	1,300,000.00	-1,039,329.00	260,671.00	260,670.40	260,670.40	-1,039,329.60
Fondo de extracción de hidrocarburos	0.00	0.00	0.00	0.00	0.00	0.00
Impuesto especial sobre producción y servicios	2,400,000.00	380,967.00	2,780,967.00	2,780,966.82	2,780,966.82	380,966.82
0.136% de la recaudación federal participable	0.00	0.00	0.00	0.00	0.00	0.00
3.17% sobre extracción del petróleo	0.00	0.00	0.00	0.00	0.00	0.00
Gasolinas y diésel	2,000,000.00	190,059.00	2,190,059.00	2,190,058.52	2,190,058.52	190,058.52
Fondo de impuesto sobre la renta	8,300,000.00	997,146.00	9,297,146.00	9,297,146.00	9,297,146.00	997,146.00
Fondo de estabilización de los ingresos de las entidades federativas	0.00	0.00	0.00	0.00	0.00	0.00
Incentivos derivados de la colaboración fiscal	2,310,000.00	1,668,139.00	3,978,139.00	3,978,139.53	3,978,139.53	1,668,139.53
Tenencia o uso de vehículos	1,800.00	-1,764.00	36.00	36.03	36.03	-1,763.97
Fondo de compensación ISAN	447,952.00	-7,021.00	440,931.00	440,934.18	440,934.18	-7,017.82
Impuesto sobre automóviles nuevos	1,860,248.00	996,562.00	2,856,810.00	2,856,805.58	2,856,805.58	996,557.58
Fondo de compensación de repesos-intermedios	0.00	0.00	0.00	0.00	0.00	0.00
Otros incentivos económicos	0.00	680,362.00	680,362.00	680,363.74	680,363.74	680,363.74
Transferencias	0.00	0.00	0.00	0.00	0.00	0.00
Convenios	0.00	1,299,000.00	1,299,000.00	0.00	0.00	0.00
Otros convenios y subsidios	0.00	1,299,000.00	1,299,000.00	0.00	0.00	0.00
Otros ingresos de libre disposición	7,035,000.00	5,663,327.00	12,698,327.00	12,698,326.30	12,698,326.30	5,663,326.30
Participaciones en ingresos locales	7,035,000.00	5,663,327.00	12,698,327.00	12,698,326.30	12,698,326.30	5,663,326.30
Otros ingresos de libre disposición	0.00	0.00	0.00	0.00	0.00	0.00
Total de ingresos de libre disposición	199,173,450.00	51,576,704.00	250,750,154.00	243,566,599.84	243,566,599.84	44,393,149.84
Ingresos excedentes de ingresos de libre disposición						44,393,149.84
TRANSFERENCIAS FEDERALES ETIQUETADAS						
Aportaciones	83,072,850.00	1,578,021.00	84,650,871.00	84,650,870.25	84,650,870.25	1,578,020.25
Fondo de aportaciones para la nómina educativa y gasto operativo	0.00	0.00	0.00	0.00	0.00	0.00
Fondo de aportaciones para los servicios de salud	0.00	0.00	0.00	0.00	0.00	0.00
Fondo de aportaciones para la infraestructura social	24,925,950.00	-645,401.00	24,280,549.00	24,280,548.59	24,280,548.59	-645,401.41
Fondo de aportaciones para el fortalecimiento de los municipios y de las demarcaciones territoriales del distrito federal	58,146,900.00	2,223,422.00	60,370,322.00	60,370,321.66	60,370,321.66	2,223,421.66
Fondo de aportaciones múltiples	0.00	0.00	0.00	0.00	0.00	0.00
Fondo de aportaciones para la educación tecnológica y de adultos	0.00	0.00	0.00	0.00	0.00	0.00
Fondo de aportaciones para la seguridad pública de los estados y del distrito federal	0.00	0.00	0.00	0.00	0.00	0.00
Fondo de aportaciones para el fortalecimiento de las entidades federativas	0.00	0.00	0.00	0.00	0.00	0.00
Convenios	0.00	0.00	0.00	1,299,000.00	1,299,000.00	1,299,000.00
Convenios de protección social en salud	0.00	0.00	0.00	0.00	0.00	0.00
Convenios de descentralización	0.00	0.00	0.00	0.00	0.00	0.00
Convenios de reasignación	0.00	0.00	0.00	0.00	0.00	0.00
Otros convenios y subsidios	0.00	0.00	0.00	1,299,000.00	1,299,000.00	1,299,000.00
Fondos distintos de aportaciones	0.00	0.00	0.00	0.00	0.00	0.00
Fondo para entidades federativas y municipios productores de hidrocarburos	0.00	0.00	0.00	0.00	0.00	0.00
Fondo minero	0.00	0.00	0.00	0.00	0.00	0.00
Transferencias, subsidios y subvenciones, y pensiones y jubilaciones	0.00	0.00	0.00	0.00	0.00	0.00
Otras transferencias federales etiquetadas	0.00	0.00	0.00	0.00	0.00	0.00
Total de transferencias federales etiquetadas	83,072,850.00	1,578,021.00	84,650,871.00	85,949,870.25	85,949,870.25	2,877,020.25
INGRESOS DERIVADOS DE FINANCIAMIENTO						
Ingresos derivados de financiamiento	0.00	0.00	0.00	0.00	0.00	0.00
Total de ingresos	282,246,300.00	53,154,725.00	335,401,025.00	329,516,470.09	329,516,470.09	47,270,170.09
DATOS INFORMATIVOS						
Ingresos derivados de financiamientos con fuente de pago de ingresos de libre disposición	0.00	0.00	0.00	0.00	0.00	0.00
Ingresos derivados de financiamientos con fuente de pago de transferencias federales etiquetadas	0.00	0.00	0.00	0.00	0.00	0.00
Ingresos derivados de financiamiento	0.00	0.00	0.00	0.00	0.00	0.00

Bajo protesta de decir verdad declaramos que los estados financieros y sus notas, son razonablemente correctos y son responsabilidad del emisor.


C. ANA ISABEL BAÑUELOS RAMIREZ
 PRESIDENTE MUNICIPAL


L.C.P. JUANA GONZALEZ HERNANDEZ
 ENCARGADA DE LA HACIENDA PUBLICA MUNICIPAL



000023

CUENTA PÚBLICA - MUNICIPIO ARANDAS
ESTADO ANALÍTICO DEL EJERCICIO DEL PRESUPUESTO DE EGRESOS
CLASIFICACIÓN POR OBJETO DEL GASTO (CAPÍTULO Y CONCEPTO)

CONCEPTO	EGRESOS					SUB EJERCICIO
	APROBADO	AMPLIACIONES/ (REDUCCIONES)	MODIFICADO	DEVENGADO	PAGADO	
Servicios personales	110,379,277.00	-1,467,994.00	108,911,283.00	108,911,279.04	108,911,279.04	3.96
Remuneraciones al personal de carácter permanente	77,426,616.00	-5,058,217.00	72,368,399.00	72,368,398.37	72,368,398.37	0.63
Remuneraciones al personal de carácter transitorio	15,868,000.00	2,042,793.00	17,910,793.00	17,910,791.51	17,910,791.51	1.49
Remuneraciones adicionales especiales	12,992,008.00	-46,890.00	12,945,118.00	12,945,117.26	12,945,117.26	0.74
Seguridad social	530,000.00	-104,506.00	425,494.00	425,494.00	425,494.00	0.00
Otras prestaciones sociales y económicas	3,562,653.00	1,698,826.00	5,261,479.00	5,261,477.90	5,261,477.90	1.10
Previsiones	0.00	0.00	0.00	0.00	0.00	0.00
Pago de estímulos a servidores públicos	0.00	0.00	0.00	0.00	0.00	0.00
Materiales y suministros	46,126,000.00	10,823,939.00	56,949,939.00	56,931,832.32	56,931,832.32	18,106.68
Materiales de administración, emisión de documentos y artículos oficiales	3,206,000.00	333,301.00	3,539,301.00	3,539,296.88	3,539,296.88	4.12
Alimentos y utensilios	744,000.00	61,313.00	805,313.00	805,312.06	805,312.06	0.94
Materias primas y materiales de producción y comercialización	0.00	0.00	0.00	0.00	0.00	0.00
Materiales y artículos de construcción y de reparación	7,380,000.00	2,282,671.00	9,662,671.00	9,662,665.31	9,662,665.31	5.69
Productos químicos, farmacéuticos y de laboratorio	6,456,000.00	2,336,020.00	8,792,020.00	8,792,018.70	8,792,018.70	1.30
Combustibles, lubricantes y aditivos	22,500,000.00	4,305,584.00	26,805,584.00	26,787,494.95	26,787,494.95	18,089.05
Vestuario, blancos, prendas de protección y artículos deportivos	968,000.00	-125,138.00	842,862.00	842,859.96	842,859.96	2.04
Materiales y suministros de seguridad	120,000.00	-120,000.00	0.00	0.00	0.00	0.00
Herramientas, refacciones y accesorios menores	4,752,000.00	1,750,188.00	6,502,188.00	6,502,184.46	6,502,184.46	3.54
Servicios generales	36,681,000.00	6,199,388.00	42,880,388.00	42,880,058.19	42,880,058.19	329.81
Servicios básicos	15,638,000.00	2,458,411.00	18,096,411.00	18,096,092.74	18,096,092.74	318.26
Servicios de arrendamiento	2,023,000.00	-270,433.00	1,752,567.00	1,752,565.74	1,752,565.74	1.26
Servicios profesionales, científicos, técnicos y otros servicios	4,254,000.00	136,687.00	4,390,687.00	4,390,684.77	4,390,684.77	2.23
Servicios financieros, bancarios y comerciales	1,752,000.00	211,337.00	1,963,337.00	1,963,335.42	1,963,335.42	1.58
Servicios de instalación, reparación, mantenimiento y conservación	6,162,000.00	1,381,974.00	7,543,974.00	7,543,968.60	7,543,968.60	5.40
Servicios de comunicación social y publicidad	1,752,000.00	8,977.00	1,760,977.00	1,760,976.83	1,760,976.83	0.17
Servicios de traslado y viáticos	480,000.00	-768.00	479,232.00	479,231.50	479,231.50	0.50
Servicios oficiales	4,104,000.00	2,192,391.00	6,296,391.00	6,296,390.87	6,296,390.87	0.13
Otros servicios generales	516,000.00	80,812.00	596,812.00	596,811.72	596,811.72	0.28
Transferencias, asignaciones, subsidios y otras ayudas	34,226,723.00	2,440,083.00	36,666,806.00	36,577,259.15	36,577,259.15	89,546.85
Transferencias internas y asignaciones al sector público	9,306,000.00	1,450,049.00	10,756,049.00	10,756,048.64	10,756,048.64	0.36
Transferencias al resto del sector público	0.00	0.00	0.00	0.00	0.00	0.00
Subsidios y subvenciones	0.00	0.00	0.00	0.00	0.00	0.00
Ayudas sociales	15,378,526.00	714,169.00	16,092,695.00	16,003,149.33	16,003,149.33	89,545.67
Pensiones y jubilaciones	9,542,197.00	275,865.00	9,818,062.00	9,818,061.18	9,818,061.18	0.82
Transferencias a fideicomisos, mandatos y otros análogos	0.00	0.00	0.00	0.00	0.00	0.00
Transferencias a la seguridad social	0.00	0.00	0.00	0.00	0.00	0.00
Donativos	0.00	0.00	0.00	0.00	0.00	0.00
Transferencias al exterior	0.00	0.00	0.00	0.00	0.00	0.00
Bienes muebles, inmuebles e intangibles	6,165,000.00	-25,678.00	6,139,322.00	6,139,317.80	6,139,317.80	4.20
Mobiliario y equipo de administración	550,000.00	-80,672.00	469,328.00	469,326.28	469,326.28	1.72
Mobiliario y equipo educacional y recreativo	110,000.00	33,605.00	143,605.00	143,603.03	143,603.03	1.97
Equipo instrumental médico y de laboratorio	120,000.00	428,866.00	548,866.00	548,865.60	548,865.60	0.40
Vehículos y equipo de transporte	5,120,000.00	-358,249.00	4,761,751.00	4,761,751.00	4,761,751.00	0.00
Equipo de defensa y seguridad	0.00	0.00	0.00	0.00	0.00	0.00
Maquinaria, otros equipos y herramientas	265,000.00	-49,228.00	215,772.00	215,771.89	215,771.89	0.11

000024

Activos biológicos	0.00	0.00	0.00	0.00	0.00	0.00
Bienes inmuebles	0.00	0.00	0.00	0.00	0.00	0.00
Activos intangibles	0.00	0.00	0.00	0.00	0.00	0.00
Inversión pública	43,947,400.00	36,061,001.00	80,008,401.00	79,954,472.50	79,954,472.50	53,928.50
Obra pública en bienes de dominio público	43,947,400.00	36,061,001.00	80,008,401.00	79,954,472.50	79,954,472.50	53,928.50
Obra pública en bienes de dominio propios	0.00	0.00	0.00	0.00	0.00	0.00
Proyectos productivos y acciones de fomento	0.00	0.00	0.00	0.00	0.00	0.00
Inversiones financieras y otras provisiones	100,000.00	-100,000.00	0.00	0.00	0.00	0.00
Inversiones para el fomento de actividades productivas	0.00	0.00	0.00	0.00	0.00	0.00
Acciones y participaciones de capital	0.00	0.00	0.00	0.00	0.00	0.00
Compra de títulos y valores	0.00	0.00	0.00	0.00	0.00	0.00
Concesión de préstamos	0.00	0.00	0.00	0.00	0.00	0.00
Inversiones en fideicomisos, mandatos y otros análogos	0.00	0.00	0.00	0.00	0.00	0.00
Otras inversiones financieras	0.00	0.00	0.00	0.00	0.00	0.00
Provisiones para contingencias y otras erogaciones especiales	100,000.00	-100,000.00	0.00	0.00	0.00	0.00
Participaciones y aportaciones	0.00	0.00	0.00	0.00	0.00	0.00
Participaciones	0.00	0.00	0.00	0.00	0.00	0.00
Aportaciones	0.00	0.00	0.00	0.00	0.00	0.00
Convenios	0.00	0.00	0.00	0.00	0.00	0.00
Deuda pública	4,620,900.00	-776,014.00	3,844,886.00	3,844,883.91	3,844,883.91	2.09
Amortización de la deuda pública	2,410,686.00	0.00	2,410,686.00	2,410,685.26	2,410,685.26	0.74
Intereses de la deuda pública	1,210,214.00	223,986.00	1,434,200.00	1,434,198.65	1,434,198.65	1.35
Comisiones de la deuda pública	0.00	0.00	0.00	0.00	0.00	0.00
Gastos de la deuda pública	0.00	0.00	0.00	0.00	0.00	0.00
Costo por coberturas	0.00	0.00	0.00	0.00	0.00	0.00
Apoyos financieros	0.00	0.00	0.00	0.00	0.00	0.00
Adeudos de ejercicios anteriores (adefas)	1,000,000.00	-1,000,000.00	0.00	0.00	0.00	0.00
TOTAL DEL GASTO	282,246,300.00	53,154,725.00	335,401,025.00	335,239,102.91	335,239,102.91	161,922.09

Bajo protesta de decir verdad declaramos que los estados financieros y sus notas, son razonablemente correctos y son responsabilidad del emisor.

C. ANA ISABEL BAÑUELOS RAMIREZ
PRESIDENTE MUNICIPAL

L.C.P. JUANA GONZALEZ HERNANDEZ
ENCARGADA DE LA HACIENDA PUBLICA MUNICIPAL



PRESIDENCIA
MUNICIPAL
GOBIERNO MUNICIPAL | Arandas



HACIENDA
PÚBLICA
GOBIERNO MUNICIPAL | Arandas



000025

CUENTA PÚBLICA - MUNICIPIO ARANDAS
ESTADO ANALÍTICO DEL EJERCICIO DEL PRESUPUESTO DE EGRESOS DETALLADO - LDF
DEL 1 DE ENERO AL 31 DE DICIEMBRE DE 2022

CONCEPTO	EGRESOS					SUB EJERCICIO
	APROBADO	AMPLIACIONES/ (REDUCCIONES)	MODIFICADO	DEVENGADO	PAGADO	
I GASTO NO ETIQUETADO						
A Servicios personales	109,999,277.00	-1,520,538.00	108,478,739.00	108,478,735.04	108,478,735.04	3.96
Remuneraciones al personal de carácter permanente	77,426,516.00	-5,058,217.00	72,368,399.00	72,368,398.37	72,368,398.37	0.63
Remuneraciones al personal de carácter transitorio	15,868,000.00	1,942,793.00	17,810,793.00	17,810,791.51	17,810,791.51	1.49
Remuneraciones adicionales especiales	12,992,008.00	-46,890.00	12,945,118.00	12,945,117.26	12,945,117.26	0.74
Seguridad social	150,000.00	-57,050.00	92,950.00	92,950.00	92,950.00	0.00
Otras prestaciones sociales y económicas	2,562,653.00	1,698,826.96	5,261,479.96	5,261,477.90	5,261,477.90	1.10
Previsiones	0.00	0.00	0.00	0.00	0.00	0.00
Pago de estímulos a servidores públicos	0.00	0.00	0.00	0.00	0.00	0.00
B Materiales y suministros	23,266,000.00	6,774,036.00	30,040,036.00	30,040,020.99	30,040,020.99	15.01
Materiales de administración, emisión de documentos y artículos oficiales	3,206,000.00	333,301.00	3,539,301.00	3,539,296.88	3,539,296.88	4.12
Alimentos y utensilios	744,000.00	61,313.00	805,313.00	805,312.06	805,312.06	0.94
Materias primas y materiales de producción y comercialización	0.00	0.00	0.00	0.00	0.00	0.00
Materiales y artículos de construcción y de reparación	7,380,000.00	2,282,671.00	9,662,671.00	9,662,665.31	9,662,665.31	5.69
Productos químicos, farmacéuticos y de laboratorio	6,456,000.00	2,318,733.00	8,774,733.00	8,774,731.70	8,774,731.70	1.30
Combustibles, lubricantes y aditivos	0.00	246,878.00	246,878.00	246,880.62	246,880.62	-2.62
Vestuario, blancos, prendas de protección y artículos deportivos	608,000.00	-89,449.00	518,551.00	518,548.96	518,548.96	2.04
Materiales y suministros de seguridad	120,000.00	-120,000.00	0.00	0.00	0.00	0.00
Herramientas, refacciones y accesorios menores	4,752,000.00	1,740,589.00	6,492,589.00	6,492,585.46	6,492,585.46	3.54
C Servicios generales	22,461,000.00	4,262,182.00	26,723,182.00	26,723,166.19	26,723,166.19	15.81
Servicios básicos	1,418,000.00	658,411.00	2,076,411.00	2,076,406.74	2,076,406.74	4.26
Servicios de arrendamiento	2,023,000.00	-270,433.00	1,752,567.00	1,752,565.74	1,752,565.74	1.26
Servicios profesionales, científicos, técnicos y otros servicios	4,254,000.00	136,687.00	4,390,687.00	4,390,684.77	4,390,684.77	2.23
Servicios financieros, bancarios y comerciales	1,752,000.00	211,337.00	1,963,337.00	1,963,335.42	1,963,335.42	1.58
Servicios de instalación, reparación, mantenimiento y conservación	6,362,000.00	1,246,328.00	7,608,328.00	7,608,322.60	7,608,322.60	5.40
Servicios de comunicación social y publicidad	1,752,000.00	8,977.00	1,760,977.00	1,760,976.83	1,760,976.83	0.17
Servicios de traslado y viáticos	480,000.00	-768.00	479,232.00	479,231.50	479,231.50	0.50
Servicios oficiales	4,104,000.00	2,190,831.00	6,294,831.00	6,294,830.87	6,294,830.87	0.13
Otros servicios generales	516,000.00	80,812.00	596,812.00	596,811.72	596,811.72	0.28
D Transferencias, asignaciones, subsidios y otras ayudas	25,280,723.00	1,619,057.00	26,899,780.00	26,899,773.49	26,899,773.49	6.51
Transferencias internas y asignaciones al sector público	360,000.00	1,450,049.00	1,810,049.00	1,810,048.64	1,810,048.64	0.36
Transferencias al resto del sector público	0.00	0.00	0.00	0.00	0.00	0.00
Subsidios y subvenciones	0.00	0.00	0.00	0.00	0.00	0.00
Ayudas sociales	15,378,526.00	-106,857.00	15,271,669.00	15,271,663.67	15,271,663.67	5.33
Pensiones y jubilaciones	9,542,197.00	275,865.00	9,818,062.00	9,818,061.38	9,818,061.38	0.82
Transferencias a fideicomisos, mandatos y análogos	0.00	0.00	0.00	0.00	0.00	0.00
Transferencias a la seguridad social	0.00	0.00	0.00	0.00	0.00	0.00
Donativos	0.00	0.00	0.00	0.00	0.00	0.00
Transferencias al exterior	0.00	0.00	0.00	0.00	0.00	0.00
E Bienes muebles, inmuebles e intangibles	1,045,000.00	536,565.00	1,581,565.00	1,581,560.50	1,581,560.50	4.50
Mobiliario y equipo de administración	550,000.00	-355,646.00	194,354.00	194,352.00	194,352.00	2.00
Mobiliario y equipo educacional y recreativo	110,000.00	-7,355.00	102,645.00	102,643.01	102,643.01	1.99
Equipo instrumental médico y de laboratorio	120,000.00	428,866.00	548,866.00	548,865.60	548,865.60	0.40
Vehículos y equipo de transporte	0.00	357,396.00	357,396.00	357,396.00	357,396.00	0.00
Equipo de defensa y seguridad	0.00	0.00	0.00	0.00	0.00	0.00
Maquinaria, otros equipos y herramientas	265,000.00	-86,696.00	178,304.00	178,303.89	178,303.89	0.11
Activos biológicos	0.00	0.00	0.00	0.00	0.00	0.00
Bienes inmuebles	0.00	0.00	0.00	0.00	0.00	0.00
Activos intangibles	0.00	0.00	0.00	0.00	0.00	0.00
F Inversión pública	16,021,450.00	39,706,402.00	55,727,852.00	55,706,235.03	55,706,235.03	21,816.97
Obra pública en bienes de dominio público	16,021,450.00	39,706,402.00	55,727,852.00	55,706,235.03	55,706,235.03	23,616.97
Obra pública en bienes de dominio propios	0.00	0.00	0.00	0.00	0.00	0.00
Proyectos productivos y acciones de fomento	0.00	0.00	0.00	0.00	0.00	0.00
G Inversiones financieras y otras provisiones	100,000.00	-100,000.00	0.00	0.00	0.00	0.00
Inversiones para el fomento de actividades productivas	0.00	0.00	0.00	0.00	0.00	0.00
Acciones y participaciones de capital	0.00	0.00	0.00	0.00	0.00	0.00
Compra de títulos y valores	0.00	0.00	0.00	0.00	0.00	0.00
Concesión de préstamos	0.00	0.00	0.00	0.00	0.00	0.00
Inversiones en fideicomisos, mandatos y otros análogos	0.00	0.00	0.00	0.00	0.00	0.00
Otras inversiones financieras	0.00	0.00	0.00	0.00	0.00	0.00
Provisiones para contingencias y otras erogaciones especiales	100,000.00	-100,000.00	0.00	0.00	0.00	0.00
H Participaciones y aportaciones	0.00	0.00	0.00	0.00	0.00	0.00
Participaciones	0.00	0.00	0.00	0.00	0.00	0.00
Aportaciones	0.00	0.00	0.00	0.00	0.00	0.00
Convenios	0.00	0.00	0.00	0.00	0.00	0.00
I Deuda pública	1,000,000.00	-1,000,000.00	0.00	0.00	0.00	0.00
Amortización de la deuda pública	0.00	0.00	0.00	0.00	0.00	0.00
Intereses de la deuda pública	0.00	0.00	0.00	0.00	0.00	0.00
Comisiones de la deuda pública	0.00	0.00	0.00	0.00	0.00	0.00
Gastos de la deuda pública	0.00	0.00	0.00	0.00	0.00	0.00
Costo por cubrirse	0.00	0.00	0.00	0.00	0.00	0.00
Apropios financieros	0.00	0.00	0.00	0.00	0.00	0.00
Adeudos de ejercicios fiscales anteriores (ADEFAS)	1,000,000.00	-1,000,000.00	0.00	0.00	0.00	0.00
TOTAL DEL GASTO NO ETIQUETADO	199,173,450.00	50,277,704.00	249,451,154.00	249,429,491.24	249,429,491.24	21,662.76
II GASTO ETIQUETADO						
A Servicios personales	380,000.00	52,544.00	432,544.00	432,544.00	432,544.00	0.00
Remuneraciones al personal de carácter permanente	0.00	0.00	0.00	0.00	0.00	0.00
Remuneraciones al personal de carácter transitorio	0.00	180,000.00	180,000.00	180,000.00	180,000.00	0.00
Remuneraciones adicionales especiales	0.00	0.00	0.00	0.00	0.00	0.00
Seguridad social	380,000.00	-45,456.00	332,544.00	332,544.00	332,544.00	0.00
Otras prestaciones sociales y económicas	0.00	0.00	0.00	0.00	0.00	0.00
Previsiones	0.00	0.00	0.00	0.00	0.00	0.00
Pago de estímulos a servidores públicos	0.00	0.00	0.00	0.00	0.00	0.00
B Materiales y suministros	22,800,000.00	4,046,903.00	26,846,903.00	26,891,811.33	26,891,811.33	18,091.67
Materiales de administración, emisión de documentos y artículos oficiales	0.00	0.00	0.00	0.00	0.00	0.00
Alimentos y utensilios	0.00	0.00	0.00	0.00	0.00	0.00

CUENTA PÚBLICA - MUNICIPIO ARANDAS
ESTADO ANALÍTICO DEL EJERCICIO DEL PRESUPUESTO DE EGRESOS DETALLADO - LDF
DEL 1 DE ENERO AL 31 DE DICIEMBRE DE 2022

	EGRESOS					
Materias primas y materiales de producción y comercialización	0.00	0.00	0.00	0.00	0.00	0.00
Materiales y artículos de construcción y de reparación	0.00	0.00	0.00	0.00	0.00	0.00
Productos químicos, farmacéuticos y de laboratorio	0.00	17,287.00	17,287.00	17,287.00	17,287.00	0.00
Combustibles, lubricantes y aditivos	22,500,000.00	4,058,706.00	26,558,706.00	26,540,614.33	26,540,614.33	18,091.67
Vestuario, blancos, prendas de protección y artículos deportivos	360,000.00	-35,689.00	324,311.00	324,311.00	324,311.00	0.00
Materiales y suministros de seguridad	0.00	0.00	0.00	0.00	0.00	0.00
Herramientas, refacciones y accesorios menores	0.00	9,599.00	9,599.00	9,599.00	9,599.00	0.00
C Servicios generales	14,220,000.00	1,937,206.00	16,157,206.00	16,156,892.00	16,156,892.00	314.00
Servicios básicos	14,220,000.00	1,800,000.00	16,020,000.00	16,019,686.00	16,019,686.00	314.00
Servicios de arrendamiento	0.00	0.00	0.00	0.00	0.00	0.00
Servicios profesionales, científicos, técnicos y otros servicios	0.00	0.00	0.00	0.00	0.00	0.00
Servicios financieros, bancarios y comerciales	0.00	0.00	0.00	0.00	0.00	0.00
Servicios de instalación, reparación, mantenimiento y conservación	0.00	135,646.00	135,646.00	135,646.00	135,646.00	0.00
Servicios de comunicación social y publicidad	0.00	0.00	0.00	0.00	0.00	0.00
Servicios de traslado y viáticos	0.00	0.00	0.00	0.00	0.00	0.00
Servicios oficiales	0.00	1,560.00	1,560.00	1,560.00	1,560.00	0.00
Otros servicios generales	0.00	0.00	0.00	0.00	0.00	0.00
D Transferencias, asignaciones, subsidios y otras ayudas	8,946,000.00	821,026.00	9,767,026.00	9,677,485.66	9,677,485.66	89,540.34
Transferencias internas y asignaciones al sector público	8,946,000.00	0.00	8,946,000.00	8,946,000.00	8,946,000.00	0.00
Transferencias al resto del sector público	0.00	0.00	0.00	0.00	0.00	0.00
Subsidios y subvenciones	0.00	0.00	0.00	0.00	0.00	0.00
Ayudas sociales	0.00	821,026.00	821,026.00	731,485.66	731,485.66	89,540.34
Pensiones y jubilaciones	0.00	0.00	0.00	0.00	0.00	0.00
Transferencias a fideicomisos, mandatos y análogos	0.00	0.00	0.00	0.00	0.00	0.00
Transferencias a la seguridad social	0.00	0.00	0.00	0.00	0.00	0.00
Donativos	0.00	0.00	0.00	0.00	0.00	0.00
Transferencias al exterior	0.00	0.00	0.00	0.00	0.00	0.00
E Bienes muebles, inmuebles e intangibles	5,120,000.00	-562,243.00	4,557,757.00	4,557,757.30	4,557,757.30	-0.30
Mobiliario y equipo de administración	0.00	74,974.00	74,974.00	74,974.28	74,974.28	-0.28
Mobiliario y equipo educacional y recreativo	0.00	40,960.00	40,960.00	40,960.02	40,960.02	-0.02
Equipo instrumental médico y de laboratorio	0.00	0.00	0.00	0.00	0.00	0.00
Vehículos y equipo de transporte	5,120,000.00	-715,645.00	4,404,355.00	4,404,355.00	4,404,355.00	0.00
Equipo de defensa y seguridad	0.00	0.00	0.00	0.00	0.00	0.00
Maquinaria, otros equipos y herramientas	0.00	37,468.00	37,468.00	37,468.00	37,468.00	0.00
Activos biológicos	0.00	0.00	0.00	0.00	0.00	0.00
Bienes inmuebles	0.00	0.00	0.00	0.00	0.00	0.00
Activos intangibles	0.00	0.00	0.00	0.00	0.00	0.00
F Inversión pública	27,925,950.00	-3,645,401.00	24,280,549.00	24,248,237.47	24,248,237.47	32,311.53
Obra pública en bienes de dominio público	27,925,950.00	-3,645,401.00	24,280,549.00	24,248,237.47	24,248,237.47	32,311.53
Obra pública en bienes de dominio propios	0.00	0.00	0.00	0.00	0.00	0.00
Proyectos productivos y acciones de fomento	0.00	0.00	0.00	0.00	0.00	0.00
G Inversiones financieras y otras provisiones	0.00	0.00	0.00	0.00	0.00	0.00
Inversiones para el fomento de actividades productivas	0.00	0.00	0.00	0.00	0.00	0.00
Acciones y participaciones de capital	0.00	0.00	0.00	0.00	0.00	0.00
Compra de títulos y valores	0.00	0.00	0.00	0.00	0.00	0.00
Concesión de préstamos	0.00	0.00	0.00	0.00	0.00	0.00
Inversiones en fideicomisos, mandatos y otros análogos	0.00	0.00	0.00	0.00	0.00	0.00
Otras inversiones financieras	0.00	0.00	0.00	0.00	0.00	0.00
Provisiones para contingencias y otras erogaciones especiales	0.00	0.00	0.00	0.00	0.00	0.00
H Participaciones y aportaciones	0.00	0.00	0.00	0.00	0.00	0.00
Participaciones	0.00	0.00	0.00	0.00	0.00	0.00
Aportaciones	0.00	0.00	0.00	0.00	0.00	0.00
Convenios	0.00	0.00	0.00	0.00	0.00	0.00
I Deuda pública	3,620,900.00	223,986.00	3,844,886.00	3,844,883.91	3,844,883.91	2.09
Amortización de la deuda pública	2,410,686.00	0.00	2,410,686.00	2,410,685.26	2,410,685.26	0.74
Intereses de la deuda pública	1,210,214.00	223,986.00	1,434,200.00	1,434,198.65	1,434,198.65	1.35
Comisiones de la deuda pública	0.00	0.00	0.00	0.00	0.00	0.00
Gastos de la deuda pública	0.00	0.00	0.00	0.00	0.00	0.00
Costo por coberturas	0.00	0.00	0.00	0.00	0.00	0.00
Apoyos financieros	0.00	0.00	0.00	0.00	0.00	0.00
Adeudos de ejercicios fiscales anteriores (ADEFAS)	0.00	0.00	0.00	0.00	0.00	0.00
TOTAL DE EGRESOS	83,072,850.00	2,877,021.00	85,949,871.00	85,809,611.67	85,809,611.67	140,259.33
TOTAL DEL GASTO ETIQUETADO	282,246,300.00	53,154,725.90	335,401,025.00	335,739,102.91	335,239,102.91	161,922.09

Bajo protesta de decir verdad declaramos que los estados financieros y sus notas, son razonablemente correctos y son responsabilidad del emisor.

C. ANA ISABEL BAÑUELOS RAMIREZ
 PRESIDENTE MUNICIPAL

C.P. JUANA GONZALEZ HERNANDEZ
 ENCARGADA DE LA HACIENDA PÚBLICA MUNICIPAL



PRESIDENCIA MUNICIPAL
 GOBIERNO MUNICIPAL | Arandas



HACIENDA PÚBLICA
 GOBIERNO MUNICIPAL | Arandas



000027

CUENTA PÚBLICA - MUNICIPIO ARANDAS
ESTADO E INFORME ANALÍTICO DE LA DEUDA PÚBLICA Y OTROS PASIVOS
DEL 1 DE ENERO AL 31 DE DICIEMBRE DE 2022

Denominación de la deuda pública y otros pasivos	Saldo al 1° de enero de 2022	Disposiciones del periodo	Amortizaciones del periodo	Revaluaciones, reclasificaciones y otros ajustes	Saldo del periodo	Pago de intereses del periodo	Pago de comisiones y demás costos asociados durante el periodo
Deuda Pública							
Corto Plazo	2,410,685.26	0.00	2,410,685.26	0.00	0.00	1,434,198.65	0.00
Instituciones de Crédito	2,410,685.26	0.00	2,410,685.26	0.00	0.00	1,434,198.65	0.00
Títulos y Valores	0.00	0.00	0.00	0.00	0.00	0.00	0.00
Arrendamiento Financiero	0.00	0.00	0.00	0.00	0.00	0.00	0.00
Largo Plazo	14,587,671.60	0.00	0.00	0.00	14,587,671.60	0.00	0.00
Instituciones de Crédito	14,587,671.60	0.00	0.00	0.00	14,587,671.60	0.00	0.00
Títulos y Valores	0.00	0.00	0.00	0.00	0.00	0.00	0.00
Arrendamiento Financiero	0.00	0.00	0.00	0.00	0.00	0.00	0.00
Otros Pasivos	1,039,635.82				1,577,152.51		
Total de la Deuda Pública y Otros Pasivos	18,037,992.68	0.00	2,410,685.26	0.00	16,164,824.11	1,434,198.65	0.00

Denominación de la deuda pública y otros pasivos	Saldo al 1° de enero de 2022	Disposiciones del periodo	Amortizaciones del periodo	Revaluaciones, reclasificaciones y otros ajustes	Saldo del periodo	Pago de intereses del periodo	Pago de comisiones y demás costos asociados durante el periodo
Deuda Contingente							
1.- NO APLICA	\$0.00	\$0.00	\$0.00	\$0.00	0.00	\$0.00	\$0.00
2.-					0.00		
3.-					0.00		
4.-					0.00		
5.-					0.00		
SUMA	0.00	0.00	0.00	0.00	0.00	0.00	0.00

Valor de Instrumentos Bonos Cupón Cero							
1.-					0.00		
2.-					0.00		
3.-					0.00		
4.-					0.00		
5.-					0.00		
SUMA	0.00	0.00	0.00	0.00	0.00	0.00	0.00

Obligaciones a corto plazo	Monto contratado	Plazo pactado	Tasa de interés	Comisiones y costos relacionados	Tasa afectiva
Obligaciones a Corto Plazo					
1.-					
2.-					
3.-					
4.-					
5.-					
SUMA	0.00			0.00	

Bajo protesta de decir verdad declaramos que los Estados Financieros y sus Notas son razonablemente correctos y responsabilidad del emisor.

C. ANA ISABEL BAÑUELOS RAMIREZ
PRESIDENTE MUNICIPAL



PRESIDENCIA MUNICIPAL
GOBIERNO MUNICIPAL | Arandas



L.C.P. JUANA GONZALEZ HERNANDEZ
ENCARGADA DE LA HACIENDA PÚBLICA MUNICIPAL



HACIENDA PÚBLICA
GOBIERNO MUNICIPAL | Arandas



SELLO

000028

CONCEPTO		No. 1			
TIPO DE OBLIGACIÓN: 1 .- Institución de crédito					
NOMBRE DEL ACREEDOR: BANCO NACIONAL DE OBRAS Y SERVICIOS PUBLICOS, S.N.C.					
MONTO DISPUESTO:	\$24,788,817.41	FECHA DE INICIO:		25 de enero de 2017	
		FECHA DE VENCIMIENTO:		2 de febrero de 2027	
SALDO AL 1° DE ENERO DE 2022 A CORTO PLAZO:		\$2,410,685.26			
SALDO AL 1° DE ENERO DE 2022 A LARGO PLAZO:		\$14,587,671.60			
OBLIGACIONES A LARGO PLAZO					
CONCEPTO	DISPOSICIÓN	AMORTIZACIÓN	REVALUACIONES	INTERÉS	COMISIONES
Largo Plazo	0.00	0.00	0.00	0.00	0.00
OBLIGACIONES A CORTO PLAZO					
MES	DISPOSICIÓN	AMORTIZACIÓN	REVALUACIONES	INTERÉS	COMISIONES
ENERO	0.00	187,450.82	0.00	101,218.13	0.00
FEBRERO	0.00	189,793.95	0.00	90,650.01	0.00
MARZO	0.00	192,166.38	0.00	106,314.17	0.00
ABRIL	0.00	194,568.46	0.00	115,754.70	0.00
MAYO	0.00	197,000.56	0.00	103,975.50	0.00
JUNIO	0.00	199,463.07	0.00	112,462.10	0.00
JULIO	0.00	201,956.36	0.00	129,877.94	0.00
AGOSTO	0.00	204,480.81	0.00	120,852.92	0.00
SEPTIEMBRE	0.00	207,036.82	0.00	128,785.96	0.00
OCTUBRE	0.00	209,624.78	0.00	133,584.98	0.00
NOVIEMBRE	0.00	212,245.09	0.00	135,008.21	0.00
DICIEMBRE	0.00	214,898.16	0.00	155,714.03	0.00
SUMA	0.00	2,410,685.26	0.00	1,434,198.65	0.00

000029

CUENTA PÚBLICA - MUNICIPIO ARANDAS
 INFORME ANALÍTICO DE OBLIGACIONES DIFERENTES DE FINANCIAMIENTO
 DEL 1 DE ENERO AL 31 DE DICIEMBRE DE 2022

Denominación de las obligaciones diferentes de financiamiento	Fecha del contrato	Fecha de inicio de operaciones del proyecto	Fecha de vencimiento	Monto de la inversión pactado	Plazo pactado	Monto promedio mensual del pago de la contraprestación	Monto promedio mensual del pago de la contraprestación correspondiente al pago de inversión	Monto pagado de la inversión del periodo	Monto pagado de la inversión actualizado del periodo	Saldo pendiente por pagar de la inversión
Asociación Público Privadas				0.00		0.00	0.00	0.00	0.00	0.00
1.- NO APLICA	01/01/2022	01/01/2022	01/01/2022	0	01/01/2022	0	0	0	0	0.00
2.-										0.00
3.-										0.00
Otros Instrumentos				0.00		0.00	0.00	0.00	0.00	0.00
1.-										0.00
2.-										0.00
3.-										0.00
Total de Obligaciones Diferentes de Financiamiento				0.00		0.00	0.00	0.00	0.00	0.00

Bajo protesta de decir verdad declaramos que los Estados Financieros y sus Notas son razonablemente correctos y responsabilidad del emisor.

C. ANA ISABEL BARRALES RAMÍREZ
 PRESIDENTE MUNICIPAL

L.C.P. JUANA GONZALEZ HERNANDEZ
 ENCARGADA DE LA HACIENDA PÚBLICA MUNICIPAL



SELLO



PRESIDENCIA MUNICIPAL
 GOBIERNO MUNICIPAL | Arandas



HACIENDA PÚBLICA
 GOBIERNO MUNICIPAL | Arandas



000030

CUENTA PÚBLICA - MUNICIPIO ARANDAS
INFORME SOBRE PASIVOS CONTINGENTES
DEL 1 DE ENERO AL 31 DE DICIEMBRE DE 2022

DESCRIPCIÓN	IMPORTE
NO APLICA	\$0.00
SUMA TOTAL	\$0.00

C. ANA ISABEL BAÑUELOS RAMIREZ
PRESIDENTE MUNICIPAL



PRESIDENCIA
MUNICIPAL
GOBIERNO MUNICIPAL | Arandas



L.C.P. JUANA GONZALEZ HERNANDEZ
ENCARGADA DE LA HACIENDA PUBLICA MUNICIPAL



HACIENDA
PÚBLICA
GOBIERNO MUNICIPAL | Arandas



Bajo protesta de decir verdad declaramos que los Estados Financieros y sus Notas son razonablemente correctos y responsabilidad del emisor.



45E72022-37-26-04-2023-1

000116

CUENTA PUBLICA - MUNICIPIO ARANDAS
ESTADO DE CAMBIOS EN LA SITUACIÓN FINANCIERA
DEL 1 DE ENERO AL 31 DE DICIEMBRE DE 2022
CONCEPTO

	ORIGEN	APLICACIÓN
Activo	12,789,108.57	6,283,010.61
Activo circulante	5,328,808.94	143,692.81
Efectivo y equivalentes	5,328,808.94	0.00
Derechos a recibir efectivo o equivalentes	0.00	143,692.81
Derechos a recibir bienes o servicios	0.00	0.00
Inventarios	0.00	0.00
Almacenes	0.00	0.00
Estimación por pérdida o deterioro de activos circulantes	0.00	0.00
Otros activos circulantes	0.00	0.00
Activo no circulante	7,460,299.63	6,139,317.80
Inversiones financieras a largo plazo	0.00	0.00
Derechos a recibir efectivo o equivalentes a largo plazo	0.00	0.00
Bienes inmuebles, infraestructura y construcciones en proceso	0.00	0.00
Bienes muebles	0.00	6,139,317.80
Activos intangibles	0.00	0.00
Depreciación, deterioro y amortización acumulada de bienes	7,460,299.63	0.00
Activos diferidos	0.00	0.00
Estimación por pérdida o deterioro de activos no circulantes	0.00	0.00
Otros activos no circulantes	0.00	0.00
Pasivo	537,516.69	2,410,685.26
Pasivo circulante	537,516.69	0.00
Cuentas por pagar a corto plazo	537,516.69	0.00
Documentos por pagar a corto plazo	0.00	0.00
Porción a corto plazo de la deuda pública a largo plazo	0.00	0.00
Titulos y valores a corto plazo	0.00	0.00
Pasivos diferidos a corto plazo	0.00	0.00
Fondos y bienes de terceros en garantía y/o administración a corto plazo	0.00	0.00
Provisiones a corto plazo	0.00	0.00
Otros pasivos a corto plazo	0.00	0.00
Pasivo no circulante	0.00	2,410,685.26
Cuentas por pagar a largo plazo	0.00	0.00
Documentos por pagar a largo plazo	0.00	0.00
Deuda pública a largo plazo	0.00	2,410,685.26
Pasivos diferidos a largo plazo	0.00	0.00
Fondos y bienes de terceros en garantía y/o en administración a largo plazo	0.00	0.00
Provisiones a largo plazo	0.00	0.00
Hacienda pública/patrimonio	7,780,055.47	12,412,984.86
Hacienda pública/patrimonio contribuido	0.00	0.00
Aportaciones	0.00	0.00
Donaciones de capital	0.00	0.00
Actualización de la hacienda pública / patrimonio	0.00	0.00
Hacienda pública/patrimonio generado	7,780,055.47	12,412,984.86
Resultados del ejercicio (ahorro / desahorro)	0.00	12,412,984.86
Resultados de ejercicios anteriores	7,780,055.47	0.00
Revalúos	0.00	0.00
Reservas	0.00	0.00
Rectificaciones de resultados de ejercicios anteriores	0.00	0.00
Exceso o insuficiencia en la actualización de la hacienda pública/patrimonio	0.00	0.00
Resultado por posición monetaria	0.00	0.00
Resultado por tenencia de activos no monetarios	0.00	0.00

Bajo protesta de decir verdad declaramos que los estados financieros y sus notas, son razonablemente correctos y son responsabilidad del emisor.

[Firma]
C. ANA ISABEL BANUELOS RAMIREZ
PRESIDENTE MUNICIPAL

[Firma]
L.C.P. JUANA GONZALEZ HERNANDEZ
ENCARGADA DE LA HACIENDA PUBLICA MUNICIPAL



PRESIDENCIA MUNICIPAL
 GOBIERNO MUNICIPAL | Arandas



HACIENDA PÚBLICA
 GOBIERNO MUNICIPAL | Arandas




000117


CUENTA PÚBLICA - MUNICIPIO ARANDAS
ESTADO ANALÍTICO DEL EJERCICIO DEL PRESUPUESTO DE EGRESOS
CLASIFICACIÓN ECONÓMICA (POR TIPO DE GASTO)
DEL 1 DE ENERO AL 31 DE DICIEMBRE DE 2022

CONCEPTO	EGRESOS					
	APROBADO	AMPLIACIONES/ (REDUCCIONES)	MODIFICADO	DEVENGADO	PAGADO	SUBEJERCICIO
Gasto corriente	219,181,017.00	17,843,537.00	237,024,554.00	236,916,566.17	236,916,566.17	107,987.83
Gasto de capital	50,112,400.00	36,035,323.00	86,147,723.00	86,093,790.30	86,093,790.30	53,932.70
Amortización de la deuda y disminución de pasivos	3,410,686.00	-1,000,000.00	2,410,686.00	2,410,585.26	2,410,685.26	0.74
Pensiones y jubilaciones	9,542,197.00	275,865.00	9,818,062.00	9,818,061.18	9,818,061.18	0.82
Participaciones	0.00	0.00	0.00	0.00	0.00	0.00
TOTAL DEL GASTO	282,246,300.00	53,154,725.00	335,401,025.00	335,239,102.91	335,239,102.91	161,922.09

Bajo protesta de decir verdad declaramos que los estados financieros y sus notas, son razonablemente correctos y son responsabilidad del emisor.



C. ANA ISABEL BAÑUELOS RAMIREZ
PRESIDENTE MUNICIPAL



L.C.P. JUANA GONZALEZ HERNANDEZ
ENCARGADA DE LA HACIENDA PUBLICA MUNICIPAL



000118

CUENTA PÚBLICA - MUNICIPIO ARANDAS
ESTADO ANALÍTICO DEL EJERCICIO DEL PRESUPUESTO DE EGRESOS DETALLADO - LDF
CLASIFICACIÓN ADMINISTRATIVA
DEL 1 DE ENERO AL 31 DE DICIEMBRE DE 2022

CONCEPTO	EGRESOS					SUBEJERCICIO
	APROBADO	AMPLIACIONES/ (REDUCCIONES)	MODIFICADO	DEVENGADO	PAGADO	
I. GASTO NO ETIQUETADO						
PRESIDENCIA	27,622,742.00	2,659,620.00	30,282,362.00	30,282,334.22	30,282,334.22	27.78
DELEGACIONES	4,190,323.00	-132,813.00	4,057,510.00	4,057,507.57	4,057,507.57	2.43
SINDICATURA	3,422,407.00	1,510,723.00	4,933,130.00	4,933,130.39	4,933,130.39	-0.39
CONTRALORIA	800,947.00	-111,684.00	689,263.00	689,262.98	689,262.98	0.02
SECRETARIA GENERAL	1,626,000.00	22,291.00	1,648,291.00	1,648,290.14	1,648,290.14	0.86
REGISTRO CIVIL	1,206,591.00	-15,517.00	1,191,074.00	1,191,073.81	1,191,073.81	0.19
SECRETARIA DE RELACIONES EXTERIORES	2,552,465.00	-73,726.00	2,478,739.00	2,478,738.23	2,478,738.23	0.77
DIRECCION DE HACIENDA PUBLICA	13,001,245.00	-754,002.00	12,247,243.00	12,247,240.33	12,247,240.33	2.67
DIRECCION DE OBRAS PUBLICAS	28,605,813.00	40,157,467.00	68,763,280.00	68,741,663.43	68,741,663.43	21,616.57
DESARROLLO RURAL	577,445.00	8,098.00	585,543.00	585,542.68	585,542.68	0.32
ECOLOGIA	865,624.00	132,923.00	998,547.00	998,546.30	998,546.30	0.70
TALLER MUNICIPAL	9,356,857.00	2,297,177.00	11,654,034.00	11,654,034.26	11,654,034.26	-0.26
OFICIALIA MAYOR	1,910,727.00	1,369,029.00	3,279,756.00	3,279,755.95	3,279,755.95	0.05
COMPUTO E INFORMATICA	502,273.00	-120,923.00	381,350.00	381,349.20	381,349.20	0.80
DIRECCION DE SEGURIDAD PUBLICA	29,630,245.00	-3,138,371.00	26,491,874.00	26,491,872.42	26,491,872.42	1.58
DIRECCION DE SERVICIOS PUBLICOS	21,258,164.00	1,342,611.00	22,600,775.00	22,600,772.17	22,600,772.17	2.83
PROMOCION ECONOMICA	664,203.00	8,388.00	672,591.00	672,590.18	672,590.18	0.82
CULTURA Y TURISMO	4,930,019.00	-42,451.00	4,887,568.00	4,887,566.78	4,887,566.78	1.22
DESARROLLO HUMANO	13,559,988.00	421,124.00	13,981,112.00	13,981,111.57	13,981,111.57	0.43
GESTION Y PLANEACION	454,087.00	-79,883.00	374,204.00	374,203.80	374,203.80	0.20
SERVICIOS MEDICOS	17,720,248.00	3,820,284.00	21,540,532.00	21,540,531.57	21,540,531.57	0.43
EDUCACION PUBLICA MUNICIPAL	5,257,223.00	-893,482.00	4,363,741.00	4,363,740.52	4,363,740.52	0.48
COMUNICACIÓN SOCIAL	3,132,176.00	378,469.00	3,510,645.00	3,510,644.81	3,510,644.81	0.19
TRANSPARENCIA	738,838.00	-57,859.00	680,979.00	680,978.88	680,978.88	0.12
DEPORTES	5,586,800.00	1,570,207.00	7,157,007.00	7,157,006.98	7,157,006.98	0.02
TOTAL DEL GASTO NO ETIQUETADO	199,173,450.00	50,277,700.00	249,451,150.00	249,429,489.17	249,429,489.17	21,660.83
II. GASTO ETIQUETADO						
PRESIDENCIA	10,446,000.00	2,696,840.00	13,142,840.00	13,053,296.59	13,053,296.59	89,543.41
DELEGACIONES	2,000.00	-2,000.00	0.00	0.00	0.00	0.00
SINDICATURA	50,000.00	44,910.00	94,910.00	94,909.61	94,909.61	0.39
CONTRALORIA	0.00	0.00	0.00	0.00	0.00	0.00
SECRETARIA GENERAL	0.00	0.00	0.00	0.00	0.00	0.00
REGISTRO CIVIL	0.00	0.00	0.00	0.00	0.00	0.00
SECRETARIA DE RELACIONES EXTERIORES	0.00	0.00	0.00	0.00	0.00	0.00
DIRECCION DE HACIENDA PUBLICA	4,120,900.00	269,744.00	4,390,644.00	4,390,643.84	4,390,643.84	0.16
DIRECCION DE OBRAS PUBLICAS	28,675,950.00	-4,058,538.00	24,617,412.00	24,585,099.97	24,585,099.97	32,312.03
DESARROLLO RURAL	0.00	0.00	0.00	0.00	0.00	0.00
ECOLOGIA	430,000.00	-230,000.00	200,000.00	200,000.00	200,000.00	0.00
TALLER MUNICIPAL	6,500,000.00	286,713.00	6,786,713.00	6,786,712.23	6,786,712.23	0.77
OFICIALIA MAYOR	3,000,000.00	4,123,349.00	7,123,349.00	7,123,348.79	7,123,348.79	0.21
COMPUTO E INFORMATICA	0.00	0.00	0.00	0.00	0.00	0.00
DIRECCION DE SEGURIDAD PUBLICA	7,968,000.00	-1,038,071.00	6,929,929.00	6,929,928.59	6,929,928.59	0.41
DIRECCION DE SERVICIOS PUBLICOS	20,870,000.00	915,935.00	21,785,935.00	21,767,531.12	21,767,531.12	18,403.88
PROMOCION ECONOMICA	0.00	0.00	0.00	0.00	0.00	0.00
CULTURA Y TURISMO	0.00	175,000.00	175,000.00	175,000.00	175,000.00	0.00
DESARROLLO HUMANO	430,000.00	-430,000.00	0.00	0.00	0.00	0.00

000120

CUENTA PÚBLICA - MUNICIPIO ARANDAS
ESTADO ANALÍTICO DEL EJERCICIO DEL PRESUPUESTO DE EGRESOS DETALLADO - LDF
CLASIFICACIÓN ADMINISTRATIVA
DEL 1 DE ENERO AL 31 DE DICIEMBRE DE 2022

CONCEPTO	EGRESOS					SUBEJERCIO
	APROBADO	AMPLIACIONES/ (REDUCCIONES)	MODIFICADO	DEVENGADO	PAGADO	
I. GASTO NO ETIQUETADO						
GESTION Y PLANEACION	0.00	0.00	0.00	0.00	0.00	0.00
SERVICIOS MEDICOS	150,000.00	105,043.00	255,043.00	255,043.00	255,043.00	0.00
EDUCACION PUBLICA MUNICIPAL	0.00	0.00	0.00	0.00	0.00	0.00
COMUNICACIÓN SOCIAL	0.00	0.00	0.00	0.00	0.00	0.00
TRANSPARENCIA	0.00	0.00	0.00	0.00	0.00	0.00
DEPORTES	430,000.00	18,100.00	448,100.00	448,100.00	448,100.00	0.00
TOTAL DEL GASTO ETIQUETADO	83,072,850.00	2,877,025.00	85,949,875.00	85,809,613.74	85,809,613.74	140,261.26
TOTAL DEL GASTO	282,246,300.00	53,154,725.00	335,401,025.00	335,239,102.91	335,239,102.91	161,922.89

Bajo protesta de decir verdad declaramos que los estados financieros y sus notas, son razonablemente correctos y son responsabilidad del emisor.

[Firma]
C. ANA ISABEL BAÑUELOS RAMIREZ
PRESIDENTE MUNICIPAL

[Firma]
L.C.P. JUANA GONZALEZ HERNANDEZ
ENCARGADA DE LA HACIENDA PUBLICA MUNICIPAL



PRESIDENCIA MUNICIPAL
 GOBIERNO MUNICIPAL | Arandas



HACIENDA PÚBLICA
 GOBIERNO MUNICIPAL | Arandas



000121

CUENTA PÚBLICA - MUNICIPIO ARANDAS
ESTADO ANALÍTICO DEL EJERCICIO DEL PRESUPUESTO DE EGRESOS
CLASIFICACIÓN FUNCIONAL (FINALIDAD Y FUNCIÓN)
DEL 1 DE ENERO AL 31 DE DICIEMBRE DE 2022

CONCEPTO	EGRESOS					SUBEJERCICIO
	APROBADO	AMPLIACIONES/ (REDUCCIONES)	MODIFICADO	DEVENGADO	PAGADO	
Gobierno	110,510,879.00	2,258,554.00	112,769,433.00	112,679,852.41	112,679,852.41	89,580.59
Legislación	0.00	0.00	0.00	0.00	0.00	0.00
Justicia	0.00	0.00	0.00	0.00	0.00	0.00
Coordinación de la política de gobierno	48,160,419.00	6,687,887.00	54,848,306.00	54,758,731.50	54,758,731.50	89,574.50
Relaciones exteriores	2,552,465.00	-73,726.00	2,478,739.00	2,478,738.23	2,478,738.23	0.77
Asuntos financieros y hacendarios	15,940,264.00	-513,743.00	15,426,521.00	15,426,518.54	15,426,518.54	2.46
Seguridad nacional	0.00	0.00	0.00	0.00	0.00	0.00
Asuntos de orden público y de seguridad interior	37,598,245.00	-4,176,442.00	33,421,803.00	33,421,801.01	33,421,801.01	1.99
Otros servicios generales	6,259,486.00	334,578.00	6,594,064.00	6,594,063.13	6,594,063.13	0.87
Desarrollo social	147,918,895.00	43,545,487.00	191,464,382.00	191,392,043.74	191,392,043.74	72,338.26
Protección ambiental	1,295,624.00	-97,077.00	1,198,547.00	1,198,546.30	1,198,546.30	0.70
Vivienda y servicios a la comunidad	99,987,372.00	38,365,573.00	138,352,945.00	138,280,609.37	138,280,609.37	72,335.63
Salud	17,870,248.00	3,925,327.00	21,795,575.00	21,795,574.57	21,795,574.57	0.43
Recreación, cultura y otras manifestaciones sociales	9,064,353.00	2,333,905.00	11,398,258.00	11,398,257.61	11,398,257.61	0.39
Educación	5,257,223.00	-893,482.00	4,363,741.00	4,363,740.52	4,363,740.52	0.48
Protección social	0.00	0.00	0.00	0.00	0.00	0.00
Otros asuntos sociales	14,444,075.00	-88,759.00	14,355,316.00	14,355,315.37	14,355,315.37	0.63
Desarrollo económico	23,816,526.00	7,350,684.00	31,167,210.00	31,167,206.76	31,167,206.76	3.24
Asuntos económicos, comerciales y laborales en general	6,077,203.00	5,379,843.00	11,457,046.00	11,457,044.12	11,457,044.12	1.88
Agropecuaria, silvicultura, pesca y caza	0.00	0.00	0.00	0.00	0.00	0.00
Combustibles y energía	0.00	0.00	0.00	0.00	0.00	0.00
Minería, manufacturas y construcción	0.00	0.00	0.00	0.00	0.00	0.00
Transporte	15,856,857.00	2,583,890.00	18,440,747.00	18,440,746.49	18,440,746.49	0.51
Comunicaciones	0.00	0.00	0.00	0.00	0.00	0.00
Turismo	1,882,466.00	-613,049.00	1,269,417.00	1,269,416.15	1,269,416.15	0.85
Ciencia, tecnología e innovación	0.00	0.00	0.00	0.00	0.00	0.00
Otras industrias y otros asuntos económicos	0.00	0.00	0.00	0.00	0.00	0.00
Otras no clasificadas en funciones anteriores	0.00	0.00	0.00	0.00	0.00	0.00
Transacciones de la deuda pública / costo financiero de la deuda	0.00	0.00	0.00	0.00	0.00	0.00
Transferencias, participaciones y aportaciones entre diferentes niveles y órdenes de gobierno	0.00	0.00	0.00	0.00	0.00	0.00
Saneario del sistema financiero	0.00	0.00	0.00	0.00	0.00	0.00
Adeudos de ejercicios fiscales anteriores	0.00	0.00	0.00	0.00	0.00	0.00
TOTAL DEL GASTO	282,246,300.00	53,154,725.00	335,401,025.00	335,239,102.91	335,239,102.91	161,922.09

Bajo protesta de decir verdad declaramos que los estados financieros y sus notas, son razonablemente correctos y son responsabilidad del emisor.

C. ANA ISABEL BAÑUELOS RAMIREZ
PRESIDENTE MUNICIPAL



PRESIDENCIA MUNICIPAL
GOBIERNO MUNICIPAL | Arandas



L.C.P. JUANA GONZALEZ HERNANDEZ
ENCARGADA DE LA HACIENDA PUBLICA MUNICIPAL



000122



HACIENDA PÚBLICA
GOBIERNO MUNICIPAL | Arandas



CUENTA PÚBLICA - MUNICIPIO ARANDAS
ESTADO ANALÍTICO DEL EJERCICIO DEL PRESUPUESTO DE EGRESOS DETALLADO - LDF
CLASIFICACIÓN FUNCIONAL (FINALIDAD Y FUNCIÓN)
DEL 1 DE ENERO AL 31 DE DICIEMBRE DE 2022

CONCEPTO	EGRESOS					SUB EJERCICIO
	APROBADO	AMPLIACIONES/ (REDUCCIONES)	MODIFICADO	DEVENGADO	PAGADO	
I GASTO NO ETIQUETADO						
A Gobierno	87,923,979.00	287,131.00	88,211,110.00	88,211,073.78	88,211,073.78	36.22
Legislación	0.00	0.00	0.00	0.00	0.00	0.00
Justicia	0.00	0.00	0.00	0.00	0.00	0.00
Coordinación de la política de gobierno	37,662,419.00	3,948,137.00	41,610,556.00	41,610,525.30	41,610,525.30	30.70
Relaciones exteriores	2,552,465.00	-73,726.00	2,478,739.00	2,478,738.23	2,478,738.23	0.77
Asuntos financieros y hacendarios	11,819,364.00	-783,487.00	11,035,877.00	11,035,874.70	11,035,874.70	2.30
Seguridad nacional	0.00	0.00	0.00	0.00	0.00	0.00
Asuntos de orden público y de seguridad interior	29,630,245.00	-3,138,371.00	26,491,874.00	26,491,872.42	26,491,872.42	1.58
Otros servicios generales	6,259,486.00	334,578.00	6,594,064.00	6,594,063.13	6,594,063.13	0.87
B Desarrollo social	96,932,945.00	47,049,947.00	143,982,892.00	143,961,269.65	143,961,269.65	21,622.35
Protección ambiental	865,624.00	132,923.00	998,547.00	998,546.30	998,546.30	0.70
Vivienda y servicios a la comunidad	50,441,422.00	41,508,176.00	91,949,598.00	91,927,978.28	91,927,978.28	21,619.72
Salud	17,720,248.00	3,820,284.00	21,540,532.00	21,540,531.57	21,540,531.57	0.43
Recreación, cultura y otras manifestaciones sociales	8,634,353.00	2,140,895.00	10,775,248.00	10,775,157.61	10,775,157.61	0.39
Educación	5,257,223.00	-893,482.00	4,363,741.00	4,363,740.52	4,363,740.52	0.48
Protección social	0.00	0.00	0.00	0.00	0.00	0.00
Otros asuntos sociales	14,014,075.00	341,241.00	14,355,316.00	14,355,315.37	14,355,315.37	0.63
C Desarrollo económico	14,316,526.00	2,940,622.00	17,257,148.00	17,257,145.74	17,257,145.74	2.26
Asuntos económicos, comerciales y laborales en general	3,077,203.00	1,256,494.00	4,333,697.00	4,333,695.33	4,333,695.33	1.67
Agropecuaria, silvicultura, pesca y caza	0.00	0.00	0.00	0.00	0.00	0.00
Combustibles y energía	0.00	0.00	0.00	0.00	0.00	0.00
Minería, manufacturas y construcción	0.00	0.00	0.00	0.00	0.00	0.00
Transporte	9,356,857.00	2,297,177.00	11,654,034.00	11,654,034.26	11,654,034.26	-0.26
Comunicaciones	0.00	0.00	0.00	0.00	0.00	0.00
Turismo	1,882,466.00	-613,049.00	1,269,417.00	1,269,416.15	1,269,416.15	0.85
Ciencia, tecnología e innovación	0.00	0.00	0.00	0.00	0.00	0.00
Otras industrias y otros asuntos económicos	0.00	0.00	0.00	0.00	0.00	0.00
D Otras no clasificadas en fdunciones anteriores	0.00	0.00	0.00	0.00	0.00	0.00
Transacciones de la deuda pública / costo financiero de la deuda	0.00	0.00	0.00	0.00	0.00	0.00
Transferencias, participaciones y aportaciones entre diferentes niveles y órdenes de gobierno	0.00	0.00	0.00	0.00	0.00	0.00
Saneamiento del sistema financiero	0.00	0.00	0.00	0.00	0.00	0.00
Adeudos de ejercicios fiscales anteriores	0.00	0.00	0.00	0.00	0.00	0.00
TOTAL DEL GASTO NO ETIQUETADO	199,173,450.00	50,277,700.00	249,451,150.00	249,429,489.17	249,429,489.17	21,660.83
II GASTO ETIQUETADO						
A Gobierno	22,586,900.00	1,971,423.00	24,558,323.00	24,468,778.63	24,468,778.63	89,544.37
Legislación	0.00	0.00	0.00	0.00	0.00	0.00
Justicia	0.00	0.00	0.00	0.00	0.00	0.00
Coordinación de la política de gobierno	10,498,000.00	2,739,750.00	13,237,750.00	13,148,206.20	13,148,206.20	89,543.80
Relaciones exteriores	0.00	0.00	0.00	0.00	0.00	0.00
Asuntos financieros y hacendarios	4,120,900.00	269,744.00	4,390,644.00	4,390,643.84	4,390,643.84	0.16
Seguridad nacional	0.00	0.00	0.00	0.00	0.00	0.00
Asuntos de orden público y de seguridad interior	7,968,000.00	-1,038,071.00	6,929,929.00	6,929,928.59	6,929,928.59	0.41
Otros servicios generales	0.00	0.00	0.00	0.00	0.00	0.00
B Desarrollo social	50,985,950.00	-3,504,460.00	47,481,490.00	47,430,774.09	47,430,774.09	50,715.91
Protección ambiental	430,000.00	-230,000.00	200,000.00	200,000.00	200,000.00	0.00
Vivienda y servicios a la comunidad	49,545,950.00	-3,142,603.00	46,403,347.00	46,352,631.09	46,352,631.09	50,715.91
Salud	150,000.00	105,043.00	255,043.00	255,043.00	255,043.00	0.00
Recreación, cultura y otras manifestaciones sociales	430,000.00	193,100.00	623,100.00	623,100.00	623,100.00	0.00
Educación	0.00	0.00	0.00	0.00	0.00	0.00
Protección social	0.00	0.00	0.00	0.00	0.00	0.00
Otros asuntos sociales	430,000.00	-430,000.00	0.00	0.00	0.00	0.00
C Desarrollo económico	9,500,000.00	4,410,062.00	13,910,062.00	13,910,061.02	13,910,061.02	0.98
Asuntos económicos, comerciales y laborales en general	3,000,000.00	4,123,349.00	7,123,349.00	7,123,348.79	7,123,348.79	0.21
Agropecuaria, silvicultura, pesca y caza	0.00	0.00	0.00	0.00	0.00	0.00
Combustibles y energía	0.00	0.00	0.00	0.00	0.00	0.00
Minería, manufacturas y construcción	0.00	0.00	0.00	0.00	0.00	0.00
Transporte	6,500,000.00	286,713.00	6,786,713.00	6,786,712.23	6,786,712.23	0.77
Comunicaciones	0.00	0.00	0.00	0.00	0.00	0.00
Turismo	0.00	0.00	0.00	0.00	0.00	0.00
Ciencia, tecnología e innovación	0.00	0.00	0.00	0.00	0.00	0.00
Otras industrias y otros asuntos económicos	0.00	0.00	0.00	0.00	0.00	0.00
D Otras no clasificadas en fdunciones anteriores	0.00	0.00	0.00	0.00	0.00	0.00
Transacciones de la deuda pública / costo financiero de la deuda	0.00	0.00	0.00	0.00	0.00	0.00
Transferencias, participaciones y aportaciones entre diferentes niveles y órdenes de gobierno	0.00	0.00	0.00	0.00	0.00	0.00
Saneamiento del sistema financiero	0.00	0.00	0.00	0.00	0.00	0.00
Adeudos de ejercicios fiscales anteriores	0.00	0.00	0.00	0.00	0.00	0.00
TOTAL DEL GASTO ETIQUETADO	83,072,850.00	2,877,025.00	85,949,875.00	85,809,613.74	85,809,613.74	140,261.26
TOTAL DEL GASTO	282,246,300.00	53,154,725.00	335,401,025.00	335,239,102.91	335,239,102.91	161,922.09

Bajo protesta de decir verdad declaramos que los estados financieros y sus notas, son razonablemente correctos y son responsabilidad del emisor.

C. ANA ISABEL BAÑUELOS RAMIREZ
PRESIDENTE MUNICIPAL

L.C.P. JUANA GONZALEZ HERNANDEZ
ENCARGADA DE LA HACIENDA PÚBLICA MUNICIPAL



PRESIDENCIA MUNICIPAL
GOBIERNO MUNICIPAL | Arandas



000123



HACIENDA PÚBLICA
GOBIERNO MUNICIPAL | Arandas



CUENTA PÚBLICA - MUNICIPIO ARANDAS
ESTADO ANALÍTICO DEL EJERCICIO DEL PRESUPUESTO DE EGRESOS DETALLADO - LDF
CLASIFICACIÓN DE SERVICIOS PERSONALES POR CATEGORÍA

DEL 1 DE ENERO AL 31 DE DICIEMBRE DE 2022

CONCEPTO	EGRESOS					SUBEJERCICIO
	APROBADO	AMPLIACIONES/ (REDUCCIONES)	MODIFICADO	DEVENGADO	PAGADO	
I GASTOS NO ETIQUETADOS						
A Personal administrativo y de servicio público	73,544,784.00	498,632.00	74,043,416.00	74,043,412.90	74,043,412.90	3.10
B Magisterio	0.00	0.00	0.00	0.00	0.00	0.00
C Servicios de salud	8,121,248.00	545,736.00	8,666,984.00	8,666,983.65	8,666,983.65	0.35
Personal administrativo	8,121,248.00	545,736.00	8,666,984.00	8,666,983.65	8,666,983.65	0.35
Personal médico, paramédico y afin	0.00	0.00	0.00	0.00	0.00	0.00
D Seguridad pública	28,333,245.00	-2,564,906.00	25,768,339.00	25,768,338.49	25,768,338.49	0.51
E Gastos asociados a la implementación de nuevas leyes federales o reformas a las mismas	0.00	0.00	0.00	0.00	0.00	0.00
Nombre del programa o ley	0.00	0.00	0.00	0.00	0.00	0.00
Nombre del programa o ley	0.00	0.00	0.00	0.00	0.00	0.00
F Sentencias laborales definitivas	0.00	0.00	0.00	0.00	0.00	0.00
TOTAL DEL GASTO NO ETIQUETADO	109,999,277.00	-1,520,538.00	108,478,739.00	108,478,735.04	108,478,735.04	3.96
II GASTOS ETIQUETADOS						
A Personal administrativo y de servicio público	380,000.00	52,544.00	432,544.00	432,544.00	432,544.00	0.00
B Magisterio	0.00	0.00	0.00	0.00	0.00	0.00
C Servicios de salud	0.00	0.00	0.00	0.00	0.00	0.00
Personal administrativo	0.00	0.00	0.00	0.00	0.00	0.00
Personal médico, paramédico y afin	0.00	0.00	0.00	0.00	0.00	0.00
D Seguridad pública	0.00	0.00	0.00	0.00	0.00	0.00
E Gastos asociados a la implementación de nuevas leyes federales o reformas a las mismas	0.00	0.00	0.00	0.00	0.00	0.00
Nombre del programa o ley	0.00	0.00	0.00	0.00	0.00	0.00
Nombre del programa o ley	0.00	0.00	0.00	0.00	0.00	0.00
F Sentencias laborales definitivas	0.00	0.00	0.00	0.00	0.00	0.00
TOTAL DEL GASTO ETIQUETADO	380,000.00	52,544.00	432,544.00	432,544.00	432,544.00	0.00
III TOTAL DEL GASTO DE SERVICIOS PERSONALES	110,379,277.00	-1,467,994.00	108,911,283.00	108,911,279.04	108,911,279.04	3.96

Bajo protesta de decir verdad declaramos que los estados financieros y sus notas, son razonablemente correctos y son responsabilidad del emisor.

C. ANA ISABEL BAÑUELOS RAMIREZ
PRESIDENTE MUNICIPAL

L.C.P. JUANA GONZALEZ HERNANDEZ
ENCARGADA DE LA HACIENDA PÚBLICA MUNICIPAL

000124



CUENTA PÚBLICA - MUNICIPIO ARANDAS

BALANCE PRESUPUESTARIO - LDF
DEL 1 DE ENERO AL 31 DE DICIEMBRE DE 2022

CONCEPTO	ESTIMADO/ APROBADO	DEVENGADO	RECAUDADO/ PAGADO
A Ingresos totales	279,835,614.00	327,105,784.83	327,105,784.83
A1 Ingresos de libre disposición	199,173,450.00	243,566,599.84	243,566,599.84
A2 Transferencias federales etiquetadas	83,072,850.00	85,949,870.25	85,949,870.25
A3 Financiamiento neto	-2,410,686.00	-2,410,685.26	-2,410,685.26
B Egresos presupuestarios	279,835,614.00	332,828,417.65	332,828,417.65
B1 Gastos no etiquetado (sin incluir amortización de la deuda pública)	199,173,450.00	249,429,491.24	249,429,491.24
B2 Gasto etiquetado (sin incluir amortización de la deuda pública)	80,662,164.00	83,398,926.41	83,398,926.41
C Remanentes del ejercicio anterior	0.00	5,884,554.91	5,884,554.91
C1 Remanentes de ingresos de libre disposición aplicados en el periodo	0.00	5,884,554.91	5,884,554.91
C2 Remanentes de transferencias federales etiquetadas aplicados en el periodo	0.00	0.00	0.00
I Balance presupuestario	0.00	161,922.09	161,922.09
II Balance presupuestario sin financiamiento neto	2,410,686.00	2,572,607.35	2,572,607.35
III Balance presupuestario sin financiamiento neto y sin remanentes del ejercicio anterior	2,410,686.00	-3,311,947.56	-3,311,947.56

CONCEPTO	APROBADO	DEVENGADO	PAGADO
E Intereses, comisiones y gastos de la deuda	1,210,214.00	1,434,198.65	1,434,198.65
E1 Intereses, comisiones y gastos de la deuda con gasto no etiquetado	0.00	0.00	0.00
E2 Intereses, comisiones y gastos de la deuda con gasto etiquetado	1,210,214.00	1,434,198.65	1,434,198.65
IV Balance primario	3,620,900.00	-1,877,748.91	-1,877,748.91

CONCEPTO	ESTIMADO/ APROBADO	DEVENGADO	RECAUDADO/ PAGADO
F Financiamiento	0.00	0.00	0.00
F1 Financiamiento con fuente de pago de ingresos de libre disposición	0.00	0.00	0.00
F2 Financiamiento con fuente de pago de transferencias federales etiquetadas	0.00	0.00	0.00
G Amortización de la deuda	2,410,686.00	2,410,685.26	2,410,685.26
G1 Amortización de la deuda pública con gasto no etiquetado	0.00	0.00	0.00
G2 Amortización de la deuda pública con gasto etiquetado	2,410,686.00	2,410,685.26	2,410,685.26
A3 Financiamiento Neto	-2,410,686.00	-2,410,685.26	-2,410,685.26

CONCEPTO	ESTIMADO/ APROBADO	DEVENGADO	RECAUDADO/ PAGADO
A1 Ingresos de libre disposición	199,173,450.00	243,566,599.84	243,566,599.84
A3.1 Financiamiento neto con fuente de pago de ingresos de libre disposición	0.00	0.00	0.00
F1 Financiamiento con fuente de pago de ingresos de libre disposición	0.00	0.00	0.00
G1 Amortización de la deuda pública con gasto etiquetado	0.00	0.00	0.00
B1 Gasto no etiquetado (sin incluir amortización de la deuda pública)	199,173,450.00	249,429,491.24	249,429,491.24
C1 Remanente de ingresos de libre disposición aplicados en el periodo	5,884,554.91	5,884,554.91	5,884,554.91
V Balance presupuestario de recursos disponibles	0.00	21,663.51	21,663.51
VI Balance presupuestario de recursos disponibles sin financiamiento neto	0.00	21,663.51	21,663.51

CONCEPTO	ESTIMADO/ APROBADO	DEVENGADO	RECAUDADO/ PAGADO
A2 Transferencias federales etiquetadas	83,072,850.00	85,949,870.25	85,949,870.25
A3.2 Financiamiento neto con fuente de pago de transferencias federales etiquetadas	-2,410,686.00	-2,410,685.26	-2,410,685.26
F2 Financiamiento con fuente de pago de transferencias federales	0.00	0.00	0.00
G2 Amortización de la deuda pública con gasto etiquetado	2,410,686.00	2,410,685.26	2,410,685.26
B2 Gasto etiquetado (sin incluir amortización de la deuda pública)	80,662,164.00	83,398,926.41	83,398,926.41
C2 Remanente de transferencias federales etiquetadas aplicados en el periodo	0.00	0.00	0.00
VII Balance presupuestario de recursos etiquetados	0.00	140,258.58	140,258.58
VIII Balance presupuestario de recursos etiquetados sin financiamiento neto	2,410,686.00	2,550,943.84	2,550,943.84

Bajo protesta de decir verdad declaramos que los estados financieros y sus notas, son razonablemente correctas y son responsabilidad del emisor.

C. ANA ISABEL BAÑUELOS RAMIREZ
PRESIDENTE MUNICIPAL

L.C.P. JUANA GONZALEZ HERNANDEZ
ENCARGADA DE LA HACIENDA PUBLICA MUNICIPAL



**PRESIDENCIA
MUNICIPAL**
GOBIERNO MUNICIPAL | Arandas



**HACIENDA
PÚBLICA**
MUNICIPIO MUNICIPAL | Arandas



000125

CUENTA PÚBLICA - MUNICIPIO ARANDAS
INFORMATIVA ANUAL DE OBRAS
DEL 1 DE ENERO AL 31 DE DICIEMBRE DE 2022

NOMBRE DE OBRA O NÚMERO DE ORDEN DE TRABAJO	LOCALIDAD	DESCRIPCIÓN DE LA OBRA U OBJETO DEL CONTRATO	NOMBRE DEL EJECUTOR DE LA OBRA	UBICACIÓN (COORDENADAS GEOGRÁFICAS)		MODALIDAD DE EJECUCIÓN				PLAZO DE EJECUCIÓN			PRORROGA Y/O DIFERIMIENTO		ORIGEN DEL RECURSO (MONTO)				IMPORTE TOTAL DEL PAGO	ESTATUS DE LA OBRA	ENTREGA RECEPCIÓN Y/O ABRUTA DE TERMINACIÓN			
				LATITUD	LONGITUD	ADICIÓN DIRECTA	CONTRATO			INICIO	TERMINO	DÍAS NATURALES	SI	NO	PROPIOS	ESTATAL	FISMOD	CONVENIO FEDERAL			SI	NO		
							ADA. DIRECTA	ADA. DIRECTA	CONCURSO O SIMPL.														LEOTA PÚBLICA	
SUMINISTRO Y COLOCACION DE CONCRETO HIDRAULICO EN PAVTO DE	ARANDAS	OP-01/2022	GRUPO XIBECO CONSTRUCTORA E	20.414048°	102.210891°		X				04/03/2022	07/04/2022	34	X		\$ 271,907.53	\$ -	\$ -	\$ -	\$ -	\$ 271,907.53	Terminada	X	
CONSTRUCCION DE RED DE DRENAJE EN LA CALLE PRIV. ELISA DIAZ ENTRE	ARANDAS	OP-02/2022	DISE CONSTRUCTORA INMOBILIARIA, S.A. DE CV	20.422539°	102.192933°		X				05/03/2022	18/04/2022	44	X		\$ -	\$ -	\$ 371,680.35	\$ -	\$ -	\$ 371,680.35	Terminada	X	
CONSTRUCCION DE RED DE AGUA POTABLE EN LA CALLE PRIV. ELISA	ARANDAS	OP-02/2022	DISE CONSTRUCTORA INMOBILIARIA, S.A. DE CV	20.422535°	102.192933°		X				05/03/2022	18/04/2022	44	X		\$ -	\$ -	\$ 189,359.34	\$ -	\$ -	\$ 189,359.34	Terminada	X	
CONSTRUCCION DE PAVIMENTO DE CONCRETO HIDRAULICO EN LA CALLE	ARANDAS	OP-02/2022	DISE CONSTRUCTORA INMOBILIARIA, S.A. DE CV	20.422535°	102.192933°		X				05/03/2022	18/04/2022	44	X		\$ -	\$ -	\$ 777,005.97	\$ -	\$ -	\$ 777,005.97	Terminada	X	
CONSTRUCCION DE BANQUETAS EN LA CALLE PRIV. ELISA DIAZ ENTRE	ARANDAS	OP-02/2022	DISE CONSTRUCTORA INMOBILIARIA, S.A. DE CV	20.422539°	102.192933°		X				05/03/2022	18/04/2022	44	X		\$ -	\$ -	\$ 290,163.98	\$ -	\$ -	\$ 290,163.98	Terminada	X	
CONSTRUCCION DE ALUMBRADO PUBLICO EN LA CALLE PRIV. ELISA	ARANDAS	OP-02/2022	DISE CONSTRUCTORA INMOBILIARIA, S.A. DE CV	20.422539°	102.192933°		X				05/03/2022	18/04/2022	44	X		\$ -	\$ -	\$ 160,775.06	\$ -	\$ -	\$ 160,775.06	Terminada	X	
CONSTRUCCION DE 20 FUENTE/ NUCLEOS DE 2 GAVETAS TRINEL	ARANDAS	OP-03/2022	ALEJANDRO CHAVEZ JIMENEZ	20.411039°	102.204585°		X				10/03/2022	08/04/2022	29	X		\$ 905,546.72	\$ -	\$ -	\$ -	\$ -	\$ 905,546.72	Terminada	X	
CONSTRUCCION DE 30 MODULOS DE 1 GAVETA CADA UNO ESTO ES, 90	ARANDAS	OP-04/2022	ALEJANDRO CHAVEZ JIMENEZ	20.411039°	102.204585°		X				10/03/2022	08/04/2022	29	X		\$ 490,988.68	\$ -	\$ -	\$ -	\$ -	\$ 490,988.68	Terminada	X	
MURO PERIMETRAL EN PANTON DE LA DELEGACION SANTIAGO DE	ARANDAS	OP-05/2022	SALVADOR NAVARRO MACIAS	20.430885°	102.183269°		X				16/03/2022	14/04/2022	29	X		\$ 896,042.16	\$ -	\$ -	\$ -	\$ -	\$ 896,042.16	Terminada	X	
REHABILITACION DE RED DE DRENAJE EN LA CALLE MAAR CARIBE ENTRE	MEXQUITO	OP-06/2022	DISE CONSTRUCTORA INMOBILIARIA, S.A. DE CV	20.431859°	102.201437°		X				21/03/2022	19/04/2022	29	X		\$ -	\$ -	\$ 408,137.01	\$ -	\$ -	\$ 408,137.01	Terminada	X	
REHABILITACION DE RED DE AGUA POTABLE EN LA CALLE MAAR CARIBE	MEXQUITO	OP-06/2022	DISE CONSTRUCTORA INMOBILIARIA, S.A. DE CV	20.431859°	102.201437°		X				21/03/2022	19/04/2022	29	X		\$ -	\$ -	\$ 168,348.86	\$ -	\$ -	\$ 168,348.86	Terminada	X	
CONSTRUCCION DE BANQUETAS EN LA CALLE MAAR CARIBE ENTRE CALLE	MEXQUITO	OP-06/2022	DISE CONSTRUCTORA INMOBILIARIA, S.A. DE CV	20.431859°	102.201437°		X				21/03/2022	19/04/2022	29	X		\$ -	\$ -	\$ 207,707.70	\$ -	\$ -	\$ 207,707.70	Terminada	X	
CONSTRUCCION DE PAVIMENTO DE CONCRETO HIDRAULICO EN LA CALLE	MEXQUITO	OP-06/2022	DISE CONSTRUCTORA INMOBILIARIA, S.A. DE CV	20.431859°	102.201437°		X				21/03/2022	19/04/2022	29	X		\$ -	\$ -	\$ 806,653.17	\$ -	\$ -	\$ 806,653.17	Terminada	X	
CONSTRUCCION DE ALUMBRADO PUBLICO EN LA CALLE MAAR CARIBE	MEXQUITO	OP-06/2022	DISE CONSTRUCTORA INMOBILIARIA, S.A. DE CV	20.431859°	102.201437°		X				21/03/2022	19/04/2022	29	X		\$ -	\$ -	\$ 207,956.49	\$ -	\$ -	\$ 207,956.49	Terminada	X	
REHABILITACION DE RED DE DRENAJE EN LA CALLE EN LA CALLE DANIEL	ARANDAS	OP-07/2022	GRUPO XIBECO CONSTRUCTORA E	20.423327°	102.192377°		X				23/03/2022	22/04/2022	30	X		\$ -	\$ -	\$ 177,534.60	\$ -	\$ -	\$ 177,534.60	Terminada	X	
REHABILITACION DE RED DE AGUA POTABLE EN LA CALLE DANIEL	ARANDAS	OP-07/2022	GRUPO XIBECO CONSTRUCTORA E	20.423327°	102.192377°		X				23/03/2022	22/04/2022	30	X		\$ -	\$ -	\$ 299,143.05	\$ -	\$ -	\$ 299,143.05	Terminada	X	
CONSTRUCCION DE BANQUETAS EN LA CALLE DANIEL CAMACHO ENTRE	ARANDAS	OP-07/2022	GRUPO XIBECO CONSTRUCTORA E	20.423327°	102.192377°		X				23/03/2022	22/04/2022	30	X		\$ -	\$ -	\$ 601,948.68	\$ -	\$ -	\$ 601,948.68	Terminada	X	
CONSTRUCCION DE PAVIMENTO DE CONCRETO HIDRAULICO EN LA CALLE	ARANDAS	OP-07/2022	GRUPO XIBECO CONSTRUCTORA E	20.423327°	102.192377°		X				23/03/2022	22/04/2022	30	X		\$ -	\$ -	\$ 1,596,795.78	\$ -	\$ -	\$ 1,596,795.78	Terminada	X	
CONSTRUCCION DE ALUMBRADO PUBLICO EN LA CALLE DANIEL	ARANDAS	OP-07/2022	GRUPO XIBECO CONSTRUCTORA E	20.423327°	102.192377°		X				23/03/2022	22/04/2022	30	X		\$ -	\$ -	\$ 259,676.51	\$ -	\$ -	\$ 259,676.51	Terminada	X	
SIXAVANA ETAPA DE LA CONSTRUCCION DE PAVIMENTO DE	ARANDAS	OP-08/2022	GRUPO XIBECO CONSTRUCTORA E	20.414006°	102.210874°		X				02/04/2022	17/05/2022	45	X		\$ 3,494,639.58	\$ -	\$ -	\$ -	\$ -	\$ 3,494,639.58	Terminada	X	
CONSTRUCCION DE TECHADO EN AREA DE IMPARTICION DE	ARANDAS	OP-09/2022	SALVADOR NAVARRO MACIAS	20.422757°	102.201717°		X				11/04/2022	10/05/2022	29	X		\$ -	\$ -	\$ 566,752.91	\$ -	\$ -	\$ 566,752.91	Terminada	X	
CONSTRUCCION DE SANITARIOS Y REHABILITACION DE AGUA EN JARDIN	ARANDAS	OP-10/2022	SALVADOR NAVARRO MACIAS	20.370890°	102.214810°		X				11/04/2022	10/05/2022	29	X		\$ 554,725.77	\$ -	\$ -	\$ -	\$ -	\$ 554,725.77	Terminada	X	
CONSTRUCCION DE TECHADO EN AREA DE IMPARTICION DE	ARANDAS	OP-11/2022	SALVADOR NAVARRO MACIAS	102.214810°	102.180054°		X				21/04/2022	20/05/2022	29	X		\$ -	\$ -	\$ 554,444.77	\$ -	\$ -	\$ 554,444.77	Terminada	X	
ACOMETIDA EN MEDIA TENSION SUBTERRANEA EN 3 FASES, A HILOS,	ARANDAS	OP-12/2022	ING. SALVADOR CAMARENA ABIAS	20.424642°	102.223109°		X				22/04/2022	26/05/2022	34	X		\$ 453,845.22	\$ -	\$ -	\$ -	\$ -	\$ 453,845.22	Terminada	X	
CONSTRUCCION DEL SISTEMA DE AGUA POTABLE, DRENAJE,	ARANDAS	OP-13/2022	DISE CONSTRUCTORA INMOBILIARIA, S.A. DE CV	20.421260°	102.205473°		X				23/04/2022	07/06/2022	45	X		\$ 4,827,408.83	\$ -	\$ -	\$ -	\$ -	\$ 4,827,408.83	Terminada	X	
CONSTRUCCION DEL SISTEMA DE AGUA POTABLE, DRENAJE,	ARANDAS	OP-14/2022	GRUPO XIBECO CONSTRUCTORA E	20.421124°	102.205733°		X				10/06/2022	25/07/2022	45	X		\$ 3,166,330.47	\$ -	\$ -	\$ -	\$ -	\$ 3,166,330.47	Terminada	X	
CONSTRUCCION DE 29 (VEINTINUEVE) NUCLEOS DE 2	ARANDAS	OP-15/2022	ALEJANDRO CHAVEZ JIMENEZ	20.430902°	102.143111°		X				04/07/2022	02/08/2022	29	X		\$ 1,285,178.00	\$ -	\$ -	\$ -	\$ -	\$ 1,285,178.00	Terminada	X	
CONSTRUCCION DE 34 (TREINTAY CUATRO) NUCLEOS DE 2 GAVETAS	ARANDAS	OP-16/2022	ALEJANDRO CHAVEZ JIMENEZ	20.411039°	102.204585°		X				04/07/2022	02/08/2022	29	X		\$ 1,480,531.95	\$ -	\$ -	\$ -	\$ -	\$ 1,480,531.95	Terminada	X	
PASTO NATURAL TIPO ALFOMBRA PARA REHABILITACION DE LA CANCHA	ARANDAS	OP-17/2022	GLOBAL SPORT SOLUTION, S.A. DE CV	20.425337°	102.201836°		X				07/07/2022	05/08/2022	29	X		\$ 406,000.00	\$ -	\$ -	\$ -	\$ -	\$ 406,000.00	Terminada	X	
PASTO SINTETICO MARCA FIBRADO 50 MM DE ALTURA Y 850 GR/M2	ARANDAS	OP-18/2022	GLOBAL SPORT SOLUTION, S.A. DE CV	20.425303°	102.202138°		X				07/07/2022	05/08/2022	29	X		\$ 326,378.60	\$ -	\$ -	\$ -	\$ -	\$ 326,378.60	Terminada	X	
CONSTRUCCION DE RED DE DRENAJE EN LA CALLE ANA ROSA VELAZQUEZ	ARANDAS	OP-19/2022	SALVADOR NAVARRO MACIAS	20.431672°	102.203135°		X				05/07/2022	19/08/2022	45	X		\$ -	\$ -	\$ 714,732.20	\$ -	\$ -	\$ 714,732.20	Terminada	X	
CONSTRUCCION DE RED DE AGUA POTABLE EN LA CALLE ANA ROSA	ARANDAS	OP-19/2022	SALVADOR NAVARRO MACIAS	20.431672°	102.203235°		X				05/07/2022	19/08/2022	45	X		\$ -	\$ -	\$ 348,588.47	\$ -	\$ -	\$ 348,588.47	Terminada	X	
CONSTRUCCION DE PAVIMENTO DE CONCRETO HIDRAULICO EN LA CALLE	ARANDAS	OP-19/2022	SALVADOR NAVARRO MACIAS	20.431672°	102.203135°		X				05/07/2022	19/08/2022	45	X		\$ -	\$ -	\$ 1,730,599.31	\$ -	\$ -	\$ 1,730,599.31	Terminada	X	
CONSTRUCCION DE BANQUETAS EN LA CALLE ANA ROSA VELAZQUEZ	ARANDAS	OP-19/2022	SALVADOR NAVARRO MACIAS	20.432672°	102.203135°		X				05/07/2022	20/08/2022	45	X		\$ -	\$ -	\$ 680,417.49	\$ -	\$ -	\$ 680,417.49	Terminada	X	
CONSTRUCCION DE ALUMBRADO PUBLICO EN LA CALLE ANA ROSA	ARANDAS	OP-19/2022	SALVADOR NAVARRO MACIAS	20.432672°	102.203135°		X				05/07/2022	20/08/2022	45	X		\$ -	\$ -	\$ 376,732.58	\$ -	\$ -	\$ 376,732.58	Terminada	X	
CONSTRUCCION DE RED DE DRENAJE EN LA CALLE SAN JUAN ENTRE CALLE	ARANDAS	OP-20/2022	DISE CONSTRUCTORA INMOBILIARIA, S.A. DE	20.425241°	102.205193°		X				06/07/2022	20/08/2022	45	X		\$ -	\$ -	\$ 1,018,181.47	\$ -	\$ -	\$ 1,018,181.47	Terminada	X	
CONSTRUCCION DE RED DE AGUA POTABLE EN LA CALLE SAN JUAN	ARANDAS	OP-20/2022	DISE CONSTRUCTORA INMOBILIARIA, S.A. DE	20.425241°	102.205193°		X				06/07/2022	19/08/2022	44	X		\$ -	\$ -	\$ 588,369.51	\$ -	\$ -	\$ 588,369.51	Terminada	X	
CONSTRUCCION DE PAVIMENTO DE CONCRETO HIDRAULICO EN LA CALLE	ARANDAS	OP-20/2022	DISE CONSTRUCTORA INMOBILIARIA, S.A. DE	20.425241°	102.205193°		X				06/07/2022	19/08/2022	44	X		\$ -	\$ -	\$ 2,297,147.09	\$ -	\$ -	\$ 2,297,147.09	Terminada	X	
CONSTRUCCION DE BANQUETAS EN LA CALLE SAN JUAN ENTRE CALLE	ARANDAS	OP-20/2022	DISE CONSTRUCTORA INMOBILIARIA, S.A. DE	20.425241°	102.205193°		X				06/07/2022	19/08/2022	44	X		\$ -	\$ -	\$ 746,243.23	\$ -	\$ -	\$ 746,243.23	Terminada	X	
CONSTRUCCION DE ALUMBRADO PUBLICO EN LA CALLE SAN JUAN	ARANDAS	OP-20/2022	DISE CONSTRUCTORA INMOBILIARIA, S.A. DE	20.425241°	102.205193°		X				06/07/2022	19/08/2022	44	X		\$ -	\$ -	\$ 642,228.95	\$ -	\$ -	\$ 642,228.95	Terminada	X	

000126


**CUENTA PUBLICA - MUNICIPIO ARANDAS
INFORMATIVA ANUAL DE OBRAS
DEL 1 DE ENERO AL 31 DE DICIEMBRE DE 2022**

NOMBRE DE OBRA O NÚMERO DE ORDEN DE TRABAJO	LOCALIDAD	DESCRIPCIÓN DE LA OBRA U OBJETO DEL CONTRATO	NOMBRE DEL EJECUTOR DE LA OBRA	UBICACIÓN [COORDENADAS GEOGRÁFICAS]		MODALIDAD DE EJECUCIÓN				PLAZO DE EJECUCIÓN			PRORROGA Y/O DIFERIMIENTO		ORIGEN DEL RECURSO (MONTOS)				IMPORTE TOTAL DEL PAGO	ESTATUS DE LA OBRA	ENTREGA RECEPCIÓN Y/O MINUTA DE TERMINACIÓN			
				LATITUD	LONGITUD	ADJ. DIRECTA	CONTRATO			INICIO	TERMINO	DÍAS NATURALES	SI	NO	PROPIOS	ESTATAL	FOMDEF	CONVENIO FEDERAL			SI	NO		
							ADJ. DIRECTA	CONCURSO O SIMPL.	LICITA. PÚBLICA															
SUMINISTRO E INSTALACION DE CARPETA DE PASTO SINTETICO DE 50	ARANDAS	OP-21/2022	GLOBAL SPORT SOLUTION, S.A DE C.V.	20.412594°	102.210560°			X			12/07/2022	18/12/2022	160	X		\$ 2,679,623.20	\$ -	\$ -	\$ -	\$ -	\$ 2,679,623.20	Terminada	x	
CONSTRUCCION DE TECHADO EN AREA DE AMPLIACION DE	ARANDAS	OP-22/2022	SALVADOR NAVARRO MACIAS	20.423598°	102.210960°	X					18/07/2022	18/08/2022	31	X	\$ -	\$ -	\$ 948,992.25	\$ -	\$ -	\$ 948,992.25	Terminada	x		
CONSTRUCCION DE TECHADO EN AREA DE AMPLIACION DE	ARANDAS	OP-23/2022	SALVADOR NAVARRO MACIAS	20.493078°	102.191168°	X					18/07/2022	18/08/2022	31	X	\$ -	\$ -	\$ 723,277.61	\$ -	\$ -	\$ 723,277.61	Terminada	x		
CONSTRUCCION DE AGUA EN LA ESCUELA PRIMARIA CUYTLAHUAC EN	ARANDAS	OP-24/2022	GRUPO XIBECO CONSTRUCTORA E	20.395821°	102.201386°	X					23/07/2022	07/09/2022	47	X	\$ -	\$ -	\$ 698,034.03	\$ -	\$ -	\$ 698,034.03	Terminada	x		
CONSTRUCCION DE SANITARIOS EN ESCUELA PRIMARIA INDEPENDENCIA	ARANDAS	OP-25/2022	SALVADOR NAVARRO MACIAS	20.435747°	102.230217°	X					26/07/2022	24/08/2022	29	X	\$ -	\$ -	\$ 396,935.68	\$ -	\$ -	\$ 396,935.68	Terminada	x		
OBRAS COMPLEMENTARIAS EN LOS CAMPOS DE FUT-BOL 11 Y FUT-BOL 7	ARANDAS	OP-26/2022	SALVADOR NAVARRO MACIAS	20.425337°	102.201836°	X					25/08/2022	21/10/2022	57	X	\$ 1,766,578.31	\$ -	\$ -	\$ -	\$ -	\$ 1,766,578.31	Terminada	x		
CONSTRUCCION DE PAVIMENTO DE CONCRETO HIDRAULICO.	ARANDAS	OP-27/2022	JAMIE ALBERTO DIAZ LOPEZ	20.422125°	102.202089°	X					25/08/2022	27/10/2022	59	X	\$ 1,808,683.70	\$ -	\$ -	\$ -	\$ -	\$ 1,808,683.70	Terminada	x		
TRABAJOS COMPLEMENTARIOS PARA LA CONSTRUCCION DE LA BASE PARA	ARANDAS	OP-28/2022	SALVADOR NAVARRO MACIAS	20.412594°	102.210960°	X					06/10/2022	02/12/2022	57	X	\$ 1,880,839.52	\$ -	\$ -	\$ -	\$ -	\$ 1,880,839.52	Terminada	x		
CONSTRUCCION DE MURO PERIMETRAL PONIENTE DE LA	ARANDAS	OP-29/2022	ALEJANDRO CHAVEZ JIMENEZ	20.430683°	102.143269°	X					19/10/2022	27/12/2022	69	X	\$ 575,422.71	\$ -	\$ -	\$ -	\$ -	\$ 575,422.71	Terminada	x		
CONSTRUCCION DE PAVIMENTO DE CONCRETO HIDRAULICO.	ARANDAS	OP-30/2022	DISE CONSTRUCTORA INMOBILIARIA SA. DE CV	20.422315°	102.212886°			X			20/10/2022	29/11/2022	40	X	\$ 7,679,922.40	\$ -	\$ -	\$ -	\$ -	\$ 7,679,922.40	Terminada	x		
CONSTRUCCION DE RED DE DRENAJE, RED DE AGUA POTABLE, ALUMBRADO	ARANDAS	OP-31/2022	GRUPO XIBECO CONSTRUCTORA E	20.421772°	102.212531°			X			21/10/2022	05/12/2022	45	X	\$ 1,956,878.34	\$ -	\$ -	\$ -	\$ -	\$ 1,956,878.34	Terminada	x		
CONSTRUCCION DE RED DE DRENAJE EN LA CALLE OCAMPO ENTRE CALLE	ARANDAS	OP-32/2022	SALVADOR NAVARRO MACIAS	20.434775°	102.205024°	X					21/10/2022	30/12/2022	70	X	\$ -	\$ -	\$ 343,709.97	\$ -	\$ -	\$ 343,709.97	Terminada	x		
CONSTRUCCION DE RED DE AGUA POTABLE EN LA CALLE OCAMPO	ARANDAS	OP-32/2022	SALVADOR NAVARRO MACIAS	20.424775°	102.205024°	X					21/10/2022	30/12/2022	70	X	\$ -	\$ -	\$ 111,477.17	\$ -	\$ -	\$ 111,477.17	Terminada	x		
CONSTRUCCION DE PAVIMENTO DE CONCRETO HIDRAULICO EN LA CALLE	ARANDAS	OP-32/2022	SALVADOR NAVARRO MACIAS	20.424775°	102.205024°	X					21/10/2022	30/12/2022	70	X	\$ -	\$ -	\$ 567,483.24	\$ -	\$ -	\$ 567,483.24	Terminada	x		
CONSTRUCCION DE BANQUETAS EN LA CALLE OCAMPO ENTRE CALLE	ARANDAS	OP-32/2022	SALVADOR NAVARRO MACIAS	20.424775°	102.205024°	X					21/10/2022	30/12/2022	70	X	\$ -	\$ -	\$ 179,251.12	\$ -	\$ -	\$ 179,251.12	Terminada	x		
CONSTRUCCION DE ALUMBRADO PUBLICO EN LA CALLE OCAMPO	ARANDAS	OP-32/2022	SALVADOR NAVARRO MACIAS	20.424775°	102.205024°	X					21/10/2022	30/12/2022	70	X	\$ -	\$ -	\$ 171,091.39	\$ -	\$ -	\$ 171,091.39	Terminada	x		
CONSTRUCCION DE SANITARIOS EN LA SECUNDARIA COMUNITARIA	PIEDRA AMARILLA	OP-33/2022	SALVADOR NAVARRO MACIAS	20.532515°	102.140521°	X					21/11/2022	30/12/2022	39	X	\$ -	\$ -	\$ 589,100.81	\$ -	\$ -	\$ 589,100.81	Terminada	x		
CONSTRUCCION DE AGUA EN LA SECUNDARIA COMUNITARIA TAMARA	PIEDRA AMARILLA	OP-33/2022	SALVADOR NAVARRO MACIAS	20.532515°	102.140521°	X					21/11/2022	30/12/2022	39	X	\$ -	\$ -	\$ 755,460.64	\$ -	\$ -	\$ 755,460.64	Terminada	x		
CONSTRUCCION DE AGUA EN EL PREESCOLAR COMUNITARIO PIEDRA	ARANDAS	OP-34/2022	SALVADOR NAVARRO MACIAS	20.532515°	102.140521°	X					21/11/2022	30/12/2022	39	X	\$ -	\$ -	\$ 755,460.64	\$ -	\$ -	\$ 755,460.64	Terminada	x		
CONSTRUCCION DE SANITARIOS EN EL PREESCOLAR COMUNITARIO PIEDRA	ARANDAS	OP-34/2022	SALVADOR NAVARRO MACIAS	20.532515°	102.140521°	X					21/11/2022	30/12/2022	39	X	\$ -	\$ -	\$ 459,158.93	\$ -	\$ -	\$ 459,158.93	Terminada	x		
3DA ETAPA DE CONSTRUCCION DE PAVIMENTO DE CONCRETO	ARANDAS	OP-35/2022	JAMIE ALBERTO DIAZ LOPEZ	20.422125°	102.202255°	X					25/10/2022	14/12/2022	50	X	\$ 318,135.46	\$ -	\$ -	\$ -	\$ -	\$ 318,135.46	Terminada	x		
ELECTRIFICACION POZO EL SAUCILLO	EL SAUCILLO	OP-36/2022	CONSTRUCCIONES ELECTRICAS T	20.452304°	102.195806°	X					31/10/2022	30/11/2022	30	X	\$ 1,515,685.00	\$ -	\$ -	\$ -	\$ -	\$ 1,515,685.00	Terminada	x		
CONSTRUCCION DE AGUA EN LA SECUNDARIA OCTAVIO PAZ EN LA	LA VAQUERA	OP-37/2022	SALVADOR NAVARRO MACIAS	20.512202°	102.124930°	X					30/11/2022	30/12/2022	30	X	\$ -	\$ -	\$ 756,479.97	\$ -	\$ -	\$ 756,479.97	Terminada	x		
BACHO EN VARIAS CALLES DE LA CIUDAD IFCO. I. MADERO ENTRE	ARANDAS	OP-38/2022	SALVADOR NAVARRO MACIAS	20.916670°	102.316670°			X			30/11/2022	30/12/2022	30	X	\$ 5,947,056.99	\$ -	\$ -	\$ -	\$ -	\$ 5,947,056.99	Terminada	x		
CONSTRUCCION DE PAVIMENTO DE CONCRETO EN ARROYO VEHICULAR.	ARANDAS	OP-39/2022	GRUPO XIBECO CONSTRUCTORA E	20.424337°	102.201134°			X			30/11/2022	30/12/2022	30	X	\$ 8,325,093.37	\$ -	\$ -	\$ -	\$ -	\$ 8,325,093.37	Terminada	x		
CONSTRUCCION DE PAVIMENTO DE CONCRETO EN ARROYO VEHICULAR.	ARANDAS	OP-40/2022	DISE CONSTRUCTORA INMOBILIARIA SA. DE CV.	20.427481°	102.212229°	X					30/11/2022	30/12/2022	30	X	\$ 1,183,038.62	\$ -	\$ -	\$ -	\$ -	\$ 1,183,038.62	Terminada	x		
CONSTRUCCION DE BASE Y FILTRO PARA RECIBIR EL PASTO NATURAL DE	ARANDAS	AD-01	NO LLEVA CONTRATO	20.425337°	102.201836°	X					30/11/2022	30/12/2022	30	X	\$ 1,912,072.43	\$ -	\$ -	\$ -	\$ -	\$ 1,912,072.43	Terminada	x		



C. ANA ISABEL BAÑUELOS RAMIREZ

PRESIDENTE MUNICIPAL



L.C.F. JUANA GONZALEZ HERNANDEZ

ENCARGADA DE LA HACIENDA PÚBLICA MUNICIPAL



PRESIDENCIA MUNICIPAL
GOBIERNO MUNICIPAL | Arandas



HACIENDA PÚBLICA
GOBIERNO MUNICIPAL | Arandas



000127

CUENTA PÚBLICA - MUNICIPIO ARANDAS
INFORME ANUAL DE DESEMPEÑO EN LA GESTIÓN
DEL 1 DE ENERO AL 31 DE DICIEMBRE DE 2022



Arandas
GOBIERNO MUNICIPAL

***Informe Anual de Desempeño en la
Gestión 2022.***

Evaluación de Programas

ARANDAS, JALISCO

Cierre Anual al 31 de diciembre 2022

000128

INTRODUCCIÓN

El Informe de Desempeño en la Gestión se realiza en conformidad con el Artículo 36, fracción I, de la Ley de Fiscalización Superior y Rendición de Cuentas para el Estado de Jalisco y sus Municipios vigente.

El presente documento tiene la finalidad de informar sobre la gestión y el flujo contable de ingresos y egresos del año 2022, que corresponde al ejercicio del presupuesto del **Municipio de Arandas, Jalisco**; así como el cumplimiento de los 34 PROGRAMAS y 104 COMPONENTES comprometidos en la MIR 2022, con avance anual del 1 de enero al 31 de diciembre.

1. LOGROS E IMPACTOS GENERADOS

Programas con Matrices de Indicadores para Resultados

El FIN y el PROPÓSITO de cada programa están definidos a detalle en el Resumen Narrativo correspondiente en la MIR 2022.

1.1 Programa denominado "Impuesto Predial y Catastro"

COMPONENTE 1-> La Oficina de Impuesto Predial y Catastro cumple eficientemente las labores que le son propias. **EXCELENTE**

- En promedio, las actividades realizadas para el cumplimiento de este componente reportan un desempeño del 102.75%; resultado debido a la eficiencia recaudatoria y al buen desempeño de la dependencia.
- ❖ La evidencia documental que permite constatar el avance reportado se encuentra en los Estados financieros de la Dirección y Recibos de Pago al Impuesto Inmobiliario y en los Avisos de Transmisión Patrimonial revisados, cobrados y dados de alta en el sistema catastral.

1.2 Programa denominado "Comunicación Social"

COMPONENTE 1 -> La Dirección de Comunicación Social cumple eficientemente las labores que le son propias. **EXCELENTE**

- En promedio, las actividades realizadas para el cumplimiento de este componente reportan un desempeño del 137%.

COMPONENTE 2 -> La Dirección de Comunicación Social atiende, apoya y brinda soluciones a las opciones o problemáticas de difusión de las dependencias que constituyen este gobierno, trabajando como un filtro para la atención ciudadana ágil e inmediata. **EXCELENTE**

- En promedio, las actividades realizadas para el cumplimiento de este componente reportan un desempeño del 221.5%; resultado superado debido, posiblemente, a que se fijaron metas muy conservadoras.

COMPONENTE 3 -> Se trabaja en las primeras etapas para llevar a cabo el proyecto "MARCA CIUDAD".

- Las actividades realizadas para cumplir con este proyecto reportan el 83.5% de cumplimiento. Hubo cambios en la Dirección de la dependencia y la nueva encargada habrá de retomarlo. **BUENO**
- ❖ La evidencia documental que permite constatar el avance reportado se encuentra en el material publicado, compilado de evidencias de material diseñado, listados y registros de boletines enviados, evidencia en medios y redes sociales, material audiovisual, las bitácoras de revisiones y el texto impreso y boletinado del Cuarto Informe de Gobierno.

1.3 Programa denominado "Contraloría Municipal"

COMPONENTE 1 -> La recaudación y aplicación de recursos públicos Municipales han sido inspeccionados. **ÓPTIMO**

- En promedio, las actividades realizadas para el cumplimiento de este componente reportan un desempeño del 92%; porcentaje que refleja una inspección eficiente con semáforo en azul.

COMPONENTE 2 -> La obligación de los Servidores Públicos de presentar Declaración Patrimonial y Conflicto de Intereses ha sido atendida. **EXCELENTE**

- En promedio, las actividades realizadas para el cumplimiento de este componente reportan un desempeño del 105%, indicador de que fueron requeridos y presentaron declaración patrimonial todos los funcionarios que se esperaba que lo hicieran, y algunos más.

COMPONENTE 3 -> El control interno, administración de riesgos y combate a la corrupción

son promovidos. **EXCELENTE**

- En promedio, las actividades realizadas para el cumplimiento de este componente reportan un desempeño del 124%.
- ❖ La evidencia documental que permite constatar el avance reportado se encuentra en los Registros internos e informes presentados, Registros internos de los requerimientos realizados, Copias de las Declaraciones Patrimoniales, Conflicto de Intereses y de Impuestos; Expedientes integrados de las sesiones en las que se tuvo participación y Actas de Acuerdos, Registro internos de información y Oficios entregados a la Unidad de Transparencia y Acceso a la Información Pública Municipal.

1.4 Programa denominado "Cultura"

COMPONENTE 1 -> Se llevan a cabo eventos y concursos donde se estimula la creación y se incentiva a los y las artistas locales más sobresalientes. **EXCELENTE**

- En promedio, las actividades realizadas para el cumplimiento de este componente reportan un desempeño del 133.6%. Al término de la emergencia sanitaria pudieron realizarse más eventos de los programados.

COMPONENTE 2 -> Se otorgan estímulos para artistas enfocados en proyectos derivados de Secretaría de Cultura del Estado. **ÓPTIMO**

- Reporta un cumplimiento del 90% debido a que la estimación estuvo por arriba de la respuesta de los artistas locales a las convocatorias.

COMPONENTE 3 -> Se reconoce a personas ilustres del municipio. **BUENO**

- La actividad se cumplió al 75% porque sólo 3 personas, de 4 programadas, presentaron perfiles adecuados.

COMPONENTE 4 -> Los programas del Estado de Jalisco han sido gestionados. **EXCELENTE**

- El indicador de este componente reporta un cumplimiento del 117%; se pudo gestionar 1 apoyo más que no estaba programado.

COMPONENTE 5 -> La Banda Municipal ha cumplido con sus presentaciones públicas. **BUENO**

- Se realizaron el 73% de las presentaciones programadas. Quizás se estimó alto basándose en el año anterior afectado por pandemia.

COMPONENTE 6 -> Se ha registrado el patrimonio cultural tangible (mueble e inmueble) e intangible (oral o inmaterial) del municipio de Arandas. **REPROBABLE**

- El proyecto está apenas en fase de investigación, por lo tanto el 0% se refiere a que no ha habido registros.
- ❖ La evidencia documental que permite constatar el avance reportado se encuentra en archivos digitales y/o fotográficos de eventos, talleres y cursos impartidos, y en oficios y documentación de las gestiones con la Secretaría de Cultura del Estado.

1.5 Programa denominado "Delegación Martínez Valadez"

COMPONENTE 1 -> El Gobierno Municipal atiende eficientemente los servicios públicos que requiere la comunidad. **BUENO**

- En promedio, las actividades realizadas para el cumplimiento de este componente reportan un desempeño del 88% indicando que dicha Delegación no ha podido brindar en su totalidad los servicios públicos que requiere.

COMPONENTE 2 -> Se aplica mantenimiento y/o rehabilitación a los espacios públicos que así lo requieren. **ÓPTIMO**

- En promedio, las actividades realizadas para el cumplimiento de este componente reportan un desempeño del 91.5%; indicando que las labores de gestión de recursos, maquinaria, humanos y materiales para el mantenimiento requerido obtuvieron buenos resultados.

COMPONENTE 3 -> Se atienden las necesidades de sanidad y aseo que requieren la comunidad y sus rancherías. **REPROBABLE**

- 26.6%. Por falta de recursos no fue posible reparar las tuberías de aguas residuales, ni construir las fosas sépticas, pero sí la colocación de contenedores para reciclaje de materiales en la Delegación.

COMPONENTE 4 -> Se atienden las necesidades de pavimentación de calles y la rehabilitación de caminos vecinales que requieren la comunidad y sus rancherías. **REPROBABLE**

En promedio, las actividades realizadas para el cumplimiento de este componente reportan un desempeño del 27.5%, ya que no hubo recursos para nuevas pavimentaciones; y en cuanto a reparación de caminos vecinales, se arreglaron solo la mitad de los programados.

- ❖ La evidencia documental que permite constatar el avance reportado se encuentra en las bitácoras de servicios realizados; oficios de solicitud del servicio a la Dirección de Servicios Municipales, oficios enviados a Obras Públicas, al Taller Municipal y a Ecología; evidencia fotográfica y reportes de inicio y culminación de obras de reparación de caminos vecinales.

1.6 Programa denominado "Delegación Santa María del Valle"

COMPONENTE 1 -> La Obra pública ha sido mejorada en beneficio de la población y rancherías.

REPROBABLE

- 0%: No hubo recursos para pavimentaciones ni mejorar espacios públicos.

COMPONENTE 2 -> Se ha trabajado en apoyar a estudiantes y centros educativos de la comunidad y las rancherías. **ÓPTIMO**

- En promedio, las actividades realizadas para el cumplimiento de este componente reportan un desempeño del 100%.

COMPONENTE 3 -> Se ha trabajado para realizar eventos cívicos y culturales en festividades de la población. **EXCELENTE**

- En promedio, las actividades realizadas para el cumplimiento de este componente reportan un desempeño del 144%.
- ❖ La evidencia documental que permite constatar el avance reportado se encuentra en el material Fotográfico de los eventos realizados; evidencia física, documental y fotográfica de la rampa construida y los apoyos a estudiantes.

1.7 Programa denominado "Delegación Santiaguito de Velázquez"

COMPONENTE 1 -> El Gobierno Municipal atiende eficientemente los servicios públicos que requiere la comunidad. **EXCELENTE**

- En promedio, las actividades realizadas para el cumplimiento de este componente reportan un desempeño del 508%, indicando que dicha Delegación ha recibido eficientemente los servicios públicos que requiere.

COMPONENTE 2 -> Se aplica mantenimiento y/o rehabilitación a los espacios públicos que así lo requieren. **BUENO**

- Con cumplimiento del 73%, por falta de recursos no se rehabilitaron los espacios públicos programados, pero las necesidades del panteón fueron atendidas cabalmente.

COMPONENTE 3 -> Se atienden las necesidades de sanidad y aseo del río que pasa por la comunidad. **ÓPTIMO**

- NOTA: hubo un error en el planteamiento inicial de una de las actividades de este componente. Se plasmó 800 mts., debiendo ser 200; en ese sentido, se limpiaron los 200

mts. y se puso el drenaje programado; por lo tanto es una meta cumplida al 100%.

COMPONENTE 4 -> Se atienden las necesidades de pavimentación de calles y la rehabilitación de caminos vecinales que requieren la comunidad y sus rancherías. **EXCELENTE**

- Con un promedio de cumplimiento en las actividades del componente de 104.6%, aunque no pudo pavimentarse la calle programada, se realizaron bacheos de calles y carretera, y el arreglo de caminos vecinales excedió lo programado.
- ❖ La evidencia documental que permite constatar el avance reportado se encuentra en las bitácoras de servicios realizados, oficios de solicitud del servicio a la Dirección de Servicios Municipales, oficios enviados a Obras Públicas, al Taller Municipal y a Ecología; evidencia documental y fotográfica, y reportes de inicio y culminación de obras.

1.8 Programa denominado “Deportes”

COMPONENTE 1 -> El municipio cuenta con espacios deportivos dignos y equipados.
ACEPTABLE

- En promedio, las actividades realizadas para el cumplimiento de este componente reportan un desempeño del 60%. NOTA: Las actividades 1.8 y 1.10 fueron mal reportadas (debía reportarse % de avance), pero al final, esas obras se culminaron al 100%.

COMPONENTE 2 -> Se han otorgado apoyos y servicios a deportistas y niños arandenses.
ÓPTIMO

- En promedio, las actividades realizadas para el cumplimiento de este componente reportan un desempeño del 100%.
- ❖ La evidencia documental que permite constatar el avance reportado se encuentra en las bitácoras de servicios y registros internos de control y seguimiento de las rehabilitaciones y mantenimientos aplicados; registro de apoyos otorgados y constancias de inscripción a cursos de verano para niños.

1.9 Programa denominado “Desarrollo Humano y Participación Ciudadana”

COMPONENTE 1 -> Arandas fomenta y trabaja con Participación ciudadana. **EXCELENTE**

- Gracias al gran trabajo y atención de la dependencia hacia la ciudadanía, en promedio, las actividades realizadas para el cumplimiento de este componente reportan un desempeño del 132.3%.

COMPONENTE 2 -> La población alimentariamente vulnerable es apoyada con programas

municipales y estatales. **BUENO**

- En promedio, las actividades realizadas para el cumplimiento de este componente reportan un desempeño del 75.5%. El gobierno municipal implementó el programa de apoyo social *Canastita*, en beneficio de los arandenses en condiciones de vulnerabilidad, pero el Banco de Alimentos dejó de operar a partir de marzo.

COMPONENTE 3 -> Arandas otorga los beneficios de programas para el mejoramiento de casa y calidad de vida, y del programa RECREA. **EXCELENTE**

- En promedio, las actividades realizadas para el cumplimiento de este componente reportan un desempeño del 200%. Gracias a los apoyos estatales gestionados, se entregaron casi el doble de los apoyos programados, y más del doble de las escuelas estimadas se inscribieron para recibir RECREA.

COMPONENTE 4 -> Se imparten las clases y cursos que ofrecen los Centros Recreativos Educativos y Culturales, CREEC, a los y las arandenses que los solicitan. **ÓPTIMO**

- Estimación poco arriba de la demanda; con un promedio de cumplimiento del 92%, se benefició a todos los ciudadanos que se inscribieron a los cursos.

COMPONENTE 5 -> La Funeraria Municipal apoya a los arandenses que requieren servicios funerarios a bajo costo. **ÓPTIMO**

- En promedio, las actividades realizadas para el cumplimiento de este componente reportan un desempeño del 92.7%
- ❖ La evidencia documental que permite constatar el avance reportado se encuentra en los Convenios de programas firmados, minutas de las reuniones, finiquitos de las obras realizadas, oficios de gestión, listas de inscripciones a cursos, acreditaciones de cursos recibidos y evidencia fotográfica.

1.10 Programa denominado "Desarrollo Rural"

COMPONENTE 1 -> Los caminos rurales del municipio han sido reparados. **EXCELENTE**

- En promedio, las actividades realizadas para el cumplimiento de este componente reportan un desempeño del 129.5%, y por ello los ciudadanos han expresado su gran conformidad con el estado de los caminos que transitan.

COMPONENTE 2 -> Los productores agropecuarios del municipio han sido identificados. **BUENO**

- En promedio, las actividades realizadas para el cumplimiento de este componente

reportan un desempeño del 78%; todos los productores agropecuarios que lo solicitaron cuentan ya con sus credenciales y patentes.

COMPONENTE 3 -> Los productores agropecuarios del municipio han sido beneficiados con diversos apoyos. **EXCELENTE**

- En promedio, las actividades realizadas para el cumplimiento de este componente reportan un desempeño del 212.5%. La Dirección trabajó arduamente para gestionar y otorgar apoyos y realizar eventos.
- ❖ La evidencia documental que permite constatar el avance reportado se encuentra en los comprobantes de obra del programa "A toda máquina", de la SADER, mediante la aprobación del CMDR; bitácoras y reportes de finiquito de cada obra realizada; constancias de registro en el programa de credenciales agroalimentarias implementado por la SADER en el Estado; oficios y constancias de apoyos otorgados, Actas de sesión y fotográfica de eventos.

1.11 Programa denominado "Ecología"

COMPONENTE 1 -> Se fomenta la Cultura del Reciclaje. **DEFICIENTE**

- Con un porcentaje de cumplimiento del 33%, no hubo la respuesta ciudadana esperada para los talleres.

COMPONENTE 2 -> El Plan de reforestación 2022 ha sido implementado. **EXCELENTE**

- En promedio, las actividades realizadas para el cumplimiento de este componente reportan un desempeño del 263.5%. Aunque CONAFOR no hizo la donación comprometida de árboles, el municipio, a través del Vivero Municipal, suplió y superó el requerimiento de especies para donar.

COMPONENTE 3 -> Se han implementado Escuelas de Campo. **EXCELENTE**

- La actividad de este componente reporta un 115% de cumplimiento porque hubo más ciudadanos interesados de los que se estimó.
- ❖ La evidencia documental que permite constatar el avance reportado se encuentra en los acuses de recibo de los oficios enviados a CONAFOR solicitando la donación y los oficios de solicitud expedidos por Ecología a la SEMADET para realizar inspecciones; en las listas de inscripción a las escuelas de campo y en evidencia fotográfica de donaciones.

1.12 Programa denominado "Educación"

COMPONENTE 1 -> La infraestructura de escuelas públicas ha sido mejorada. **ÓPTIMO**

- En promedio, las actividades realizadas para el cumplimiento de este componente reportan un desempeño del 96.5.

COMPONENTE 2 -> Se ha elevado el nivel educativo y cívico del municipio. **ÓPTIMO**

- En promedio, las actividades realizadas para el cumplimiento de este componente reportan un desempeño del 93.7%. Las pláticas, talleres y programas de regularización se impartieron y el personal de educación recibió 3 de las 4 capacitaciones requeridas. Todos los actos cívicos se efectuaron.

COMPONENTE 3 -> Estudiantes reciben apoyos del municipio. **DEFICIENTE**

- En promedio, las actividades realizadas para el cumplimiento de este componente reportan un desempeño del 47.3%. Solo 1 de las empresas accedió a dar apoyo en transporte, y el presupuesto para las Olimpiadas del Conocimiento no se aprobó.
- ❖ La evidencia documental que permite constatar el avance reportado se encuentra en el registro de obras de infraestructura educativa incluidas en el Programa de obra de la Dirección de Obras Públicas, los reportes de finiquito de cada obra realizada; actas del Concejo; bitácoras de revisiones y evidencia fotográfica.

1.13 Programa denominado "Gestión y Planeación"

COMPONENTE 1 -> La Dirección de Planeación presenta el PMDG 2021-2024. **ÓPTIMO**

- El PMDG 2021-2024 fue presentado al 100% en tiempo y forma.

COMPONENTE 2-> El Gobierno Municipal ha planeado, monitoreado y evaluado su desempeño. **ÓPTIMO**

- En promedio, las actividades realizadas para el cumplimiento de este componente reportan un desempeño del 91.6%. No se logró el 100 debido a las dependencias que entregan a destiempo sus reportes de desempeño y esto impide el monitoreo puntual de las mismas.

COMPONENTE 3 -> El Informe de actividades 2021-2022 ha sido elaborado. **EXCELENTE**

- Con un cumplimiento del 120% en los indicadores de este componente, el Cuarto Informe de Gobierno se elaboró y presentó en tiempo, forma y satisfactoriamente; además, la dirección colaboró en tareas adicionales para la presentación del mismo.

COMPONENTE 4 -> El trabajo colaborativo con otras Direcciones, las capacitaciones y

representaciones han sido realizadas. **EXCELENTE**

- En promedio, las actividades realizadas para el cumplimiento de este componente reportan un desempeño del 234%. Para la elaboración del PMDG se asistió a más capacitaciones de las programadas; además, a la Dirección le fueron solicitados varias tareas en transversalidad con otras dependencias.
- ❖ La evidencia documental que permite constatar el avance reportado se encuentra en los archivos internos de la Dirección, Informes en poder de Hacienda Municipal para ser entregados a la ASEJ, Planeación municipal 2023 elaborada y a disposición en archivos internos de la Dirección, Formatos MIR elaborados, material impreso del Tercer Informe y presentación audiovisual; Oficios de requerimiento, reportes de trabajos realizados, agenda; Acreditaciones de participación en cursos y conferencias virtuales y presenciales, etc.

1.14 Programa denominado “Hacienda Municipal”

COMPONENTE 1 -> Control, Registros financieros y entrega de cuenta pública realizados.

ÓPTIMO

- En promedio, las actividades realizadas para el cumplimiento de este componente reportan un desempeño del 100% que refleja un manejo expedito de las finanzas municipales.

COMPONENTE 2 -> El gobierno municipal ha adquirido los bienes y materiales que necesita, al mejor precio y de la mejor calidad. **EXCELENTE**

- En promedio, las actividades realizadas para el cumplimiento de este componente reportan un desempeño del 146% al incrementarse el número de sesiones programadas del Comité de Adquisiciones.
- ❖ La evidencia documental que permite constatar el avance reportado se encuentra en los registros Internos, informes de auditorías y registros contables del programa.

1.15 Programa denominado “Mercados Municipales”

COMPONENTE 1 -> El mercado municipal se mantienen en óptimas condiciones de operatividad, limpieza y seguridad. **EXCELENTE**

- En promedio, las actividades realizadas para el cumplimiento de este componente reportan un desempeño del 341.6%, porque aunque no se aplicaron todas las inspecciones por parte de Coprisjal, hubo gestiones y recursos disponibles para hacer

muchas más de las mejoras de infraestructura programadas.

- ❖ La evidencia documental que permite constatar el avance reportado se encuentra en los reportes de la empresa fumigadora, bitácoras de revisiones, acreditación de Coprisjal, fotográfica y encuestas a los clientes; oficios girados a locatarios, recibos de renta, bitácora de locales en funcionamiento con licencia; oficios enviados a Obras Públicas.

1.16 Programa denominado "Obras Públicas"

COMPONENTE 1 -> Se ha rehabilitado la infraestructura básica del municipio con recurso propio (drenajes y reparación de vialidades). **EXCELENTE**

- En promedio, las actividades de este componente reportan amplios excedentes en su cumplimiento, especialmente el bacheo y las pavimentaciones (559.6%), a excepción de la atención a drenajes, cuya responsabilidad pasó a SIMAAPAJ a partir de mayo.

COMPONENTE 2 -> El personal técnico de la Dirección recibe la capacitación pertinente. **REPROBABLE**

- 0%: Falta de recursos para contratar capacitadores profesionales.

COMPONENTE 3 -> Los recursos SIOP para habilitar las vialidades circundantes al Hospital Regional han sido recibidos. **ACEPTABLE**

- Quizás fue mal planteado este componente, ya que SIOP no asigna recursos a los municipios porque ellos administran y ejecutan sus obras y recursos; el municipio se compromete a la gestión. Bajo acuerdo del Sr. Gobernador, este proyecto quedó a cargo de SIOP. Los proyectos para cada vialidad fueron elaborados, pero hasta septiembre se iniciaron las obras y se reportan aquí las cuatro vialidades terminadas, 67%.

COMPONENTE 4 -> La elaboración del Plan de Desarrollo Urbano de Arandas está siendo supervisada por el departamento de Obras Públicas y reporta avances según el cronograma de actividades presentado por la empresa contratada para dicho trabajo. **ACEPTABLE**

- Se reporta un cumplimiento del 67%, ya que por parte del municipio se llevaron a cabo las supervisiones programadas, a excepción de los meses de septiembre y octubre, mismos en que la empresa contratada, por retrasos atribuibles a ella, ha incumplido en varios acuerdos y pidió prórroga en su cronograma.

COMPONENTE 5 -> El municipio ha recibido la aportación Federal del ramo 33 con la finalidad de aplicarla en las Zonas de Atención Prioritaria y Pobreza Extrema apegados a los lineamientos del FAIS. **ACEPTABLE**

- Los recursos recibidos del Ramo 33 alcanzaron únicamente para realizar el 57% de las

obras programadas.

- ❖ La evidencia documental que permite constatar el avance reportado se encuentra en los acuses de recibo de oficios, proyectos ejecutivos, bitácoras de obra, presupuestos, reportes trimestrales; recibos de pago hechos en tesorería, generadores de obra, comprobantes de trámites realizados y/o autorizados; actas de cabildo certificadas, expedientes completos; evidencia fotográfica, archivos de proyectos elaborados y presupuestos impresos sellados y firmados.

1.17 Programa denominado “Recursos Humanos y Vehículos del Ayuntamiento”

COMPONENTE 1 -> Se da atención y remisión a las solicitudes de los empleados y la ciudadanía en general. **EXCELENTE**

- La actividad realizada para el cumplimiento de este componente reporta un desempeño del 105%. gracias a que la presente Administración ha prestado especial atención en actualizar y atender a los empleados del Ayuntamiento y la ciudadanía en general.

COMPONENTE 2 -> Los empleados del Ayuntamiento reciben las capacitaciones pertinentes. **ÓPTIMO**

- Se cumplió al 100% con las capacitaciones programadas.

COMPONENTE 3 -> Se ha optimizado el aprovechamiento de los camiones escolares y vehículos de esta dependencia. **BUENO**

- En promedio, las actividades realizadas para el cumplimiento de este componente reportan un desempeño del 91%. Todas las solicitudes de apoyo en transporte escolar fueron atendidas, y las de viajes de servidores públicos se redujeron un poco ya sea por improcedencia o porque algunas reuniones externas siguen realizándose virtualmente.

COMPONENTE 4 -> Se atiende a los empleados del Ayuntamiento que gestionan su pensión. **REPROBABLE**

- 18%: Estimación superior a las solicitudes de pensión recibidas.
- ❖ La evidencia documental que permite constatar el avance reportado se encuentra en la relación de la captura de los oficios y/o solicitudes recibidas, bitácoras de actividad diaria; expedientes actualizados; relación de servicios prestados por cada unidad de transporte y el registro de estudiantes que reciben apoyo de transporte.

1.18 Programa denominado “Padrón, Licencias y Patrimonio Municipal”

COMPONENTE 1 -> Se fortalecen las actividades de inspección y vigilancia. EXCELENTE

- Las actividades realizadas para el cumplimiento de este componente reportan un desempeño del 247%. A partir de las exigencias de la pandemia, la dirección se reforzó para atender y vigilar el cumplimiento de las restricciones y la aplicación de sanciones al comercio.

COMPONENTE 2 -> Se mantiene el control sobre el parque vehicular. EXCELENTE

- En promedio, las actividades realizadas para el cumplimiento de este componente reportan un desempeño del 129%.

COMPONENTE 3 -> Se han atendido los requerimientos de los comerciantes y se ha realizado el registro y control del comercio formal e informal. EXCELENTE

- En promedio, las actividades realizadas para el cumplimiento de este componente reportan un desempeño del 192.2%. En especial la recaudación por uso de piso casi se triplicó.
- ❖ La evidencia documental que permite constatar el avance reportado se encuentra en los registros de inventarios por Área, registro de inventario general actualizado; recibos oficiales; informes de recaudación presentados; expedientes y copia de comprobantes de pago de licencias; padrones de comerciantes y tianguistas actualizados y bitácoras de revisiones realizadas.

1.19 Programa denominado “Prevención de Accidentes”

COMPONENTE 1 -> Se han realizado operativos preventivos de concientización ciudadana. EXCELENTE

- En promedio, las actividades realizadas para el cumplimiento de este componente reportan un desempeño del 112.5%. Los operativos de alcoholimetría no se realizaron por falta de apoyo de otras dependencias, pero los de uso del casco en motocicletas superaron lo programado.

COMPONENTE 2 -> Se han realizado inspecciones a instalaciones y espacios públicos con gran afluencia de ciudadanos. EXCELENTE

- En promedio, las actividades realizadas para el cumplimiento de este componente reportan un desempeño del 226.5%.

COMPONENTE 3 -> Presencia del Departamento en las actividades municipales y ciudadanas que lo requieren. EXCELENTE

- En promedio, las actividades realizadas para el cumplimiento de este componente reportan un desempeño del 325% porque al término de la pandemia tanto las actividades municipales como las ciudadanas se triplicaron.

COMPONENTE 4 -> El Consejo Municipal de Prevención de Accidentes cumple sus funciones.

REPROBABLE

- 0%: Por incapacidad de la Directora y falta de agenda de la Presidente, no pudieron realizarse las sesiones del Consejo.

COMPONENTE 5 -> Presencia del Departamento en los compromisos regionales. **ÓPTIMO**

- Se participó en el 100% de las reuniones regionales.
- ❖ La evidencia documental que permite constatar el avance reportado se encuentra en las bitácoras y reportes de los operativos realizados; reportes de revisiones y evidencia fotográfica de los eventos en los que hubo presencia de los elementos.

1.20 Programa denominado “Promoción y Desarrollo Económico”

COMPONENTE 1 -> Los apoyos de recursos de financiamiento a fondo perdido que provienen de programas del ámbito estatal o federal, han sido gestionados para el desarrollo económico de sector empresarial y/o emprendedor de Arandas. **EXCELENTE**

- En promedio, las actividades realizadas para el cumplimiento de este componente reportan un desempeño del 142.3%.

COMPONENTE 2 -> Los emprendedores, empresarios y trabajadores arandenses tienen actividades de capacitación continua en temas relacionados con la optimización de su giro comercial, de servicios y/o industrial. **EXCELENTE**

- En promedio, las actividades realizadas para el cumplimiento de este componente reportan un desempeño del 102.6%.

COMPONENTES 3 -> Los emprendedores, productores y artesanos arandenses tienen espacios para exponer y comercializar sus mercancías y productos. **ÓPTIMO**

- En promedio, las actividades realizadas para el cumplimiento de este componente reportan un desempeño del 99%.
- ❖ La evidencia documental que permite constatar el avance reportado se encuentra en las fichas de inscripción a los programas; reglas de operación de los programas; folios de trámite de cada participante; documentación oficial de trámites ante FOJAL; evidencia fotográfica de los eventos de exposición, certificados y/o diplomas de las capacitaciones

impartidas.

1.21 Programa denominado "Protección Civil y Bomberos"

COMPONENTE 1 -> Las labores propias de la UMPCB han sido realizadas eficiente y puntualmente. **BUENO**

- La actividad realizada para el cumplimiento de este componente reporta un desempeño del 88%. Estimación superior a la demanda, porque se ha dado atención a todos los servicios requeridos.

COMPONENTE 2 -> La UMPCB dispone del equipamiento necesario para cumplir sus funciones y participa activamente en el Grupo Regional de búsqueda y rescate en estructuras colapsadas disponiendo de los recursos que han sido aprobados para ello por el Cabildo.

DEFICIENTE

- En promedio, las actividades realizadas para el cumplimiento de este componente reportan un desempeño del 37.5%. Las gestiones para operar el GROREC han sido realizadas; se han presentado ya los proyectos y presupuestos ante Cabildo, han sido aprobados, pero no ha habido recursos económicos que lleguen a la Unidad. Y aunque ya se dispone de un vehículo utilitario, sólo se pudieron adquirir la mitad de los uniformes requeridos.
- ❖ La evidencia documental que permite constatar el avance reportado se encuentra en las actas y oficios presentados ante el Cabildo y el Comité de adquisiciones; bitácora de documentos de revisión, bitácora de documentos de vistos buenos; bitácora de servicios realizados.

1.22 Programa denominado "Regidores"

COMPONENTE 1 -> Las Iniciativas y/o Dictámenes que presentan los Regidores en Sesiones han sido elaboradas. **EXCELENTE**

- El indicador del componente reporta un cumplimiento del 146%. Se presentaron más iniciativas y dictámenes de los esperados.

COMPONENTE 2 -> Se ha brindado el apoyo requerido para las Sesiones de Comisión que se han realizado. **EXCELENTE**

- El indicador del componente reporta un cumplimiento del 108%. Se realizaron más sesiones de comisiones de las programadas.

- ❖ La evidencia documental que permite constatar el avance reportado se encuentra en las actas de iniciativas y dictámenes y en el registro de las Sesiones de Comisión realizadas.

1.23 Programa denominado "Registro Civil"

COMPONENTE 1 -> Las funciones del Registro Civil han sido realizadas satisfactoriamente.

EXCELENTE

- En promedio, las actividades realizadas para el cumplimiento de este componente reportan un desempeño del 103.3%, en donde la demanda de trámites fue ligeramente superior a lo programado.

COMPONENTE 2 -> Se han realizado las Campañas referentes a los servicios propios de la oficina. **ACEPTABLE**

- 50.6%: Por carga de trabajo, las campañas de matrimonios colectivos y de aclaraciones administrativas no se realizaron; para registros extemporáneos se abrió un trámite permanente; en registros de paternidad se estimó por encima de la demanda.

COMPONENTE 3 -> Se mantiene contacto con las Delegaciones para atender sus necesidades.

DEFICIENTE

- En promedio, las actividades realizadas para el cumplimiento de este componente reportan un desempeño del 45%. Las visitas a las Delegaciones se suspendieron temporalmente, pero estas siguen recibiendo el apoyo del Registro Civil en la cabecera municipal.

COMPONENTE 4 -> Se cumple con los requisitos exigidos por la Dirección General del Registro Civil. **ÓPTIMO**

- El 100% de los reportes fueron entregados en tiempo y forma a la Dirección General del Registro Civil del Estado.
- ❖ La evidencia documental que permite constatar el avance reportado se encuentra en el Reporte mensual de actividades y el acuse de recibo del reporte en la Dirección General del Registro Civil.

1.24 Programa denominado "Relaciones Exteriores"

COMPONENTE 1 -> Todo el personal de la oficina cuenta con la rúbrica autorizada por la S.R.E. **EXCELENTE**

- 106%. Se han autorizado más rúbricas de personal de las programadas.

COMPONENTE 2 -> Se ha efectuado la expedición de pasaportes. **EXCELENTE**

- En promedio, las actividades realizadas para el cumplimiento de este componente reportan un desempeño del 116%. Cuando bajaron las restricciones por pandemia, la demanda aumentó.

COMPONENTE 3 -> Brindamos protección integral a usuarios y connacionales. **EXCELENTE**

- El indicador reporta un cumplimiento del 113%, que corresponde al total de solicitudes recibidas; se estimó por debajo de la demanda.
- ❖ La evidencia documental que permite constatar el avance reportado se encuentra en los formatos OP5 Y OP7 en el que se palpa la rúbrica del personal; solicitudes recibidas en formato OP5 U OP7; listado de pasaportes entregados firmado de recibido por el usuario y solicitudes presentadas por medio de esta oficina en la Delegación Jalisco.

1.25 Programa denominado "Secretaría General"

COMPONENTE 1 -> La Secretaría ha cumplido sus funciones para las sesiones de Cabildo. **EXCELENTE**

- En promedio, las actividades realizadas para el cumplimiento de este componente reportan un desempeño del 104%. Hubo más sesiones de las programadas.

COMPONENTE 2 -> Se brinda atención expedita y eficiente a la Ciudadanía. **EXCELENTE**

- En promedio, las actividades realizadas para el cumplimiento de este componente reportan un desempeño del 106.7%.
- ❖ La evidencia documental que permite constatar el avance reportado se encuentra en los expedientes de sesiones elaborados, Actas de cabildo, Transmisión de video Facebook; copias para archivo de trámites realizados; edictos en resguardo; bitácora de archivos recibidos; bitácora de cartillas elaboradas y el equipo escáner funcionando en la oficina.

1.26 Programa denominado "Secretaría Particular"

COMPONENTE 1 -> Los ciudadanos han sido atendidos en la oficina de la Presidente Municipal. **EXCELENTE**

- En promedio, las actividades realizadas para el cumplimiento de este componente

reportan un desempeño del 102.5%. se atendió a más ciudadanos de los esperados.

COMPONENTE 2 -> Se ha dado respuesta y/o seguimiento a los oficios que se reciben en esta dependencia. **EXCELENTE**

- En promedio, las actividades realizadas para el cumplimiento de este componente reportan un desempeño del 104%; la estimación fue inferior a los requerimientos.

COMPONENTE 3 -> Se agendan invitaciones a eventos y reuniones. **EXCELENTE**

- En promedio, las actividades realizadas para el cumplimiento de este componente reportan un desempeño del 129.6%, resaltando el gran número de reuniones de la alcaldesa con representantes de instancias federales y estatales.
- ❖ La evidencia documental que permite constatar el avance reportado se encuentra en el registro de los datos de los ciudadanos en la agenda personal de la Presidente, el registro digital de oficios recibidos y atendidos en la dependencia; documentos en físico separados por internos y externos; fotografías y video que muestran la asistencia de la Alcaldesa o sus representantes a eventos.

1.27 Programa denominado "Seguridad Pública y Tránsito Municipal"

COMPONENTE 1 -> Los elementos de la Comisaría han sido Profesionalizados en su Desempeño Operativo. **EXCELENTE**

- Con un cumplimiento del 207%, se ha puesto especial atención en la profesionalización de los elementos, superando ampliamente lo programado.

COMPONENTE 2 -> Se atiende y previene la Violencia de Género. **EXCELENTE**

- Aunque no se pudo poner en operación la *Estrategia ALE* porque por falta de recursos el municipio no fue candidato, el número de atenciones brindadas a mujeres vulneradas, a través del *Código Violeta*, fue abrumadoramente superior al esperado, 3088%!

COMPONENTE 3 -> Se Fortalece la proximidad social. **REPROBABLE:**

0%: No se terminó la normatividad requerida para implementar el módulo de Justicia Cívica y Falta de recursos para contratación de personal para implementar la Unidad de Guardias Municipales.

COMPONENTE 4 -> Se impulsa la Cultura Vial en el municipio. **REPROBABLE:**

- 0%: Se aplazó la publicidad en espera de que se actualizara la Ley de Movilidad del Estado de Jalisco y no hubo personal para impartir las pláticas en las escuelas.

- ❖ La evidencia documental que permite constatar el avance reportado se encuentra en: Fatigas realizadas por el departamento de telecomunicaciones; oficios de solicitud de elementos y nombramientos de los contratados; oficios de solicitud enviados y respuestas recibidas; carpetas de investigación; oficios de gestión de recursos y comprobantes de compra del equipo; reportes del grupo de prevención social sobre intervenciones y actividades realizadas; fatiga e informe sobre resultado de operativos; comprobantes otorgados por las escuelas que contaron con el servicio y reportes por escrito del balizamiento realizado con archivo fotográfico.

1.28 Programa denominado “Servicios Médicos Municipales”

COMPONENTE 1 -> Las consultas médicas y los procedimientos quirúrgicos y gineco-obstétricos se han incrementado. **EXCELENTE**

- En promedio, las actividades realizadas para el cumplimiento de este componente reportan un desempeño del 511%. Debido al buen servicio y renombre del Hospital, la demanda superó ampliamente las estimaciones, especialmente en los servicios gineco-obstétricos realizados.

COMPONENTE 2 -> El equipamiento del Hospital Sagrado Corazón de Jesús ha sido incrementado. **DEFICIENTE**

- En promedio, las actividades realizadas para el cumplimiento de este componente reportan un desempeño del 33.5%. Por falta de presupuesto, aún no se dispone del Laboratorio de análisis clínicos ni pudo adquirirse el equipo de rayos X.

COMPONENTE 3 -> El personal médico y de enfermería se capacita de manera constante. **EXCELENTE**

- 150%: Las capacitaciones han sido permanentes, superando las programadas.
- ❖ La evidencia documental que permite constatar el avance reportado se encuentra en el presupuesto anual y los oficios enviados para la obtención de recursos financieros; reporte diario de pacientes atendidos en bitácora de trabajo; facturas del equipamiento adquirido y constancias otorgadas a los médicos capacitados.

1.29 Programa denominado “Servicios Públicos Municipales”

COMPONENTE 1 -> Se han atendido los requerimientos de Alumbrado Público en el municipio. **EXCELENTE**

- En promedio, las actividades realizadas para el cumplimiento de este componente

reportan un desempeño del 129%. La demanda superó las estimaciones, pero pudo ser atendida satisfactoriamente.

COMPONENTE 2 -> Se ha dado mantenimiento a las áreas de parques y jardines públicos. **EXCELENTE**

- La actividad realizada para el cumplimiento de este componente reporta un desempeño del 111%. Los requerimientos superaron las estimaciones, pero pudieron ser atendidos satisfactoriamente.

COMPONENTE 3 -> Se ha realizado el servicio de recolección de basura en todo el municipio y el aseo de las zonas y calles principales de la cabecera municipal. **EXCELENTE**

- La actividad realizada para el cumplimiento de este componente reporta un desempeño del 101%.

COMPONENTE 4 -> La Dirección de Servicios Municipales ha colaborado con las demás dependencias del Ayuntamiento. **EXCELENTE**

- La actividad realizada para el cumplimiento de este componente reporta un desempeño del 105%. Se reactivaron los eventos y otras actividades de las dependencias.

COMPONENTE 5 -> Se ha brindado el servicio de Inhumación, Exhumación y visita al cementerio todos los días del año. **EXCELENTE**

- El indicador reporta un desempeño del 149%. La estimación fue inferior a la demanda de estos servicios.
- ❖ La evidencia documental que permite constatar el avance reportado se encuentra en la Bitácora interna de servicio diario por cuadrilla; permisos y acuses de oficios recibidos y la evidencia fotográfica, y en la bitácora diaria de servicios en el cementerio municipal.

1.30 Programa denominado "Sindicatura"

COMPONENTE 1 -> El Centro de Mediación IJA se encuentra en operación. **REPROBABLE**

En promedio, las actividades realizadas para el cumplimiento de este componente reportan un desempeño del 28.3%. La acreditación para el Centro de mediación está en trámite. Ya se realizaron todas las gestiones y requisitos exigidos; el personal ya está capacitado, pero lo siguiente ya no depende del municipio. Por falta de recursos no se pudo adquirir el equipamiento programado, y de las mediaciones presentadas, se atendió el 85%.

COMPONENTE 2 -> Los Reglamentos municipales están disponibles en una Biblioteca Virtual.

BUENO

- Por carga de trabajo sólo se pudieron realizar, en promedio, el 80.5% de las actividades de este componente.
- ❖ La evidencia documental que permite constatar el avance reportado se encuentra en los mismos reglamentos digitalizados y vigentes; los contratos o convenios suscritos y los oficios, contestaciones e informes de los juicios en activo.

1.31 Programa denominado "Sistemas"

COMPONENTE 1 -> La Jefatura de Sistemas ha cumplido con las labores que le son propias.

BUENO

- Los trabajos realizados para dar cumplimiento a las actividades de este componente reportan un desempeño del 87.5%. Se brindaron todas las asesorías solicitadas, pero no se pudo instalar red en 2 de las oficinas programadas.
- ❖ La evidencia documental que permite constatar el avance reportado se encuentra en formatos de asesorías impartidas, evidencia fotográfica y memorias técnicas de instalación; oficios, justificación y presupuestos enviados y recibidos por tesorería municipal; formatos de servicios sellados por el encargado de la dependencia, capturas de pantalla o fotografías.

1.32 Programa denominado "Taller Municipal"

COMPONENTE 1 -> Las necesidades de los habitantes del municipio, en lo referente a reparaciones de caminos y calles, han sido atendidas. **EXCELENTE**

- En promedio, las actividades realizadas para el cumplimiento de este componente reportan un desempeño del 132%, reiterando con ello el compromiso e interés del gobierno municipal en atender las necesidades prioritarias de la infraestructura municipal.

COMPONENTE 2 -> El parque vehicular del Ayuntamiento se mantiene en óptimas condiciones de uso. **ÓPTIMO**

- En promedio, las actividades realizadas para el cumplimiento de este componente reportan un desempeño del 97.3%. Sin un parque vehicular funcional, no será posible dar cumplimiento a las actividades del primer componente de este programa; de aquí que no se han escatimado recursos, gestiones y trabajo para mantenerlo operando.

- ❖ La evidencia documental que permite constatar el avance reportado se encuentra en la bitácora diaria de servicios realizados con evidencia fotográfica; bitácora diaria de mantenimientos aplicados respaldada con firma del usuario y el reporte de control de vales.

1.33 Programa denominado "Transparencia"

COMPONENTE 1 -> Se ha mejorado la calificación municipal en cuestión de Transparencia y Acceso a la información pública ante el ITEI. **ÓPTIMO**

- En promedio, las actividades realizadas para el cumplimiento de este componente reportan un desempeño del 99.2%. Es evidente el avance del municipio en cuanto a su compromiso con la Transparencia de sus acciones; únicamente las capacitaciones al personal no se impartieron porque los capacitadores no dieron agenda para ello al municipio.
- ❖ La evidencia documental que permite constatar el avance reportado se encuentra en la información subida y comprobable en la Página Oficial del Ayuntamiento y en la Plataforma, y en las copias de oficios de respuesta a solicitudes de información.

1.34 Programa denominado "Turismo"

COMPONENTE 1 -> En coordinación con SECTURJAL, la Dirección de Turismo ha implementado proyectos y se ha difundido la información turística del municipio y los nuevos productos y servicios turísticos. **EXCELENTE**

- En promedio, las actividades realizadas para el cumplimiento de este componente reportan un desempeño del 232.6%.

COMPONENTE 2 -> Se ha llevado a cabo el proyecto "Villa Iluminada". **ÓPTIMO**

- 94.5%: A pesar de que no pudieron realizarse algunas reuniones con comerciantes, el proyecto concluyó y se presentó exitosamente.

COMPONENTE 3 -> Con apoyo del Concejo Estatal de Promoción Económica, CEPE, se ha instalado señalética referente a lugares turísticos del municipio. **EXCELENTE**

- El indicador reporta un cumplimiento del 215% debido a que se instalaron más del doble de las señaléticas programadas.
- ❖ La evidencia documental que permite constatar el avance reportado se encuentra en las minutas de las reuniones realizadas, copia de convocatorias; registros archivados,

certificados, copia de facturas y evidencia fotográfica.

2. RESULTADOS OBTENIDOS EN CONCORDANCIA CON LOS INDICADORES DE DESARROLLO COMPROMETIDOS EN EL PLAN MUNICIPAL DE DESARROLLO Y GOBERNANZA (PMDG), ARANDAS 2021-2024

En el PLAN MUNICIPAL DE DESARROLLO Y GOBERNANZA, ARANDAS 2021-2024:

- **EJE 1: SEGURIDAD CIUDADANA, JUSTICIA Y ESTADO DE DERECHO** -> Gobernabilidad, Seguridad Ciudadana, Procuración de Justicia, Impartición de Justicia, Protección Civil, Prevención Social de las Violencias y la Delincuencia. Transversales: Derechos Humanos, Cultura de Paz, Mujeres libres de Violencia y Personas desaparecidas.
- **EJE 2: DESARROLLO SOCIAL** -> Pobreza y Desigualdad, Educación, Protección a la Salud, Grupos Prioritarios, Cultura, Deporte y Activación Física. Transversales: Igualdad de Género. Especiales: Desarrollo Integral de las Niñas, Niños y Adolescentes.
- **EJE 3: DESARROLLO Y CRECIMIENTO ECONÓMICO** -> Desarrollo Rural, Industria, Comercio y Servicios, Energía, Turismo, Competencias y Capacidades del Capital Humano, Innovación, Ciencia y Tecnología, Financiamiento para el Desarrollo.
- **EJE 4: DESARROLLO SOSTENIBLE DEL TERRITORIO** -> Gestión Integral del Agua, Infraestructura para el Desarrollo, Desarrollo Integral de la Movilidad, Protección y Gestión Ambiental. Transversales: Cambio Climático. Especiales: Recuperación Integral del Río Santiago.
- **EJE 5: GOBIERNO EFECTIVO E INTEGRIDAD PÚBLICA** -> Hacienda Pública, Administración Pública, Acceso a la Información, Transparencia y Protección de datos Personales. Transversales: Gobernanza para el Desarrollo, Corrupción e Impunidad.

Los Programas que han contribuido al cumplimiento de los Objetivos establecidos en el PMDG son:

- Programa 1.1 con los Objetivos EJE 5
- Programa 1.2 con los Objetivos del EJE 5

000151

- Programa 1.3 con los Objetivos del EJE 5
- Programa 1.4 con los Objetivos EJE 2
- Programa 1.5 con los Objetivos de los EJES 1, 2, 3, 4 y 5
- Programa 1.6 con los Objetivos de los EJES 1, 2, 3, 4 y 5
- Programa 1.7 con los Objetivos de los EJES 1, 2, 3, 4 y 5
- Programa 1.8 con los Objetivos EJE 2
- Programa 1.9 con los Objetivos de los EJES 1, 2, 3 y 5
- Programa 1.10 con los Objetivos de los EJES 3 y 4
- Programa 1.11 con los Objetivos del EJE 4
- Programa 1.12 con los Objetivos del EJE 2
- Programa 1.13 con los Objetivos del EJE 5
- Programa 1.14 con los objetivos del EJE 5
- Programa 1.15 con los Objetivos del EJE 3
- Programa 1.16 con los Objetivos de los EJES 3 y 4
- Programa 1.17 con los Objetivos de los EJES 3 y 5
- Programa 1.18 con los Objetivos del EJE 5
- Programa 1.19 con los Objetivos del EJE 1
- Programa 1.20 con los Objetivos del EJE 3
- Programa 1.21 con los Objetivos del EJE 1
- Programa 1.22 con los Objetivos del EJE 5
- Programa 1.23 con los Objetivos del EJE 5
- Programa 1.24 con los Objetivos del EJE 5
- Programa 1.25 con los Objetivos del EJE 5
- Programa 1.26 con los Objetivos del EJE 5
- Programa 1.27 con los Objetivos de los EJES 2 y 5

- Programa 1.28 con los Objetivos del EJE 2
- Programa 1.29 con los Objetivos de los EJES 2, 3 y 4
- Programa 1.30 con los Objetivos de los EJES 1 y 5
- Programa 1.31 con los Objetivos del EJE 5
- Programa 1.32 con los Objetivos de los EJES 4 y 5
- Programa 1.33 con los Objetivos del EJE 5
- Programa 1.34 con los Objetivos del EJE 4

3. METODOLOGÍA PARA RECABAR, ANALIZAR Y EVALUAR LA INFORMACIÓN DE PROGRAMAS CON MIR

En apego al artículo 36, numeral 1, fracción II, de la Ley de Fiscalización Superior y Rendición de Cuentas para el Estado de Jalisco y sus Municipios, que establece que el Informe Anual de Desempeño en la Gestión debe contener las metodologías utilizadas para evaluar, recabar y analizar información con criterios explícitos de interpretación de resultados, a continuación, se describe el proceso metodológico utilizado en la Administración Municipal de Arandas, Jalisco.

Cabe recordar que en la MIR 2022, para cada indicador se describen: Nombre, Definición, Dimensión, Tipo, Método de cálculo, Frecuencia de medición y puntos de corte para la semaforización, Meta, Medios de verificación, Supuestos, Línea Base y Tendencia.

METODOLOGÍA UTILIZADA

- I. **ACOPIO DE INFORMACIÓN:** Se lleva a cabo mediante la solicitud mensual de la misma, consolidada y presentada en un formato digital previamente diseñado, a los Directores o responsables de cada una de las áreas del Ayuntamiento.
- II. **CÁLCULO DE INDICADORES:** Se realiza mediante una herramienta informática que permite ejecutar la fase de cálculo de los indicadores.
- III. **MONITOREO:** Con los resultados del cálculo, se inicia el monitoreo al compararlos con las

metas establecidas y los puntos de corte definidos para cada indicador.

IV. EVALUACIÓN: El desempeño se mide mediante el sistema de semaforización establecido para determinar el porcentaje de cumplimiento en cada indicador:

- Rojo -> Reproable -> 0 al 29%
- Naranja -> Deficiente -> 30 al 49%
- Amarillo -> Aceptable -> 50 al 69%
- Verde -> Bueno -> 70 al 89%

-> Óptimo-> 90 al 100%

-> Excelente-> Más del 100%

Si asignamos valores a los resultados obtenidos en la semaforización de cada uno de los 104 componentes y calculamos el promedio entre ellos, tenemos que COMO RESULTADO FINAL EL EJERCICIO 2022 TIENE UN RESULTADO de 4.8, es decir, ENTRE BUENO Y CASI ÓPTIMO:

- Reprobables (10) = 1
- Deficientes (5) = 2
- Aceptables (5) = 3
- Buenos (11) = 4
- Óptimos (20) = 5
- Excelentes (53) = 6



V. REPORTES: Los resultados se reportan mensualmente a la Unidad de Transparencia Municipal y trimestralmente a la Presidente Municipal y a la Secretaría de la Hacienda Pública. Se publican en la página web del Ayuntamiento www.arandas.gob.mx <<http://www.arandas.gob.mx>> y en la Plataforma Nacional de Transparencia.


Toda la información está disponible en la Dirección de Planeación Estratégica para consulta o utilización interna de las Dependencias del Ayuntamiento.

REFERENCIAS DOCUMENTALES

- Presupuesto Basado en Resultados (PBR) y Matriz de Indicadores de Resultados (MIR) 2022.
- Reportes de Avance de Indicadores 2022.
- Reportes mensuales de Cumplimiento de Metas 2022, publicados en el apartado de Transparencia de la página del Ayuntamiento <<http://www.arandas.gob.mx>>
- Plan Municipal de Desarrollo y Gobernanza, Arandas 2021-2024, publicado en el Órgano Informativo Municipal: Año 1 - Número 4 - 27 de mayo 2022, y en la página oficial <<http://www.arandas.gob.mx>>


C. ANA ISABEL BAÑUELOS
RAMIREZ

PRESIDENTE MUNICIPAL


L.C.P. JUANA GONZALEZ
HERNANDEZ

ENCARGADA DE LA HACIENDA
PUBLICA MUNICIPAL



PRESIDENCIA
MUNICIPAL
GOBIERNO MUNICIPAL | Arandas



HACIENDA
PÚBLICA
MANEJO MUNICIPAL | Arandas

Bajo protesta de decir verdad declaramos que los Estados Financieros y sus Notas son razonablemente correctos y responsabilidad del emisor.

000155